

INFORME ANUAL 97



MAPFRE RE

R.046637



INFORME ANUAL

1 9 9 7



MAPFRE RE

ÍNDICE

ÓRGANOS DE GOBIERNO	2
INFORME DE GESTIÓN CONSOLIDADO 1997 Y PROPUESTAS DE ACUERDOS	3
INFORMACIÓN ECONÓMICA Y ESTADÍSTICA	11
CUENTAS ANUALES CONSOLIDADAS E INFORME DE AUDITORÍA	17
INFORME DE GESTIÓN INDIVIDUAL	47
BALANCE DE SITUACIÓN Y CUENTAS DE PÉRDIDAS Y GANANCIAS INDIVIDUALES	51
INFORMACIÓN SOBRE EL SISTEMA MAPFRE	57

CONSEJO DE ADMINISTRACIÓN

PRESIDENTE

D. Filomeno Mira Candel

VICEPRESIDENTE PRIMERO

D. Domingo Sugranyes Bickel

VICEPRESIDENTE SEGUNDO

D. Lorenzo Garagorri Olavarrieta

CONSEJERO DELEGADO

D. Andrés Jiménez Herradón

VOCALES

D. Ángel Alonso Batres
D. Ricardo Blanco Martínez
D. Francisco Bravo García
D.ª Teresa Callejas Lopezosa
D. Andrés Chaparro Kaufman
D. Primitivo de Vega Zamora
D. Alberto Manzano Martos
MAPFRE MUTUALIDAD representada por:
D. Santiago Gayarre Bermejo
D. José Manuel Martínez Martínez
D. Mayer Nahúm
D. Juan Palop Cardona
D. Fernando Restrepo Ricaurte

CONSEJERO-SECRETARIO

D. Francisco José Cañizares Rubini

DIRECTOR GENERAL

D. Juan Antonio Pardo Ortiz

COMISIÓN DIRECTIVA

PRESIDENTE

D. Andrés Jiménez Herradón

VICEPRESIDENTE

D. Domingo Sugranyes Bickel

VOCALES

D. Francisco Bravo García
D. Javier Fernández-Cid Plañiol
D. Lorenzo Garagorri Olavarrieta
D. Gerardo Hernández de Lugo
D. José Manuel Martínez Martínez
D. Juan Palop Cardona
D. Juan Antonio Pardo Ortiz
D. Juan Rivero Merchán

VOCAL-SECRETARIO

D. Francisco José Cañizares Rubini

INFORME DE GESTIÓN CONSOLIDADO 1997

En 1997 MAPFRE RE y sus filiales han obtenido resultados muy satisfactorios, no sólo por el volumen de negocio suscrito, sino también por el beneficio generado. Es obligado pues dejar constancia del reconocimiento a sus clientes, cedentes y corredores por la confianza que demuestran al mantener e incrementar año tras año sus relaciones de reaseguro con la Sociedad y sus filiales.

Los hechos más significativos que han marcado el desarrollo de la Sociedad y sus filiales a lo largo de 1997 son los siguientes:

- En el mes de junio se desembolsó en su totalidad la ampliación del capital de MAPFRE RE acordada en la Junta General celebrada el 20 de febrero de 1997 por importe de 1.000 millones de pesetas, consecuencia del programa de capitalización iniciado en 1995.
- Se ha renovado la clasificación financiera «A+» otorgada a MAPFRE RE por la agencia de clasificación internacio-

nal STANDARD & POOR'S, que se basa en la capacidad de la entidad para el pago de siniestros.

- A lo largo del ejercicio se han ultimado los acuerdos necesarios con los accionistas y socios de las filiales en el exterior, en virtud de los cuales se ha iniciado el proceso de concentración en MAPFRE RE de las operaciones de reaseguro que hasta ahora desarrollaban dichas filiales. Con esta concentración del negocio, todas las operaciones pasan a ser suscritas y gestionadas por MAPFRE RE que aumentará con ello sustancialmente la dimensión de su negocio internacional.

Con este propósito, a lo largo del ejercicio de 1997 se han llevado a cabo los preparativos de tipo técnico, contable y jurídico que han culminado con la suscripción de los negocios por MAPFRE RE a partir del 1 de enero de 1998 en varios centros internacionales de suscripción. El proceso de concentración del negocio culminará a lo largo del ejercicio 1998.

Es de resaltar el gran esfuerzo realizado por los responsables de este proyecto, que han invertido gran parte de su trabajo en conseguir este objetivo, y el alto grado de aceptación que la medida ha merecido por parte de los clientes y de los socios de la entidad en todo el mundo.

Cuando el proceso de concentración haya terminado, MAPFRE RE tendrá una mayor dimensión, estará más coordinada en sus acciones técnico-comerciales y dispondrá de una mayor base patrimonial, lo que le dará mayores oportunidades en los mercados internacionales.

Desde el punto de vista societario, el proceso de concentración ha supuesto el aumento de la participación accionarial de MAPFRE RE en C.I.A.R. y en REASEGURADORA HEMISFERICA, así como la creación de una sucursal de MAPFRE RE en Bruselas (Bélgica) y el inicio de gestiones para la apertura de una oficina de representación en Bogotá (Colombia).

- En 1997 se han iniciado los contactos oportunos para llevar a cabo en 1998 y 1999 una política de ampliación del accionariado de la Sociedad, previéndose colocar en manos de accionistas ajenos al SISTEMA MAPFRE un 25 por 100 del capital social, a través de ofertas públicas coordinadas con el acceso de las acciones





a la cotización oficial en la Bolsa de Madrid y Barcelona y en el mercado continuo.

Estas operaciones se coordinarán con una nueva ampliación del capital social que representará una ampliación de sus fondos propios por importe aproximado de 2.350.000.000 de pesetas.

- Un aspecto de gran importancia en el desarrollo de la actividad de la Sociedad a lo largo de 1997 es el impulso dado a los proyectos en el ámbito de los servicios que se prestan a los clientes. En este campo se han llevado a cabo seminarios de especialización en muy diversas áreas del seguro y del reaseguro, habiéndose realizado 70 actuaciones entre seminarios, jornadas y cursos en los cinco continentes. Estos servicios, a los que ha acudido un número aproximado de 1.700 ejecutivos de empresas aseguradoras y relacionadas con el seguro y el reaseguro, son cada vez más demandados por nuestros clientes, lo que justifica el concepto de reaseguro de servicio sobre el que MAPFRE RE basa su actuación.

Esta política de servicios a cedentes, junto con un enfoque apropiado de la informática, han propiciado la puesta a punto de instrumentos de gestión del reaseguro cedido que pondremos a disposición de nuestras cedentes.

Desde que se inició la publicación de TRÉBOL a mediados de 1996, no se han

dejado de recibir muestras de interés por parte de numerosos lectores de esta publicación que versa sobre temas actuales de interés para la industria aseguradora.

La integración de ITSEMAP Servicios Tecnológicos MAPFRE, S.A. en la operación de reaseguro internacional puede considerarse culminada, habiéndose alcanzado de manera muy satisfactoria los objetivos que se habían fijado para esta entidad en la que MAPFRE RE ha basado gran parte de sus servicios especializados.

- Se han producido mejoras en los recursos informáticos de nuestras oficinas en el exterior, habiéndose realizado un gran esfuerzo para dotarlas de útiles de gestión muy avanzados.

También en este campo, se ha trabajado para hacer compatibles las estructuras informáticas con las bases de datos externas basadas en la información electrónica, estando también presentes en Internet.

- Otro hecho destacable del ejercicio 1997 ha sido la suscripción por MAPFRE RE del 25 por 100 del capital de la Sociedad MAPFRE INTERNACIONAL VIDA, consecuencia del deseo de la entidad de participar desde el inicio en una operación de seguro de vida internacional que requerirá para su desarrollo capacidad y servicios de reaseguro especializados.

EL MERCADO DE REASEGURO EN 1997

A lo largo de 1997 el mercado internacional de reaseguro ha conocido movimientos que no se apartan de las tendencias anunciadas en años anteriores. En este sentido, han proseguido los procesos de concentración entre compañías reaseguradoras que tienen también su parangón en la industria aseguradora, en la que también se han producido movimientos de gran envergadura hacia la concentración. También para el sector de la intermediación, 1997 ha sido un año de importantes movimientos de fusión.

Desde el punto de vista de la situación de los mercados, se aprecia en la mayoría de los más significativos una mayor competencia y consiguientes aumentos en la oferta de capacidad de reaseguro tanto por operadores tradicionales como nuevos.

El resultado técnico generado por la suscripción del negocio es inferior al obtenido en ejercicios anteriores, consecuencia de condiciones económicas más ajustadas, tanto en los negocios proporcionales como en los no proporcionales.

1997 ha conocido una siniestralidad derivada de eventos naturales inferior a la de ejercicios anteriores, lo que ha influido en el mantenimiento del entorno competitivo anteriormente descrito.

Por otra parte, y como en ejercicios anteriores, se aprecia un aumento generalizado de las retenciones por parte de la industria aseguradora, consecuencia también de la mayor dimensión financiera de las entidades.

En el mercado español de seguros ha continuado el proceso de consolidación

de nuevos grupos aseguradores, como resultado de la fusión de las compañías adquiridas en el pasado por grandes grupos aseguradores internacionales.

El mercado se ha visto y se verá influido por medidas legislativas de gran trascendencia. Así, en 1997 se estableció un impuesto sobre las primas de seguro no Vida (4 por 100) que en 1998 se ha incrementado hasta el 6 por 100. A finales de 1997 se promulgó el nuevo Plan Contable de las entidades de seguros, y en los primeros meses de 1998 se publicará el reglamento de la Ley de Ordenación y Supervisión, que implicará la plena adaptación del ordenamiento español a las terceras directivas de la Unión Europea.


Junto a estas medidas, deben mencionarse como factores que afectarán a la actividad aseguradora la necesaria adaptación al Euro y la polémica sobre la constitucionalidad de los baremos de indemnización de daños personales derivados de accidentes de circulación.

Durante 1997 se ha revalorizado notablemente el papel de América Latina en la economía mundial, lo que otorga a MAPFRE RE una posición especial por el fuerte compromiso que mantiene con los mercados de ese continente desde su fundación. Los países de América Latina constituyen una parte importante de los noventa y siete en que nuestra entidad opera en la actualidad, en virtud de la importancia concedida a sus posibilidades de desarrollo futuro. La continuidad en su política de apoyo y servicio a las entidades de esos mercados continúa siendo uno de los fundamentos estratégicos de actuación de MAPFRE RE.

PRINCIPALES MAGNITUDES

En 1997 la Sociedad y sus filiales ha contabilizado primas por importe consolidado de 81.847 millones de pesetas, cifra que supone un incremento del 13 por 100 sobre la del ejercicio precedente. Las primas retenidas se han elevado a 59.814 millones de pesetas, lo que representa el 73 por 100 de las contabilizadas.

Los gastos de gestión han supuesto 3.976 millones de pesetas y representan el 4,85 por 100 de las primas. Este porcenta-



MAPFRE RE
English Version
Sistema MAPFRE

Nuestras puertas siempre las encontrará abiertas

PASE A CONOCERNOS

Información de la Compañía

Mapfre Re en el mundo

Servicios y Formación

Publicaciones

Abra las puertas del reaseguro

Detrás de cada empresa de seguros, hay necesidades de reaseguro ...

Bienvenidos a la sede de Mapfre Re ... Estas páginas se ven mejor a 800 x 600 ...

je es inferior en más de cuatro décimas al del ejercicio anterior.

El resultado neto de explotación arroja un déficit de 2.918 millones de pesetas, equivalente al 3,6 por 100 de las primas y similar al del ejercicio anterior. El resultado de la suscripción refleja las consecuencias de un entorno más competitivo de las condiciones de reaseguro.

Los ingresos financieros netos han ascendido a 7.923 millones de pesetas, con incremento del 25 por 100 respecto a los obtenidos el ejercicio precedente. Esta cifra, una vez absorbido el déficit técnico y los resultados excepcionales, arroja un beneficio consolidado de 4.894 millones de pesetas, antes de impuestos y socios minoritarios, superior en un 22 por 100 al alcanzado en el ejercicio anterior. El resultado después de impuestos e intereses minoritarios se eleva a 3.183 millones de pesetas.

Las provisiones técnicas netas ascienden a 81.521 millones de pesetas, con incremento del 25 por 100 respecto al ejercicio anterior, y suponen el 136 por 100 de las primas retenidas.

Las inversiones totalizan 120.073 millones de pesetas, frente a 97.400 millones del ejercicio precedente. Dicha cifra comprende 12.694 millones en inversiones materiales, 102.539 millones en inversiones financieras y 4.840 millones en inversiones en empresas filiales. La tesorería y otros activos líquidos alcanzan la cifra de 3.842 millones de pesetas, y los

activos totales consolidados ascienden a 156.980 millones de pesetas.

En la consecución de las cifras expuestas anteriormente han intervenido de forma muy eficaz todos los empleados y directivos de las empresas de la Unidad Reaseguro de MAPFRE, tanto en España como en los 15 países en donde está representada. A ellos queremos brindar un agradecimiento muy especial.

HECHOS POSTERIORES Y EVOLUCIÓN PREVISIBLE

- Con posterioridad al cierre del ejercicio, se ha procedido al cambio de domicilio social de MAPFRE RE, que ha quedado situado en el número 29 del Paseo de Recoletos, en Madrid.

- Se encuentra en proceso avanzado la adquisición de la totalidad de las acciones de la filial C.I.A.R.

- Se está en vías de obtener la aprobación para la apertura de una oficina de representación de MAPFRE RE en Atenas (Grecia) y ya se encuentra en funcionamiento desde el mes de febrero la oficina de representación de Bogotá (Colombia).

- En 1998 se prevé realizar una ampliación del capital de MAPFRE RE que supondrá un incremento de sus fondos propios por importe aproximado de 2.350.000.000 pesetas.

PROPUESTAS DE ACUERDOS

A. RESULTADOS

La propuesta de distribución del beneficio neto disponible es la siguiente:

	Importe en pesetas
BASES DEL REPARTO	
• Resultado del ejercicio	2.159.122.908
• Resultado de ejercicios anteriores pendientes de aplicación	918.939.938
TOTAL	3.078.062.846

DISTRIBUCIÓN

• Reserva legal	215.912.291
• Dividendos	1.498.000.000
• Donación a la Fundación MAPFRE Estudios	70.000.000
• Remanente	1.294.150.555
TOTAL	3.078.062.846

Dicha propuesta implica el pago de un dividendo de 107 pesetas brutas a las acciones 1 a 14.000.000, parte del cual -57 pesetas por acción- fue anticipado durante el propio ejercicio por acuerdo del Consejo de Administración.

B. REELECCIONES EN EL CONSEJO DE ADMINISTRACIÓN

Se propone a la Junta General la reelección de los siguientes miembros del Consejo de Administración:

D. Francisco Cañizares Rubini
D. Andrés Chaparro Kaufman
D. Primitivo de Vega Zamora
D. Alberto Manzano Martos

MAPFRE MUTUALIDAD DE SEGUROS Y REASEGUROS A PRIMA FIJA.

D. José Manuel Martínez Martínez
D. Mayer Nahum
D. Domingo Sugranyes Bickel

C. OTRAS PROPUESTAS


- Aprobación de las Cuentas Anuales Individuales y Consolidadas correspondientes al ejercicio 1997.

- Aprobación de la gestión del Consejo de Administración durante el ejercicio 1997.

- Realización de una donación de SETENTA MILLONES DE PESETAS (70.000.000 de pesetas) a la FUNDACIÓN MAPFRE ESTUDIOS.

- Delegación de facultades para la ejecución de los anteriores acuerdos y su elevación a públicos en cuanto sea necesario.

- Agradecimiento a quienes participan en la gestión social por su leal colaboración en este ejercicio.



*INFORMACIÓN
ECONÓMICA Y
ESTADÍSTICA*

.....

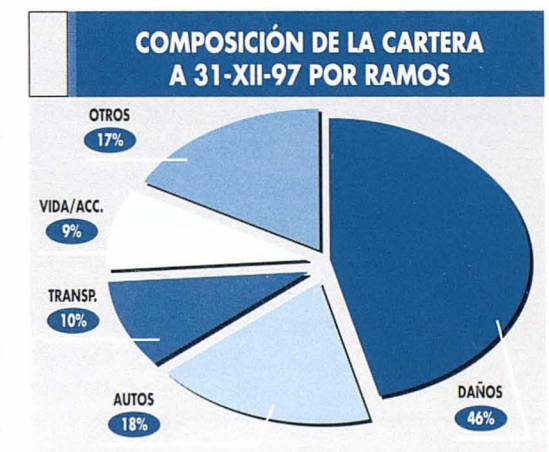
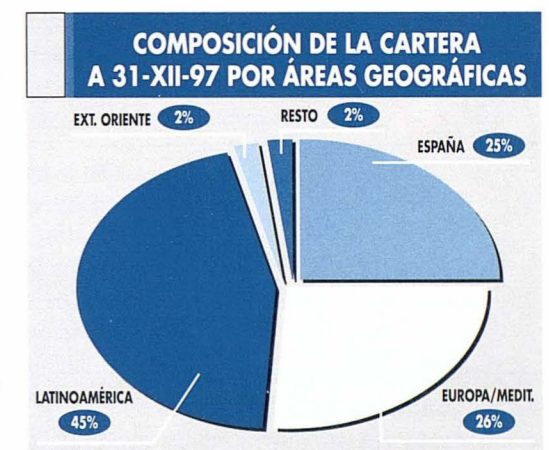
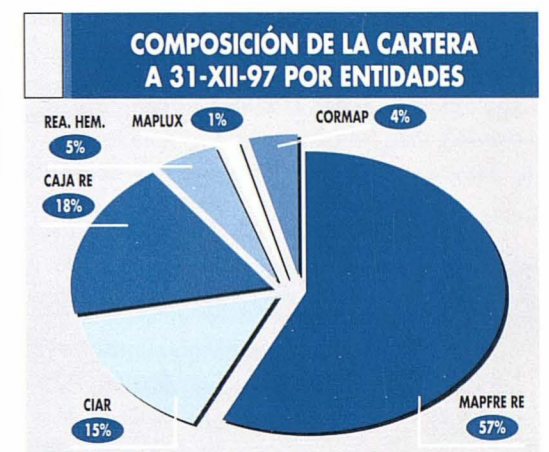
I. PRIMAS CONTABILIZADAS

Entidad	Primas	
	1996	1997
MAPFRE RE	49.535	56.985
CORPORACIÓN MAPFRE.....	4.127	4.128
CAJA REASEGURADORA DE CHILE	15.196	17.808
C.I.A.R.	13.895	14.980
REASEGURADORA HEMISFÉRICA.....	4.311	5.478
MAPLUX RE	897	758
TOTAL	87.961	100.137

Cifras en millones de pesetas. Datos agregados.

II. INFORMACIÓN ECONÓMICA Y TÉCNICA

Conceptos	Millones de ptas.	
	1996	1997
<u>Fondos propios</u>		
• Capital suscrito y desembolsado	13.000	14.000
• Reservas	10.729	14.255
• Dividendo a cuenta	(600)	(800)
• Resultado del ejercicio después de impuestos y socios externos	2.747	3.183
• TOTAL	25.876	30.638
<u>Datos financieros</u>		
• Inversiones materiales	10.878	12.694
• Inversiones financieras	84.861	102.539
• Inversiones en empresas del Grupo	1.661	4.840
• Tesorería	3.926	3.842
• Total activo	136.798	162.469
<u>Datos técnicos</u>		
• Primas contabilizadas	76.196	85.975
• Primas retenidas	53.878	62.734
• Provisiones técnicas netas	66.605	82.708
<u>Otros datos</u>		
• Ingresos financieros netos	6.316	7.923
• Resultados del ejercicio antes de impuestos y socios externos	4.002	4.894



(*) Esta información, que no forma parte del Informe de Gestión ni de las Cuentas Anuales, incluye, asimismo, las cifras correspondientes a la actividad reaseguradora directa de Corporación MAPFRE.

III. INFORMACIÓN DE ENTIDADES FILIALES

Caja Reaseguradora de Chile



CAJA REASEGURADORA DE CHILE

En el ejercicio de 1997 el beneficio antes de impuestos y minoritarios obtenido por esta entidad ha sido de 627 millones de pesetas.

Las primas contabilizadas ascendieron a 17.808 millones de pesetas, lo que supone un incremento del 17 por 100 respecto a las contabilizadas en el ejercicio anterior.

Las primas retenidas se elevan a 10.725 millones de pesetas y representan el 60 por 100 de las primas brutas, porcentaje tres puntos superior al del ejercicio precedente.

Las provisiones técnicas netas ascienden a 27.765 millones de pesetas y aumentan un 31 por 100 respecto a las del ejercicio anterior.

Los fondos propios se elevan a 8.915 millones de pesetas y se han incrementado el 15 por 100 con respecto al ejercicio precedente.

La situación de los mercados de reaseguro en los que opera la Caja han estado sujetos a un grado de competencia muy elevado, incluso con fuerte presión en las tasas de los negocios con alto contenido de exposición catastrófica. A ello hay que añadir una mayor concentración de siniestros originados por inundaciones.

En el mercado chileno, la Caja ha obtenido un incremento en las operaciones de reaseguro de Vida y ha logrado también aumentar participaciones en contratos automáticos, lo que contrasta favorablemente con la tendencia de reducción de primas en el reaseguro observada en dicho mercado.

El ejercicio 1997 ha generado también un incremento importante en el producto de las inversiones, en un contexto monetario y bursátil muy cambiante. Asimismo se ha conseguido una reducción y racionalización de los gastos de administración de la entidad.

Se ha dedicado un gran esfuerzo en este ejercicio a sentar las bases para la culminación con éxito del proceso de concentración de la Unidad Reaseguro de MAPFRE, que deberá materializarse a mediados de 1998.

	1997
Fondos propios.....	8.915
Primas contabilizadas....	17.808
Primas retenidas.....	10.725
Provisiones técnicas netas	27.765
Resultado antes de impuestos y minoritarios	627

Datos en millones de pesetas.

Compagnie Internationale d'Assurances et de Reassurances (C.I.A.R)



El beneficio antes de impuestos obtenido por esta Sociedad en 1997 asciende a 845 millones de pesetas, cifra que supone un incremento del 19 por 100 sobre el resultado del ejercicio precedente.



Las primas contabilizadas en el ejercicio ascienden a 14.980 millones de pesetas y representan un incremento del 8 por 100 en relación con el ejercicio anterior. Las primas retenidas se han incrementado con respecto al ejercicio precedente y representan el 45 por 100 de las primas suscritas.

Las provisiones técnicas han registrado un significativo aumento y representan el 129 por 100 de las primas retenidas.

Los fondos propios han sido incrementados satisfactoriamente y se elevan a 6.259 millones de pesetas.

Durante 1997 se ha trabajado intensamente en la ejecución del proyecto de concentración del negocio en MAPFRE RE, lo que ha exigido la puesta a punto de las estructuras informáticas para el inicio de las actividades de la nueva su-

curial de dicha entidad en Bruselas, a través de la cual se han canalizado ya la mayor parte de los negocios suscritos para 1998, reteniendo C.I.A.R. las cesiones del «Système C.I.A.R.» y algunas líneas de facultativo y coaseguro procedentes de áreas geográficas concretas. También se ha reforzado en 1997 la estructura de personal técnico en Bruselas, para hacer frente con éxito al desarrollo de las operaciones de suscripción.

Siguen existiendo muy buenas perspectivas de desarrollo del «Système C.I.A.R.» que ofrece a un selecto número de aseguradores un instrumento de reaseguro alternativo a otros que ofrece el mercado tradicional de reaseguro.

	1997
Fondos propios.....	6.259
Primas contabilizadas....	14.980
Primas retenidas.....	6.671
Provisiones técnicas netas	8.601
Resultado antes de impuestos y minoritarios	845

Datos en millones de pesetas.

Reaseguradora Hemisférica



REASEGURADORA HEMISFERICA S.A.

Esta entidad ha incrementado en 1997 su negocio hasta alcanzar un volumen de primas contabilizadas de 5.478 millones de pesetas, lo que ha supuesto un aumento del 27 por 100 sobre el ejercicio anterior. Las primas retenidas se sitúan en el 67 por 100 de las suscritas, habiéndose incrementado este índice en 8 puntos.

El beneficio del ejercicio asciende a 503 millones de pesetas, antes de impuestos, cifra superior en un 22 por 100 al del ejercicio anterior.

Las provisiones técnicas ascienden a 2.761 millones de pesetas y se han incrementado en un 22 por 100, representando el 76 por 100 de las primas retenidas.

Los fondos propios también se han incrementado y se elevan a 1.861 millones de pesetas.

A lo largo de 1997 se han ultimado los trabajos necesarios para la ejecución del proyecto de concentración del negocio en MAPFRE RE, que ha canalizado la suscripción de los negocios para 1998.

A pesar de la fuerte devaluación del Peso Colombiano ocurrida en el último trimestre del ejercicio, se ha conseguido un incremento muy satisfactorio de las operaciones suscritas, lo que revela el alto grado de aceptación de nuestra oferta de reaseguro entre las cedentes.

En el mercado de Ecuador se ha obtenido un incremento notable de las operaciones y existen planes para desarrollar las operaciones de reaseguro a nuevas áreas y líneas de negocio.

	1997
Fondos propios.....	1.861
Primas contabilizadas....	5.478
Primas retenidas.....	3.654
Provisiones técnicas netas	2.761
Resultado antes de impuestos y minoritarios	503

Datos en millones de pesetas.

MAPLUX RE

Esta entidad ha mantenido su línea de actuación de ejercicios anteriores, como apoyo al desarrollo de las operaciones de reaseguro de la Unidad.

	1997
Fondos propios.....	1.121
Primas contabilizadas....	758
Primas retenidas.....	758
Provisiones técnicas netas	4.294
Resultado antes de impuestos y minoritarios	145

Datos en millones de pesetas.



ITSEMAP SERVICIOS TECNOLÓGICOS MAPFRE, S.A.

En 1997 ITSEMAP SERVICIOS TECNOLÓGICOS MAPFRE, S.A., y sus filiales en el exterior han culminado un ejercicio muy satisfactorio en el desarrollo de sus actividades, que se enmarcan en el ámbito de la prestación de servicios de seguridad e ingeniería a entidades aseguradoras y a clientes industriales.

La Sociedad opera mediante implantaciones territoriales en España, y a través de filiales en Argentina, Brasil, Chile, Colombia, México, Portugal y Venezuela. Cuenta entre sus clientes con compañías de seguros, empresas industriales e institutos de seguridad de diversa procedencia.

Los ingresos de explotación se elevan a 595 millones de pesetas, de los cuales

246 millones de pesetas proceden de las actividades en España y todas las Sociedades han logrado un resultado equilibrado y un aumento de sus volúmenes de contratación sobre los del ejercicio precedente.

Desde 1996 MAPFRE RE y sus Sociedades filiales han centralizado en ITSEMAP la prestación de gran parte de los servicios a sus cedentes, en especial la gestión de los cursos de formación y seminarios, así como la elaboración de proyectos de desarrollo de alto contenido tecnológico.

Está en vías de elaboración un ambicioso plan de expansión de las actividades de ITSEMAP, que prevé fortalecer algunas de sus implantaciones geográficas internacionales así como la consecución de alianzas estratégicas.

CUENTAS ANUALES CONSOLIDADAS E INFORME DE AUDITORÍA

BALANCE DE SITUACIÓN CONSOLIDADO

Al 31 de diciembre de 1997 y 1996

ACTIVO	1997	1996
I. ACCIONISTAS POR DESEMBOLSOS NO EXIGIDOS	-	-
II. INMOVILIZADO	1.238	919
Gastos de establecimiento y otros amortizables	708	363
Gastos de constitución, de primer establecimiento y de puesta en marcha	13	14
Gastos de operaciones financieras diversas y otros amortizables	695	349
Inmaterial	52	69
Aplicaciones informáticas	199	187
Derechos sobre bienes en leasing	-	15
Otros inmovilizados inmateriales	-	1
Amortizaciones acumuladas (a deducir)	(147)	(134)
Material	478	487
Equipo informático, mobiliario e instalaciones y elementos de transporte	1.143	1.022
Amortizaciones acumuladas (a deducir)	(665)	(535)
III. INVERSIONES	120.073	97.400
Materiales	12.694	10.878
Terrenos y construcciones	14.553	12.516
Otras inversiones materiales	43	34
Provisiones por depreciación de terrenos y construcciones	(958)	(963)
Anticipos e inmovilizaciones en curso	-	-
Amortizaciones acumuladas (a deducir)	(944)	(709)
Financieras	102.539	84.861
Acciones y otras participaciones	1.191	2.447
Títulos de renta fija	62.186	48.784
Préstamos hipotecarios	3	3
Depósitos en bancos y otros establecimientos de crédito	12.314	12.259
Otras inversiones financieras	14.139	9.483
Préstamos no hipotecarios y anticipos sobre pólizas	13	16
Depósitos constituidos por reaseguro aceptado	13.620	12.618
Provisiones (a deducir)	(927)	(749)
Inversiones en empresas del Grupo, asociadas y participadas y acciones propias	4.840	1.661
Acciones y participaciones en:		
• Empresas puestas en equivalencia	4.421	1.285
• Resto	6	3
Créditos a empresas del Grupo	413	374
Provisiones (a deducir)	-	(1)
IV. FONDO DE COMERCIO DE CONSOLIDACIÓN	123	107
De sociedades consolidadas por integración global	70	87
De sociedades puestas en equivalencia	53	20
V. PROVISIONES TÉCNICAS DEL REASEGURO CEDIDO Y RETROCEDIDO	20.513	18.368
Provisiones técnicas para riesgos en curso	6.436	6.079
Provisiones matemáticas (Vida)	67	58
Provisiones técnicas para prestaciones	13.635	11.892
Otras provisiones técnicas	375	339
VI. CRÉDITOS	10.732	9.579
Entidades y Pools de Seguros y Reaseguros	7.296	7.255
Reaseguradoras	1.174	785
Cedentes	6.122	6.470
Provisiones (a deducir)	(359)	(248)
Créditos fiscales, sociales y otros	3.798	2.586
Provisiones (a deducir)	(3)	(14)
VII. CUENTAS DE AJUSTE POR PERIODIFICACIÓN	459	399
Gastos anticipados e intereses pagados por anticipado	351	350
Otras cuentas de periodificación	108	49
VIII. EFECTIVO EN BANCOS Y OTROS ESTABLECIMIENTOS DE CRÉDITO, EN CAJA Y EN CHEQUES	3.842	3.801
TOTAL ACTIVO	156.980	130.573

Datos en millones de pesetas.

PASIVO	1997	1996
I. CAPITALES PROPIOS	30.638	25.869
Capital suscrito	14.000	13.000
Primas de emisión	5	5
Otras reservas de la sociedad dominante	3.527	2.716
Reservas legales	685	514
Otras reservas	1.923	1.473
Resultados de ejercicios anteriores pendientes de aplicación	919	729
Minusvalías en valores negociables de renta fija	(4)	(3)
Reservas en sociedades consolidadas por integración global	7.286	5.456
Reservas en sociedades puestas en equivalencia	(1)	4
Diferencias de conversión	3.442	2.551
De sociedades consolidadas por integración global	3.447	2.551
De sociedades puestas en equivalencia	(5)	-
Pérdidas y ganancias atribuibles a la sociedad dominante:	3.183	2.740
Pérdidas y ganancias consolidadas	3.527	3.089
Pérdidas y ganancias atribuidas a socios externos	(344)	(349)
Dividendo a cuenta entregado en el ejercicio	(800)	(600)
II. SOCIOS EXTERNOS	3.408	3.956
III. INGRESOS A DISTRIBUIR EN VARIOS EJERCICIOS	1.410	438
Diferencias positivas en moneda extranjera	1.410	438
IV. PROVISIONES TÉCNICAS	102.034	83.716
Provisiones técnicas para riesgos en curso	28.791	26.622
Seguro directo	244	374
Reaseguro aceptado	28.547	26.248
Provisiones matemáticas (Vida)	18.535	13.868
Reaseguro aceptado	18.535	13.868
Provisiones técnicas para prestaciones	49.173	38.861
Seguro directo	3.747	3.804
Reaseguro aceptado	45.426	35.057
Otras provisiones técnicas	5.535	4.365
Reaseguro aceptado	5.535	4.365
V. PROVISIONES PARA RESPONSABILIDADES Y GASTOS	383	311
Para pensiones y obligaciones similares	150	108
Para responsabilidades	233	203
VI. DEPÓSITOS RECIBIDOS POR REASEGURO CEDIDO Y RETROCEDIDO	6.096	6.241
VII. DEUDAS	13.002	10.031
Deudas a establecimientos de crédito	5.005	2.597
Entidades y pools de seguros y reaseguros	6.337	6.340
Reaseguradoras	2.999	2.890
Cedentes	3.338	3.450
Deudas con empresas del Grupo	593	208
Cuentas fiscales, sociales y otras	1.067	886
VIII. CUENTAS DE AJUSTE POR PERIODIFICACIÓN	9	11
TOTAL PASIVO	156.980	130.573

Datos en millones de pesetas.

Cuenta de Pérdidas y Ganancias Consolidada

Del ejercicio terminado al 31 de diciembre de 1997 y 1996

DEBE	SEGURO DIRECTO	REASEGURO ACEPTADO	REASEGURO CEDIDO Y RETROCEDIDO	NETO	NETO DEL EJERCICIO ANTERIOR
I. GASTOS TÉCNICOS					
Gastos técnicos, no vida					
Prestaciones y gastos pagados	600	38.122	(9.975)	28.747	24.399
Variación en provisiones técnicas para prestaciones:					
Provisiones al cierre del ejercicio	3.747	45.261	(13.619)	35.389	26.889
Provisiones al comienzo del ejercicio (a deducir)	(3.804)	(34.974)	11.889	(26.889)	(20.772)
Variación en otras provisiones técnicas:					
Provisiones al cierre del ejercicio	-	5.535	(375)	5.160	4.026
Provisiones al comienzo del ejercicio (a deducir)	-	(4.365)	339	(4.026)	(2.992)
Gastos técnicos, vida					
Prestaciones y gastos pagados	-	(589)	(364)	(953)	294
Variación en provisiones técnicas para prestaciones:					
Provisiones al cierre del ejercicio	-	165	(16)	149	80
Provisiones al comienzo del ejercicio (a deducir)	-	(83)	3	(80)	(54)
Variación en provisiones matemáticas:					
Provisiones al cierre del ejercicio	-	18.535	(67)	18.468	13.810
Provisiones al comienzo del ejercicio (a deducir)	-	(13.868)	58	(13.810)	(11.832)
TOTAL GASTOS TÉCNICOS VIDA Y NO VIDA	543	53.739	(12.127)	42.155	33.848
II. COMISIONES Y OTROS GASTOS DE EXPLOTACIÓN					
Comisiones y participaciones:					
Comisiones no vida, del ejercicio	88	19.925	(5.326)	14.687	12.141
Comisiones vida, del ejercicio	-	204	(103)	101	121
Otros gastos de explotación					
Sueldos y salarios				1.575	1.465
Cargas sociales				365	346
Dotaciones del ejercicio para amortizaciones				222	192
Dotaciones a las provisiones				68	148
Gastos de explotación varios				2.028	2.019
TOTAL COMISIONES Y OTROS GASTOS DE EXPLOTACIÓN				19.042	16.432
III. GASTOS FINANCIEROS					
Gastos de inversiones materiales (incluidas amortizaciones)				532	443
Gastos de inversiones financieras				292	249
Gastos de inversiones en empresas del Grupo, asociadas y participadas				-	-
Otros gastos varios				565	424
Dotación del ejercicio para provisiones				112	959
Pérdidas por diferencias de cambio en divisas				3.183	2.037
Pérdidas en realización de inversiones materiales				20	-
Pérdidas en realización de inversiones financieras				212	54
Rdos. negativos de conversión				2	-
Participación en pérdidas de sociedades puestas en equivalencia				-	60
Amortización del fondo de comercio de consolidación				23	22
Corrección monetaria resultado negativo				332	273
TOTAL GASTOS FINANCIEROS				5.273	4.521
IV. PÉRDIDAS EXCEPCIONALES				123	13
V. IMPUESTO SOBRE BENEFICIOS				1.367	906
VI. RESULTADO ATRIBUIDO A SOCIOS EXTERNOS (Beneficio)				344	349
VII. RESULTADO CONSOLIDADO DEL EJERCICIO ATRIBUIDO A LA SOCIEDAD DOMINANTE (Beneficio)				3.183	2.740
TOTAL DEBE				71.491	58.809

Datos en millones de pesetas.

HABER	SEGURO DIRECTO	REASEGURO ACEPTADO	REASEGURO CEDIDO Y RETROCEDIDO	NETO	NETO DEL EJERCICIO ANTERIOR
I. PRIMAS Y RECARGOS					
Primas adquiridas, no vida					
Primas y recargos netos de anulaciones	612	77.811	(21.577)	56.846	49.309
Variación en provisiones técnicas para riesgos en curso:					
Provisiones al comienzo del ejercicio	374	26.248	(6.079)	20.543	16.872
Provisiones al cierre del ejercicio (a deducir)	(244)	(28.547)	6.436	(22.355)	(20.543)
Primas adquiridas, vida					
Primas y recargos netos de anulaciones	-	3.424	(457)	2.967	1.725
TOTAL PRIMAS ADQUIRIDAS VIDA Y NO VIDA	742	78.936	(21.677)	58.001	47.363
II. OTROS INGRESOS DE EXPLOTACIÓN					
Ingresos accesorios a la explotación				282	322
TOTAL OTROS INGRESOS DE EXPLOTACIÓN				282	322
III. INGRESOS FINANCIEROS					
Ingresos de inversiones materiales				1.010	951
Ingresos de inversiones financieras				6.676	4.861
Ingresos de inversiones en empresas del grupo, asociadas y participadas				37	20
Ingresos financieros varios				1.371	1.203
Provisiones aplicadas a su finalidad				154	132
Beneficios por diferencias de cambio en divisas				3.194	2.541
Beneficios en realización de inversiones materiales				2	153
Beneficios en realización de inversiones financieras				295	488
Participación en beneficios de sociedades puestas en equivalencia				144	41
Corrección monetaria resultado positivo				313	438
TOTAL INGRESOS FINANCIEROS				13.190	10.828
IV. BENEFICIOS EXCEPCIONALES				12	296
TOTAL HABER				71.491	58.809

Datos en millones de pesetas.

MEMORIA CONSOLIDADA EJERCICIO 1997

1

ACTIVIDAD

MAPFRE RE, Compañía de Reaseguros S.A. (en adelante la Sociedad o MAPFRE RE), entidad dominante del Grupo, es una compañía de reaseguros, matriz de un conjunto de empresas reaseguradoras.

La definición de Grupo consolidado se ha establecido de acuerdo con la Ley 30/1995, de 8 de noviembre, de Ordenación y Supervisión de los Seguros Privados, y con el Real Decreto 1343/1992, de 6 de noviembre, que desarrolla la Ley 13/1992 sobre recursos propios y supervisión en base consolidada.

La Sociedad es filial de Corporación Mapfre, Compañía Internacional de Reaseguros S.A. y forma parte del Sistema MAPFRE, integrado por MAPFRE Mutualidad de Seguros y Reaseguros a Prima Fija y diversas sociedades de seguros, reaseguros, financiación e inversión mobiliaria e inmobiliaria.

2

SOCIEDADES DEPENDIENTES

La identificación de las sociedades dependientes incluidas en la consolidación se detalla en el cuadro de participaciones que forma parte integrante de esta Memoria como anexo 1. En dicho anexo se indica si las sociedades dependientes han sido incluidas en la consolidación por el método de integración global o por el procedimiento de puesta en equivalencia.

Se ha optado por el procedimiento de puesta en equivalencia cuando las sociedades dependientes tienen actividades suficientemente diferentes como para considerar que su inclusión resultaría contraria a la finalidad informativa de las cuentas consolidadas.

Las cuentas anuales de las sociedades dependientes utilizadas para la consolidación corresponden al ejercicio 1997, cerrado el 31 de diciembre de dicho año.

La configuración de las sociedades como dependientes viene determinada en todos los casos por detentar la sociedad dominante la mayoría de los derechos de voto, directamente o a través de filiales.

Igualmente en el anexo 1 se detallan las sociedades dependientes excluidas del perímetro de la consolidación por su interés poco significativo, o por el inevitable retraso que hubiera supuesto su formulación para la presentación de la información consolidada dentro del plazo. En cualquier caso, su exclusión no tiene carácter relevante para la imagen fiel.

3

SOCIEDADES ASOCIADAS

La identificación de las sociedades asociadas incluidas en la consolidación por el procedimiento de puesta en equivalencia se detalla igualmente en el anexo 1 integrado en esta Memoria.

La configuración de las sociedades como asociadas viene determinada por la participación en, al menos, el 20% del capital social cuando la sociedad no cotiza en Bolsa, o el 3% si cotiza.

4

BASES DE PRESENTACIÓN DE LAS CUENTAS ANUALES CONSOLIDADAS

a) Imagen fiel

La imagen fiel resulta de la aplicación de las disposiciones legales en materia contable, sin que, a juicio de los Administradores, resulte necesario incluir informaciones complementarias.

La Sociedad está exenta de la obligación de formular las cuentas anuales e informe de gestión consolidados de acuerdo con la legislación vigente, procediendo voluntariamente a la formulación de las mismas por primera vez en el ejercicio 1993.

b) Principios contables

Las Cuentas Anuales Consolidadas se presentan de acuerdo con los principios y criterios contables admitidos con carácter general y con las normas específicas que regulan las actividades de las sociedades incluidas en la consolidación.

c) Comparación de la información

Cambios en el perímetro de consolidación o en los métodos o procedimientos de consolidación:

Las siguientes sociedades se han incorporado este ejercicio al perímetro de consolidación:

- Mapfre Internacional Vida, S.A.
- Mapfre Informática A.I.E.
- Cimenta Shopping Centers, S.A.
- Cimenta Mutuo Hipotecario, S.A.
- Inmobiliaria Presidente Figueroa Alcorta, S.A.
- Itsemap do Brasil LTDA.
- Comercial y Turismo, S.A.
- Administradora de Propiedades, S.A.

En el presente ejercicio se ha aplicado el procedimiento de puesta en equivalencia a las sociedades Inmobiliaria Tirilluca, S.A. e Inmobiliaria Costa de Montemar II, S.A. que en el ejercicio anterior quedaron excluidas de la consolidación.

Asimismo, la sociedad Garantías y Crédito de Chile, S.A. se incluye en consolidación por el procedimiento de puesta en equivalencia, habiéndose presentado en el ejercicio anterior por el método de integración global.

El efecto global de los cambios sobre el patrimonio, la situación financiera y los resultados del grupo consolidado en el ejercicio 1997 respecto al precedente no son significativos.

Ajuste de saldo inicial

Las columnas de ajustes al saldo inicial que figuran en los diferentes cuadros de esta memoria recogen las variaciones habidas como consecuencia de la inclusión o exclusión de sociedades al perímetro de la consolidación, de cambios en el método o procedimiento de consolidación aplicado y de la aplicación de distinto tipo de cambio de conversión para el caso de datos de filiales en el exterior.

5

NORMAS DE VALORACIÓN

Se indican a continuación los criterios contables aplicados en relación con las siguientes partidas:

a) Fondo de comercio de consolidación

El fondo de comercio de consolidación corresponde a la diferencia positiva que surge de comparar el valor contable de la inversión con la parte proporcional del patrimonio neto de la sociedad dependiente o asociada en la fecha de adquisición de la participación o en la de su primera consolidación, siempre que dicha diferencia no sea imputable en todo o en parte a elementos patrimoniales. Se amortiza linealmente en un plazo de 10 años, ya que las participaciones adquiridas contribuirán a la obtención de beneficios futuros para el Grupo en plazo igual o superior al indicado.

Cuando se producen hechos que permiten dudar razonablemente de la subsistencia de las expectativas iniciales, se ajusta al plazo de amortización considerado inicialmente o se sana íntegramente el importe de fondo de comercio.

b) Transacciones y saldos entre sociedades incluidas en el perímetro de la consolidación

En el proceso de consolidación se han eliminado las transacciones y los resultados no realizados externamente, así como los créditos y débitos recíprocos entre empresas consolidadas por integración global. Asimismo, se han eliminado los resultados no realizados externamente por transacciones con sociedades puestas en equivalencia.

c) Homogeneización de partidas

Los principios y criterios contables empleados en las cuentas anuales consolidadas son los de MAPFRE RE, habiéndose efectuado los ajustes de homogeneización necesarios a estos efectos.

d) Conversión de cuentas anuales de sociedades extranjeras incluidas en la consolidación

Para la conversión de estas cuentas se ha utilizado el método del tipo de cambio de cierre. Bajo este método, la conversión a pesetas de las distintas partidas del balance de las sociedades extranjeras incluidas en la consolidación se realiza utilizando el tipo de cambio vigente en la fecha de cierre de las cuentas, con excepción de los fondos propios que se convierten al tipo de cambio histórico, y las partidas de la cuenta de pérdidas y ganancias que se convierten utilizando un tipo de cambio medio ponderado. Las diferencias de conversión positivas o negativas se incorporan en los fondos propios del balance consolidado, en la partida «Diferencias de conversión», deducida la parte de dicha diferencia que corresponde a socios externos.

e) Gastos de establecimiento y otros amortizables

Los gastos de establecimiento y otros amortizables, excluidos los correspondientes al «Exceso sobre el valor de reembolso en valores negociables de renta fija» se capitalizan íntegramente en el momento en que se devengan, amortizándose de forma lineal en un plazo de cinco años, de acuerdo con las disposiciones legales aplicables.

f) **Inmovilizado inmaterial**

El inmovilizado inmaterial está valorado a su precio de adquisición y se amortiza según el siguiente detalle:

- Aplicaciones informáticas:
En función de su vida útil en un plazo máximo de cinco años.
- Otro inmovilizado inmaterial:
Dentro del plazo de cinco años contados a partir de la fecha de compra.
- Derecho sobre bienes en leasing:
Los derechos derivados de los contratos de arrendamiento financiero, cuando no existen dudas razonables de que se va a ejercitar la opción de compra, se contabilizan como activos inmateriales por el valor al contado del bien, recogiendo en el pasivo la deuda total por las cuotas más el importe de la opción de compra. La diferencia entre ambos importes, constituida por los gastos financieros de la operación, se contabiliza como gastos a distribuir en varios ejercicios, imputándose a resultados de acuerdo con un criterio financiero. Los derechos registrados como activos inmateriales, son amortizados, en su caso, atendiendo a la vida útil del bien objeto del contrato. Cuando se ejercita la opción de compra, el valor de los derechos registrados y su correspondiente amortización acumulada se dan de baja en cuentas, pasando a formar parte del bien adquirido.

g) **Inmovilizado material e inversiones materiales**

El inmovilizado material y las inversiones materiales están valoradas a su precio de adquisición o a su valor actualizado conforme a las disposiciones legales aplicables. La amortización se calcula linealmente de acuerdo con la vida útil estimada de los diferentes activos.

Para las inversiones materiales cuyo precio estimado de mercado del ejercicio, contrastado por la Dirección General de Seguros o tasadores independientes autorizados, refleja una depreciación duradera no definitiva, se ha efectuado la correspondiente corrección valorativa mediante la dotación de una provisión de carácter reversible, siempre que su valor contable no sea recuperable por la generación de ingresos suficientes para cubrir todos sus costes y gastos, incluida la amortización.

h) **Valores negociables y otras inversiones financieras análogas**

Valores de renta variable (sociedades ajenas al Grupo y empresas del Grupo no consolidadas ni puestas en equivalencia)

Los valores de renta variable admitidos a cotización oficial se presentan al precio de adquisición o al menor entre la cotización oficial media de último trimestre del ejercicio y la cotización del día del cierre del balance, si cualquiera de éstas fuera inferior.

Los valores de renta variable no cotizados se presentan por su precio de adquisición o por su valor teórico contable corregido en el importe de las plusvalías tácitas existentes en el momento de la adquisición que subsistan al cierre del ejercicio, si éste fuese inferior.

Las correcciones valorativas resultantes de la aplicación de los criterios de valoración expuestos en los dos párrafos precedentes se efectúan con cargo a resultados.

Valores de renta fija

Pertenecientes a sociedades españolas

Los valores negociables de renta fija se presentan por su precio de adquisición o por su valor de realización si éste fuera inferior. Su valoración se ha efectuado de acuerdo con la Orden del Ministerio de Economía y Hacienda de 28 de diciembre de 1992.

El precio de adquisición incluye los gastos inherentes a la inversión realizada y excluye, en su caso, los intereses devengados y no vencidos en el momento de la compra, sin exceder del valor de reembolso.

El exceso sobre el valor de reembolso se registra como gastos a distribuir en varios ejercicios y se presenta en la cuenta «Exceso sobre el valor de reembolso de valores negociables de renta fija» del capítulo «Inmovilizado» del Activo del balance, imputándose anualmente a resultados a lo largo de la vida residual de los títulos conforme a un criterio financiero. Adicionalmente cuando el valor de realización de los títulos resulte inferior a la suma de su valor de reembolso, más los intereses devengados no vencidos y más el saldo de la cuenta de exceso sobre el valor de reembolso, la diferencia también se imputa a resultados con abono a dicha cuenta de exceso.

Como valores de realización se han considerado los siguientes:

- Para los valores de renta fija con vencimiento superior a un año cotizados en un mercado secundario representativo, la última cotización del último trimestre.
- Para el resto de valores de renta fija, el resultado de actualizar, al cierre de ejercicio, los flujos financieros futuros de cada título, incluido el valor de reembolso, a las tasas de rendimiento interno publicadas por la Dirección General de Seguros.

Las provisiones por las correcciones valorativas que resultan de la comparación entre el valor de realización y el precio de adquisición de los títulos mas, en su caso, los intereses implícitos y explícitos devengados y no vencidos al cierre del ejercicio, se dotan con cargo a la cuenta «Minusvalías en valores negociables de renta fija» que se presen-

ta en el capítulo de «Capitales propios» del balance de situación adjunto. A estos efectos, para los valores de renta fija cotizados en un mercado secundario representativo, las correcciones valorativas se efectúan conjuntamente por el importe neto que resulta de compensar las diferencias positivas y negativas entre el valor de realización y el valor contable. El valor de realización y el tratamiento de las correcciones valorativas se han efectuado siguiendo criterios homogéneos para todas las sociedades.

Para los otros tipos de inversión no se efectúa esta compensación.

Pertenecientes a sociedades extranjeras

Los valores negociables de renta fija se presentan por su precio de adquisición o por su valor de realización si éste fuera inferior. El valor de realización ha sido determinado siguiendo criterios homogéneos a los establecidos para estos valores pertenecientes a sociedades españolas.

Participaciones en Fondos de Inversión

Las participaciones en Fondos de Inversión en Activos del Mercado Monetario (FIAMM) se valoran por su precio de adquisición, incrementado o minorado por los rendimientos positivos o negativos que se deduzcan de su valor liquidativo al cierre del ejercicio.

Pagarés de empresa

Los pagarés de empresa figuran registrados por el importe entregado mas los intereses devengados acumulados al cierre del ejercicio.

Conversión de valores negociables en moneda extranjera

La conversión a pesetas se realiza aplicando al precio de adquisición el tipo de cambio vigente en la fecha de compra. Para la determinación de las correcciones valorativas descritas anteriormente la conversión se efectúa en función del tipo de cambio vigente al cierre del ejercicio.

Inversiones en activos con rentabilidad garantizada

Las inversiones financieras en activos con rentabilidad garantizada se valorarán de acuerdo con el rendimiento garantizado o por el valor liquidativo si este es inferior al que se deduce de la aplicación del criterio anterior.

i) **Créditos**

El criterio de valoración de los créditos ha sido el del importe nominal, minorado, en su caso, por las correspondientes provisiones dotadas para cubrir las situaciones de insolvencia total o parcial del deudor.

j) **Provisiones para pensiones y obligaciones similares**

Las entidades aseguradoras españolas consolidadas tienen determinados compromisos contractuales y de convenio con su personal por complementos de pensiones.

Para hacer frente a estos compromisos contraídos con el personal activo y con sus pensionistas por complemento de pensiones y premios de jubilación de acuerdo con los estudios actuariales realizados, se han dotado las correspondientes provisiones para cubrir el valor actual de las obligaciones futuras devengadas por estos conceptos al cierre de cada ejercicio. Los riesgos cubiertos son indemnizaciones por jubilación y complementos de jubilación y viudedad, y el método de estimación y cálculo de las provisiones dotadas ha consistido en una proyección de salarios a la jubilación y la determinación del valor actual de la parte ya devengada por servicios prestados, utilizando el sistema de capitalización individual aplicando un interés técnico del 5 por 100 y la tabla de mortalidad GRM-80.

k) **Otras provisiones para responsabilidades y gastos**

Se han dotado provisiones para cubrir posibles responsabilidades futuras calculadas en función de la evaluación actual del riesgo.

l) **Deudas**

Las deudas figuran en el balance por su valor de reembolso. La diferencia entre dicho valor y la cantidad recibida, en su caso, figura separadamente en el balance y se imputa anualmente a resultados en función de su devengo.

m) **Impuesto sobre beneficios**

Se ha contabilizado la carga fiscal imputable al ejercicio por impuesto sobre el beneficio, una vez considerado el efecto de la normativa fiscal aplicable como consecuencia de la tributación en régimen de declaración consolidada. Los impuestos anticipados no se recogen en el Balance y Cuenta de Pérdidas y Ganancias Consolidados por aplicación del principio de prudencia valorativa.

n) **Transacciones y saldos en moneda extranjera**

Las transacciones en moneda extranjera, con excepción de las que corresponden a operaciones de reaseguro, se registran al tipo de cambio vigente en la fecha en que tienen lugar.

Las operaciones de reaseguro en moneda extranjera se registran al tipo de cambio establecido al inicio de cada uno de los trimestres del ejercicio. Posteriormente, al cierre de cada trimestre, se tratan todas ellas como si fueran una so-

la operación, convirtiéndose al tipo de cambio vigente en ese momento y recogiendo la diferencia que se produce en la cuenta de resultados.

Al cierre del ejercicio se aplican los siguientes criterios en relación con los saldos existentes:

- La moneda extranjera se valora al tipo de cambio vigente en ese momento, registrándose la diferencia, tanto positiva como negativa, en la cuenta de resultados.
- Los créditos y débitos se valoran al tipo de cambio vigente en ese momento, registrándose las diferencias negativas en la cuenta de pérdidas y ganancias y las positivas como ingresos a distribuir en varios ejercicios en la medida que no puedan compensarse con diferencias negativas. Esta compensación se hace por grupos homogéneos en función del ejercicio de vencimiento y de la moneda.

ñ) Primas y recargos de seguro directo

Las primas y recargos se contabilizan aplicando el criterio del devengo. A estos efectos al cierre del ejercicio se dotan las correspondientes provisiones para riesgos en curso.

o) Gastos técnicos

Los gastos técnicos se contabilizan aplicando los criterios de devengo y prudencia valorativa. A estos efectos, al cierre del ejercicio se dotan las correspondientes provisiones técnicas para prestaciones, matemáticas y otras provisiones técnicas.

p) Gastos de adquisición de pólizas

Las comisiones y gastos relativos a la producción de nuevas pólizas son cargadas generalmente como gastos en el ejercicio en que se incurrén.

q) Operaciones técnicas de reaseguro

Reaseguro aceptado

Las operaciones de reaseguro aceptado se contabilizan en función de las cuentas recibidas de las cedentes.

Para la determinación del resultado se actúa de la forma siguiente:

- Si al efectuar el cierre contable, no se dispone de la última cuenta de la cedente o información de siniestros pendientes correspondientes al período natural contratado, de cada ejercicio de suscripción, el saldo del resto de cuentas recibidas, se considera como provisiones de cuentas no cerradas, al objeto de no reconocer resultados en la contabilización de dichas cuentas.
- Si, excepcionalmente, estas provisiones de cuentas no cerradas, estuvieran afectadas negativamente por la contabilización de pagos de siniestros de gran importancia, al ser una pérdida cierta con imposibilidad de compensación por movimientos de cuentas no cerradas, la provisión se ajusta por el importe que corresponda.

Cuando se dispone de la última cuenta e informe de siniestros pendientes, se procede a la cancelación de las provisiones de cuentas no cerradas, dotándose las provisiones para riesgos en curso que correspondan.

Provisiones para prestaciones. Se dotan por los importes comunicados por la cedentes o en su defecto, por los depósitos retenidos, e incluyen provisiones complementarias para siniestros ocurridos y no comunicados así como para desviaciones de los existentes, en función de la propia experiencia.

En los negocios afectados por riesgos catastróficos se dotan las oportunas provisiones para este tipo de riesgos, en función de la propia experiencia.

Reaseguro retrocedido

Las operaciones de reaseguro retrocedido y sus correspondientes provisiones técnicas se registran con los mismos criterios del reaseguro aceptado y en función de los contratos de retrocesión suscritos.

6

FONDO DE COMERCIO DE CONSOLIDACIÓN

En el cuadro siguiente se detalla el movimiento de este epígrafe durante el ejercicio 1997:

Concepto	Saldo inicial	Ajuste al saldo inicial	Adiciones	Reducción	Amortización	Saldo final
- De Sociedades consolidadas por integración global	87	-	4	(1)	(20)	70
- De Sociedades puestas en equivalencia	20	5	31	-	(3)	53
Total.....	107	5	35	(1)	(23)	123

Datos en millones de pesetas.

Se detalla a continuación el saldo final de este epígrafe:

De Sociedades consolidadas por integración global	Saldo final	De Sociedades puestas en equivalencia	Saldo final
Reaseguradora Hemisférica	70	Inmobiliaria y Rentas Alcántara 218, S. A. .	22
		Cimenta, Administradora de Fondos de inversión, S.A.	31

Datos en millones de pesetas.

Datos en millones de pesetas.

7

ACCIONES Y PARTICIPACIONES EN EMPRESAS PUESTAS EN EQUIVALENCIA

En el cuadro siguiente se detalla el movimiento de este epígrafe durante el ejercicio 1997:

Sociedad/Nombre	Saldo inicial	Ajustes al saldo inicial	Aumentos	Disminuciones	Saldo final
Empresas del grupo:					
Inmob. Condominio Parque Zapallar.....	104	14	-	(61)	57
Club Vida.....	6	(6)	-	-	-
Inversiones Araucaria.....	25	6	-	-	37
Itsemap Serv. Tecnológicos.....	196	-	4	-	200
Inmobiliaria y Rentas Alcántara 218.....	169	(169)	-	-	-
Inmobiliaria Lilenes	37	(37)	-	-	-
Cía. de Asistencia de los Andes	48	1	-	-	49
MAPFRE Re Asesoría Ltda.	55	-	45	-	100
Iberoasistencia Argentina	28	(28)	-	-	-
Inmob. Presidente Figueroa Alcorta.....	-	-	1.290	-	1.290
Caja Reaseguradora Perú	-	-21	2	-	23
Total (A)	668	(198)	1.341	(61)	1.750
Empresas asociadas y participadas:					
Cimenta Administradora de Fondo de Inversión.....	58	6	16	(32)	48
Perúasistencia	15	(2)	4	-	21
Inmobiliaria Costa de Montemar	421	50	5	-	476
Surasistencia.....	102	12	31	-	145
Itsemap Chile	2	2	-	-	-
Inmobiliaria Costa de Montemar II.....	-	-	434	-	434
Garantías y Crédito de Chile.....	-	-	160	-	160
Inmobiliaria Lilenes	-	41	-	(19)	22
Inmobiliaria y Rentas Alcántara 218.....	-	188	-	(84)	104
Iberoasistencia Argentina	-	32	64	-	96
Club Vida.....	-	6	-	(2)	4
MAPFRE Internacional Vida	-	-	514	-	514
Caja Reaseguradora Perú	19	(19)	-	-	-
Inmobiliaria Tirilluca	-	-	647	-	647
Total (B).....	617	316	1.875	(137)	2.671
Total (A) + Total (B)	1.285	118	3.216	(198)	4.421

Datos en millones de pesetas.

Los aumentos y disminuciones del ejercicio son debidos a las altas y bajas en el perímetro de la consolidación y a las variaciones en los valores patrimoniales de estas sociedades, como consecuencia de los resultados de 1997 de la parte de los resultados de 1996 que han sido distribuidos y de los aumentos de capitales propios vía ampliación de capital o por diferencia de conversión, todo ello en proporción al porcentaje sobre la sociedad y teniendo en cuenta las eliminaciones por resultados y ajustes por consolidación de estas compañías dentro del Grupo MAPFRE RE.

8 GASTOS DE ESTABLECIMIENTO Y OTROS AMORTIZABLES

En el cuadro siguiente se detalla el movimiento de este epígrafe en el ejercicio 1997:

Concepto	Saldo inicial	Ajustes al saldo inicial	Adiciones	Amortización	Saneamiento o Traspasos	Saldo final
Gastos de primer establecimiento.....	14	-	-	(1)	-	13
Subtotal.....	14	-	-	(1)	-	13
Gastos de operaciones financieras.....	93	-	162	(38)	(19)	198
Exceso sobre el valor de reembolso en valores negociables de renta fija....	220	5	347	(32)	(78)	462
Otros gastos amortizables.....	36	-	11	(12)	-	35
Subtotal.....	349	5	520	(82)	(97)	695
Total.....	363	5	520	(83)	(97)	708

Datos en millones de pesetas.

9 INMOVILIZADO INMATERIAL

En el cuadro siguiente se detalla el movimiento de este epígrafe en el ejercicio 1997:

Concepto	Saldo inicial	Ajustes al saldo inicial	Entradas o Dotaciones	Bajas o Reducciones	Saldo final
(A) COSTE					
Aplicaciones informáticas.....	187	-	20	(8)	199
Derechos sobre bienes de leasing.....	15	(5)	-	(10)	-
Otros inmovilizados inmateriales.....	1	(1)	3	(3)	-
Total (A).....	203	(6)	23	(21)	199
(B) AMORTIZACIÓN ACUMULADA					
Aplicaciones informáticas.....	(130)	-	(24)	7	(147)
Derechos sobre bienes de leasing.....	(4)	-	-	4	-
Total (B).....	(134)	-	(24)	11	(147)
Total neto (A) - (B).....	69	(6)	(1)	(10)	52

Datos en millones de pesetas.

10 INMOVILIZADO MATERIAL

En el cuadro siguiente se detalla el movimiento de este epígrafe en el ejercicio 1997:

Concepto	Saldo inicial	Ajustes al saldo inicial	Entradas o Dotaciones	Bajas o Reducciones	Traspasos	Saldo final
(A) COSTE						
Elementos de transporte.....	138	3	27	(38)	-	130
Mobiliario e instalaciones.....	604	81	89	(5)	(86)	683
Equipo informático.....	280	16	36	(12)	10	330
Total (A).....	1.022	100	152	(55)	(76)	1.143
(B) AMORTIZACIÓN ACUMULADA						
Elementos de transporte.....	(70)	(4)	(17)	15	-	(76)
Mobiliario e instalaciones.....	(282)	(32)	(55)	5	-	(364)
Equipo informático.....	(183)	(5)	(43)	12	(6)	(225)
Total (B).....	(535)	(41)	(115)	32	(6)	(665)
Total Neto (A) - (B).....	487	59	37	(23)	(82)	478

Datos en millones de pesetas.

El importe de los elementos de inmovilizado material en uso totalmente amortizados asciende a 187 millones de pesetas. Los coeficientes anuales de amortización son los siguientes:

- Elementos de transporte..... 16-25%
- Mobiliario..... 10-15%
- Instalaciones..... 6%
- Equipo informático..... 25%

En el cuadro siguiente se muestra el valor al 31 de diciembre de 1997 del inmovilizado material situado en el extranjero:

Concepto	Valor contable	Amortización acumulada
Equipo informático, mobiliario, instalaciones y elementos de transporte.....	851	(558)

Datos en millones de pesetas.

11 INVERSIONES MATERIALES

En el cuadro siguiente se detalla el movimiento de este epígrafe en el ejercicio 1997:

Concepto	Saldo inicial	Ajustes al saldo inicial	Entradas o Dotaciones	Bajas o Reducciones	Trasposos	Saldo final
(A) COSTE						
Terrenos y bienes naturales	2.757	440	133	-	-	3.330
Edificios y otras construcciones.....	9.759	789	687	(12)	-	11.223
Subtotal.....	12.516	1.229	820	(12)	-	14.553
Otras inversiones materiales.....	34	9	-	-	-	43
Total (A).....	12.550	1.238	820	(12)	-	14.596
(B) AMORTIZACIÓN ACUMULADA						
Edificios y otras construcciones.....	(709)	(71)	(164)	-	-	(944)
Subtotal.....	(709)	(71)	(164)	-	-	(944)
Total (B).....	(709)	(71)	(164)	-	-	(944)
(C) PROVISIÓN DEPRECIACIÓN						
Edificios y otras construcciones.....	(963)	-	-	5	-	(958)
Total (C).....	(963)	-	-	5	-	(958)
Total Neto (A) - (B) - (C)	10.878	1.167	656	(7)	-	12.694

Datos en millones de pesetas.

El coeficiente anual de amortización de los edificios es del 2% aplicado sobre el valor estimado de construcción. Si se trata de edificios adquiridos ya usados, el coeficiente anual oscila entre el 2,64 % y el 4%.

La provisión por importe de 958 millones de pesetas corresponde a la depreciación reversible del inmueble situado en Londres, Philpot Lane 2 & 3, puesta de manifiesto como consecuencia de la valoración efectuada por tasadores independientes.

En el cuadro siguiente se muestra el valor al 31 de diciembre de 1997 de las inversiones materiales situadas en el extranjero:

Concepto	Valor contable	Amortización acumulada	Provisión depreciación
Terrenos y bienes naturales	3.330	-	-
Edificios y otras construcciones.....	10.069	(903)	(958)
Otras inversiones materiales.....	43	-	-

Datos en millones de pesetas.

12 INVERSIONES FINANCIERAS Y EN EMPRESAS DEL GRUPO, ASOCIADAS Y PARTICIPADAS

En el cuadro siguiente se detalla el movimiento de las inversiones en valores negociables y otras inversiones financieras análogas durante el ejercicio 1997:

Concepto	Saldo inicial	Ajustes al saldo inicial	Entradas o Dotaciones	Bajas o Reducciones	Saldo final
INVERSIONES NO GRUPO					
Acciones y otras participaciones	2.447	236	204	(1.696)	1.191
Provisión por depreciación	(450)	(45)	(329)	470	(354)
Total.....	1.997	191	(125)	(1.226)	837
INVERSIONES EN EMPRESAS DEL GRUPO					
Acciones y otras participaciones:					
- Empresas puestas en equivalencia.....	668	(198)	1.341	(61)	1.750
- Resto de empresas	3	-	-	-	3
Subtotal.....	671	(198)	1.341	(61)	1.753
Provisión por depreciación.....	(1)	-	-	1	-
Total.....	670	(198)	1.341	(60)	1.753
INVERSIONES EN EMPRESAS ASOCIADAS Y PARTICIPADAS					
Acciones y otras participaciones:					
- Empresas puestas en equivalencia.....	617	316	1.875	(137)	2.671
- Resto empresas	-	3	-	-	3
Total.....	617	319	1.875	(137)	2.674
Títulos de renta fija.....	48.784	2.441	19.807	(8.846)	62.186
Provisión por depreciación	(299)	(1)	(378)	105	(573)
Total.....	48.485	2.440	19.429	(8.741)	61.613
Otras inversiones financieras.....	9.483	698	126.427	(122.469)	14.139
Total.....	9.483	698	126.427	(122.469)	14.139
Préstamos hipotecarios	3	-	-	(3)	3
Préstamos no hipotecarios y anticipos sobre pólizas	16	-	-	(27.004)	13
Depósitos en bancos y otros establecimientos de crédito.....	12.259	(3)	27.062	-	12.314
Depósitos constituidos por reaseguro aceptado	12.618	-	1.002	-	13.620
Créditos contra empresas del Grupo:					
- Empresas puestas en equivalencia.....	8	(1)	-	(4)	3
- Resto de empresas	366	-	44	-	410
Total.....	25.270	(4)	28.108	(27.011)	26.363

Datos en millones de pesetas.

Para cubrir la provisión de dos siniestros pendientes, Mapfre Re se subrogó en los derechos y obligaciones derivados de dos depósitos bancarios efectuados por dos de sus cedentes condenadas por sentencia. El importe de los depósitos a 31.12.97 asciende a 82 millones de pesetas y 44 millones de pesetas respectivamente.

El cuadro siguiente recoge el detalle de los vencimientos de los títulos de renta fija y otras inversiones financieras en poder de las sociedades consolidadas por integración global al 31 de diciembre de 1997

Concepto	VENCIMIENTO					Más de 5 años	Total
	1998	1999	2000	2001	2002		
Títulos de renta fija:							
Fondos públicos	4.032	3.564	3.104	3.345	2.791	15.402	32.238
Obligaciones y bonos	1.626	2.416	2.889	3.303	3.023	16.118	29.375
Total	5.658	5.980	5.993	6.648	5.814	31.520	61.613
Otras inversiones financieras ...	10.265	432	446	477	435	2.084	14.139
Total	15.923	6.412	6.439	7.125	6.249	33.604	75.752

Datos en millones de pesetas.

Se desglosan a continuación los valores negociables y otras inversiones financieras análogas según la moneda en que se instrumentan:

Tipo de moneda	Acciones y otras participac.	Acciones y otras participac. en emp. Grupo	Acciones y otras part. en emp. asociadas y particip.	Títulos de renta fija	Otras inversiones financieras
Peso chileno	396	1.370	2.156	24.563	6.597
Pesetas	203	200	518	9.776	4.112
Dólar americano	-	-	-	10.251	1.267
Libra esterlina.....	-	-	-	917	1.221
Franco belga.....	81	-	-	5.194	298
Lira italiana	-	3	-	3.405	51
Peso mexicano (93).....	-	-	-	-	18
Peso colombiano	137	80	-	2.410	-
Escudo portugués	-	-	-	472	40
Real brasileño.....	-	100	-	-	-
Dracma griego	-	-	-	-	32
ECU	-	-	-	592	26
Marco alemán.....	-	-	-	1.340	14
Florín holandés.....	-	-	-	772	9
Franco francés	-	-	-	935	417
Corona danesa	-	-	-	288	-
Peso filipino	-	-	-	-	12
Dólar australiano	-	-	-	232	-
Yen japonés	20	-	-	-	-
Franco suizo	-	-	-	347	3
Bolívar venezolano.....	-	-	-	-	18
Corona sueca	-	-	-	86	2
Libra irlandesa.....	-	-	-	33	2
Total	837	1.753	2.674	61.613	14.139

Datos en millones de pesetas.

El importe de los intereses devengados y no cobrados es de 1.202 millones de pesetas, de los que 338 millones corresponden a títulos de renta fija y 864 millones a otras inversiones financieras, y se encuentran incluidos en las partida «otras inversiones financieras» del activo del balance.

Al 31 de Diciembre de 1997 Mapfre Re tenía contratadas operaciones de seguros de cambio para cubrir los riesgos derivados de sus operaciones en moneda extranjera. El importe total de las divisas vendidas a plazo asciende a 1.057 millones de pesetas y el resultado negativo generado por dichas operaciones por importe de 42 millones se encuentra debidamente provisionado.

Por otra parte Mapfre Chile Reaseguros tenía cubiertos pasivos por importe de 30 millones de dólares USA generando dicha cobertura un resultado positivo de 85 miles de dólares USA.

El cuadro siguiente recoge el detalle de la tasa media de rentabilidad de los valores de renta fija en la cartera a 31 de diciembre de 1997:

	%
Fondos Públicos	7,58
Obligaciones y Bonos.....	7,11

En el cuadro siguiente se desglosan los créditos contra empresas del grupo, asociadas y participadas existentes al 31 de diciembre de 1997 desglosados entre sociedades puestas en equivalencia y resto de empresas:

	Sociedades puestas en equivalencia	Resto de empresas
Créditos a empresas del Grupo.....	3	410
Total.....	3	410

Datos en millones de pesetas.

MAPFRE RE mantiene créditos con el Grupo Corporación MAPFRE por un importe de 410 millones de pesetas, correspondiente a un préstamo concedido a Mapholding Co; entidad del subgrupo Mapfre Internacional.

El vencimiento de estos créditos es básicamente a corto plazo.

Se han efectuado las notificaciones previstas en el artículo 86 del Texto Refundido de la Ley de Sociedades Anónimas.

13 CRÉDITOS

El desglose de los créditos por reaseguro entre empresas del Grupo y otras, es el siguiente:

Concepto	Empresas del Grupo	Otras empresas	Total
Créditos			
Entidades y pools de seguros y reaseguros			
- Reaseguradoras.....	662	512	1.174
- Cedentes	1.623	4.499	6.122
Total	2.285	5.011	7.296

Datos en millones de pesetas.

El conjunto de créditos por operaciones de reaseguro y por depósitos constituidos de primas y de siniestros que el Grupo Mapfre Re mantiene con CORPORACION MAPFRE asciende a 2.198 millones de pesetas y 5.733 millones de pesetas y con el Grupo MAPFRE Mutualidad a 87 millones de pesetas, y 289 millones de pesetas respectivamente.

La totalidad de los créditos no comerciales, de las sociedades consolidadas por integración global, cuyo importe asciende a 3.795 millones de pesetas deducida la provisión por importe de 3 millones, tienen su vencimiento en 1998.

Se desglosan a continuación los créditos no comerciales según la moneda en la que se instrumentan:

Tipo de moneda	Créditos
Peseta española	139
Libra esterlina.....	78
Franco belga.....	231
Lira italiana	6
Peso chileno	3.304
Peso colombiano	16
Dracma griego	1
Dólar americano.....	20
Total.....	3.795

Datos en millones de pesetas.

No existen coberturas de las diferencias de cambio que puedan derivarse de los créditos contenidos en este cuadro.

14 FONDOS PROPIOS

El siguiente cuadro recoge el movimiento durante 1997 de las cuentas representativas de los fondos propios:

Concepto	Saldo inicial	Ajustes al saldo inicial	Aumentos	Disminuciones	Saldo final
Capital suscrito.....	13.000	-	1.000 (d)	-	14.000
Primas de emisión	5	-	-	-	5
Otras reservas:					
- Reservas legales	514	-	171 (a)	-	685
- Otras reservas	1.473	-	450 (c)	-	1.923
- Resultados de ejercicios anteriores pendientes de aplicación	729	-	190 (a)	-	919
- Minusvalías en valores negociables de renta fija.....	(3)	-	(1)	-	(4)
Reservas en sociedades consolidadas por integración global	5.456	-	1.831 (b)	1 (b)	7.286
Reservas en sociedades consolidadas P.E.....	4	-	-	(5)	(1)
Diferencias de conversión:					
- De empresas consolidadas por integración global.....	2.551	-	896	(5)	3.447
- De empresas consolidadas por P.E.....	-	-	-	-	(5)
Pérdidas y ganancias atribuibles a la sociedad dominante.....	2.740	-	3.183	(2.740) (a)	3.183
Dividendo a cuenta entregado en el ejercicio	(600)	-	(800)	600 (a)	(800)
Total	25.869	-	6.920	(2.151)	30.638

Datos en millones de pesetas.

ORIGEN DE LOS AUMENTOS

- (a) Distribución resultado 1996.
- (b) Incrementos patrimoniales de las sociedades imputables a la sociedad dominante.
- (c) Dividendo complementario 1996 de MAPFRE Chile Reaseguro, Reaseguradora Hemisférica CIAR , MAPLUX y eliminaciones propias del proceso de Consolidación.
- (d) Ampliación del capital de Mapfre Re.

CAUSA DE LAS DISMINUCIONES

- (a) Distribución resultado 1996.
- (b) Disminuciones patrimoniales de las sociedades imputables a la sociedad dominante

Se desglosan a continuación los epígrafes de Reservas en sociedades consolidadas y diferencias de conversión al 31 de diciembre de 1997.

Sociedades/subgrupos consolidados por integración global	Reservas en sociedades consolidadas	Diferencias de conversión		
		Positivas	Negativas	Neto
C.I.A.R.....	(178)	749	-	749
MAPFRE Chile Reaseguros (*)	6.464	2.658	-	2.648
MAPLUX RE (*).....	130	171	-	171
Reaseguradora Hemisférica (*)	870	-	(131)	(131)
Total I	7.286	3.578	(131)	3.447

Datos en millones de pesetas.

Sociedades/subgrupos puestos en equivalencia	Reservas en sociedades puestas en equivalencia	Diferencias de conversión		
		Positivas	Negativas	Neto
Itsemap Servicios Tecnológicos.....	(1)	-	-	-
MAPFRE Internacional Vida.....	-	-	(5)	(5)
Total II.....	(1)	-	(5)	(5)
Total I + II.....	7.285	3.578	(136)	3.442

Datos en millones de pesetas.
(*) Sociedades que a su vez son dominantes de otros subgrupos inferiores dentro del perímetro de consolidación y para las cuales se incluyen los datos de reservas en sociedades consolidadas por el importe consolidado de sus respectivos subgrupos.
Las diferencias de conversión se presentan por sociedades o subgrupos extranjeros.

Capital Social

Al 31 de diciembre de 1997 el capital suscrito de MAPFRE RE estaba representado por 14.000.000 acciones de clase única, nominativas, de 1.000 pesetas de valor nominal cada una, totalmente suscritas y desembolsadas. Todas las acciones confieren los mismos derechos políticos y económicos y no existen restricciones estatutarias a la libre transmisibilidad de los títulos.

Con fecha 20 de febrero de 1997 se llevó a cabo una ampliación de capital mediante la emisión de 1.000.000 de acciones nuevas ordinarias de 1.000 pesetas de valor nominal que fueron totalmente suscritas y desembolsadas el día 25 de junio de 1997.

Con fecha 26 de abril de 1996 la Junta General de Accionistas autorizó al Consejo de Administración para que de acuerdo con lo previsto en el artículo 153 del Texto Refundido de la Ley de Sociedades Anónimas, pueda durante los cinco años siguientes a la fecha de este acuerdo, realizar una o varias ampliaciones de capital social, por un importe máximo de 6.500.000.000 pesetas, mediante aportaciones dinerarias.

Restricciones sobre la disponibilidad de reservas

La reserva legal no es distribuible a los accionistas, salvo en caso de liquidación de la sociedad, y sólo puede utilizarse para compensar eventuales pérdidas.

Participación de otras empresas en los Fondos Propios de MAPFRE RE

Corporación MAPFRE participa en el 99,9996 % del capital de la sociedad. El 0,0004 % restante pertenece a MAPFRE Mutuality.

Se indican a continuación los socios ajenos al grupo o vinculados al mismo que poseen una participación igual o superior al 10% del capital de alguna sociedad del grupo:

Sociedad/Nombre	Socios ajenos al Grupo	% capital
Caja Reaseguradora de Chile	Grupo Patricio García	10,22
CIAR.....	Vaudoise Assurances Holding.....	11,01
CIAR.....	Societa Cattolica	11,01

15 INTERESES DE SOCIOS EXTERNOS

El cuadro siguiente detalla el movimiento de los intereses de socios externos en el ejercicio 1997 así como la composición del saldo final por conceptos:

Sociedades	Movimientos			Saldo final			
	Saldo inicial	Aumentos	Disminuciones	Saldo final	Capital	Reservas	Resultado
C.I.A.R.	2.290	–	(290)	2.000	992	848	160
Reaseguradora Hemisférica	162	–	(132)	30	8	9	13
Caja Reaseguradora de Chile ...	1.073	–	–	1.368	880	316	172
Compañía Nacional de Rentas .	9	295	–	10	16	(5)	(1)
Garantías y Crédito	422	1	(422)	–	–	–	–
Total	3.956	296	(844)	3.408	1.896	1.168	344

Datos en millones de pesetas.

Origen o causa de las variaciones:

Corresponden principalmente a la participación de los socios externos en el resultado del ejercicio de la filial en los del ejercicio anterior que han pasado a formar parte de las reservas de estas sociedades y en las diferencias de conversión así como en la reserva de minusvalías de valores negociables de renta fija, si procede, y una vez que se han tenido en cuenta los ajustes en el proceso de consolidación.

En el caso de Garantías y Crédito (Chile) la disminución se debe al cambio en el método de consolidación que ha pasado a ser de puesta en equivalencia en el ejercicio 97, mientras que en el ejercicio 96 y anteriores el método de consolidación era el método de integración global.

16 PROVISIONES PARA RESPONSABILIDADES Y GASTOS

En el siguiente cuadro se desglosan las partidas incluidas en este epígrafe y su movimiento en el ejercicio 1997.

Concepto	Saldo inicial	Ajustes al saldo inicial	Dotaciones	Saldo final
Para pensiones y obligaciones similares...	108	–	42	150
Para responsabilidades	203	–	30	233
Total	311	–	72	383

Datos en millones de pesetas.

El movimiento de las provisiones para pensiones y obligaciones similares en el ejercicio 1997 ha sido el siguiente.

	Pensiones a personal activo	Pensiones a personal pasivo	Total
Ajustes al Saldo Inicial	105	3	108
Incrementos:			
– Dotaciones a fondos de pensiones propios o internos (gastos de personal).....	41	1	42
Saldo al cierre del ejercicio	146	4	150

Datos en millones de pesetas.

El tipo de capitalización utilizado es a nivel individual y los riesgos cubiertos son indemnización por jubilación para pasivos y complementos de jubilación y viudedad para activos y pasivos.

17 DEUDAS

El desglose de deudas con empresas del grupo y empresas asociadas y participadas por operaciones de reaseguro, es el siguiente:

Concepto	Empresas del Grupo	Otras empresas	Total
Deudas			
Entidades y pools de seguros y reaseguros			
– Reaseguradores.....	87	2.912	2.999
– Cedentes	694	2.644	3.338
Total	781	5.556	6.337

Datos en millones de pesetas.

El conjunto de Deudas por operaciones de reaseguro y por depósitos retenidos por primas y siniestros, que el Grupo MAPFRE RE mantiene con el Subgrupo Corporación MAPFRE asciende a 774 millones de pesetas y 238 millones de pesetas respectivamente, y con el Grupo MAPFRE Mutuality a 7 millones de pesetas y 21 millones de pesetas de depósitos retenidos.

La totalidad de las deudas no comerciales de las sociedades consolidadas por integración global, cuyo importe asciende a 6.665 millones de pesetas, tienen su vencimiento en el ejercicio 1998.

Desglose por tipo de moneda en que están instrumentadas

Se desglosan a continuación las deudas no comerciales según la moneda en que están instrumentadas.

Tipo de moneda	Deudas
Peseta española	738
Dólar USA	2
Libra esterlina	90
Lira italiana	8
Peso chileno	5.240
Nuevo peso mexicano.....	3
Peso colombiano	142
Franco luxemburgués.....	9
Franco belga.....	194
Otras	239
Total.....	6.665

Datos en millones de pesetas.

18 SITUACIÓN FISCAL

A partir de los ejercicios 1987 y 1996, a efectos de la declaración del Impuesto sobre Sociedades, MAPFRE RE e IT-SEMAP SERVICIOS TECNOLOGICOS MAPFRE están incluidas en el grupo de tributación consolidada «9/85» integrado por CORPORACION MAPFRE, Compañía Internacional de Reaseguros, S.A. y aquellas de sus entidades filiales que cumplen los requisitos para acogerse al régimen de declaración consolidada.

A continuación se detalla la conciliación entre el resultado consolidado después de impuestos y socios externos con la base imponible agregada del Impuesto sobre Sociedades del conjunto de entidades consolidadas por integración global, excluidas las sociedades extranjeras:

Conciliación del Resultado con la Base Imponible del Impuesto sobre Sociedades			
Resultado contable consolidado del ejercicio.....			3.183
	Aumentos	Disminuciones	
Impuesto sobre sociedades	1.367	-	1.367
Diferencias permanentes:			
- De las sociedades individuales	328	75	253
- De los ajustes por consolidación	1.384	3.294	(1.901)
Diferencias temporales:			
- De las Sociedades individuales:			
• Con origen en el ejercicio.....	41	-	41
• Con origen en ejercicios anteriores.....	-	-	-
- De los ajustes por consolidación:			
• Con origen en el ejercicio.....	357	-	357
• Con origen en ejercicios anteriores.....	1	27	(26)
Compensación de bases impositivas negativas de ejercicios anteriores			-
Base impositiva (resultado fiscal).....			3.274

Datos en millones de pesetas.

El importe de las diferencias permanentes positivas individuales corresponde, básicamente a los impuestos extranjeros sobre los beneficios con cargo a los cuales se han distribuido los dividendos percibidos de filiales, así como a mayor gasto por impuesto sobre beneficios de 1996, no deducible a efectos fiscales y el de las diferencias permanentes negativas individuales a donativos a Fundaciones del Sistema MAPFRE. Las diferencias temporales positivas individuales corresponden, fundamentalmente a la dotación de la provisión para complemento de pensiones que no es fiscalmente deducible.

Las diferencias por consolidación corresponden básicamente, a eliminación de resultados por operaciones con entidades del Grupo 9/85, así como a la eliminación de resultados de las sociedades extranjeras y sociedades consolidadas por puesta en equivalencia, que quedan al margen de la conciliación efectuada.

No existen bases impositivas negativas de ejercicios anteriores pendientes de compensación.

El detalle de incentivos fiscales de las sociedades consolidadas por integración global es el siguiente:

Modalidad	Importe aplicado en el ejercicio	Saldo pendiente de aplicación
Inversión activos fijos nuevos	398	-

Datos en millones de pesetas.

Para continuar disfrutando del derecho a las deducciones por inversión en activos fijos nuevos aplicadas en ejercicios anteriores, las empresas del Grupo habrán de mantener tales activos en funcionamiento dentro de su patrimonio durante un período de cinco años desde su adquisición, o durante la vida útil del bien si ésta fuera inferior.

Durante el ejercicio 1997, las Sociedades españolas consolidadas por integración global ha obtenido rendimientos en diversos países del extranjero, ascendiendo el gasto devengado por los distintos impuestos extranjeros sobre los beneficios que gravan dichos rendimientos en un importe de 286 millones de pesetas.

La parte imputable a las sociedades consolidadas por integración global como consecuencia del reparto de la cuota consolidada entre las sociedades miembros del Grupo asciende a un importe a ingresar de 105 millones de pesetas; importe contabilizado como un débito frente a la sociedad dominante.

De acuerdo con la legislación vigente, las declaraciones realizadas para los diferentes impuestos no pueden considerarse definitivas hasta haber sido inspeccionadas por las autoridades fiscales o haber transcurrido el plazo de prescripción de cuatro años.

Durante 1997 han quedado finalizadas las actuaciones inspectoras que venían desarrollándose en MAPFRE RE en relación con el Impuesto sobre Sociedades correspondiente a los ejercicios 1989 a 1993, así como el resto de impuestos por los ejercicios 1991 a 1995, ambos inclusive.

Como resultado de las mismas se han incoado actas de importe no significativo, firmadas en conformidad.

Por tanto, a 31 de diciembre de 1997, la sociedad tiene abiertos a inspección todos los impuestos correspondientes a los ejercicios 1996 y 1997, así como el Impuesto sobre Sociedades de los ejercicios 1994 y 1995.

En opinión de los asesores de las sociedades, la posibilidad de que puedan producirse pasivos fiscales que afecten de forma significativa a la posición financiera de la Entidad al 31 de diciembre de 1997, de los impuestos y ejercicios abiertos a inspección, es remota.

El importe de impuestos anticipados individuales al 31 de diciembre de 1997 de MAPFRE RE, como consecuencia de las diferencias temporales acumuladas a dicha fecha, asciende a 47 millones de pesetas. Este importe no se encuentra recogido en el balance y cuenta de pérdidas y ganancias consolidados, por aplicación del principio contable de prudencia valorativa.

19

INGRESOS Y GASTOS

A continuación se detallan los importes en la cuenta de pérdidas y ganancias como consecuencia de las transacciones efectuadas en 1997.

A. Con empresas del Grupo no consolidadas por integración global y con empresas asociadas

Concepto	Gasto/(Ingreso)
Ingresos varios	-
Gastos varios.....	45

Datos en millones de pesetas.

B. Con el Grupo Corporación MAPFRE

Concepto	Gastos	(Ingresos)
Reaseguro aceptado:		
- Primas aceptadas	-	27.812
- Siniestros pagados	15.790	-
- Comisiones	7.539	-
Reaseguro cedido:		
- Primas cedidas	1.514	-
- Siniestros reintegrados	-	1.394
- Comisiones	-	315
Intereses sobre depósitos	5	262

Datos en millones de pesetas.

C. Con el Grupo consolidado MAPFRE Mutualidad

Concepto	Gastos	(Ingresos)
Reaseguro aceptado:		
- Primas aceptadas	-	1.480
- Siniestros pagados	656	-
- Comisiones	218	-
Reaseguro cedido:		
- Primas cedidas	172	-
- Siniestros reintegrados	-	24
- Comisiones	-	18
Intereses sobre depósitos	1	13

Datos en millones de pesetas.

En el siguiente cuadro se muestra un detalle de Primas y recargos distinguiendo entre los generados en España y en el extranjero.

Entidad	España		Resto del mundo		Total	
	Importe	%	Importe	%	Importe	%
Primas y recargos netos, no Vida:						
Seguro Directo	-	-	612	100,00	612	100
Reaseguro Aceptado.....	21.190	27,23	56.621	72,77	77.811	100
Reaseguro Cedido y Retrocedido (a deducir).. <div></div>	(2.491)	11,54	(19.086)	88,46	(21.577)	100
Total no Vida	18.699	32,89	38.147	67,11	56.846	100
Primas y recargos netos, Vida:						
Reaseguro Aceptado.....	288	8,41	3.136	91,59	3.424	100
Reaseguro Cedido y Retrocedido (a deducir).. <div></div>	-	-	(457)	100,00	(457)	100
Total Vida.....	288	9,71	2.679	90,29	2.967	100
Primas y recargos netos totales:						
Seguro Directo	-	-	612	100,00	612	100
Reaseguro Aceptado.....	21.478	26,44	59.757	73,56	81.235	100
Reaseguro Cedido y Retrocedido (a deducir).. <div></div>	(2.491)	11,31	(19.543)	88,69	(22.034)	100
Totales	18.987	31,74	40.826	68,26	59.813	100

Datos en millones de pesetas.

Las transacciones derivadas de los movimientos detallados en el cuadro anterior se han efectuado en pesetas en España y en divisas en el extranjero.

Durante 1997 las sociedades del grupo situadas en España y en el resto del mundo, emplearon la siguiente plantilla promedio de personal por categoría profesional:

Categorías	Número medio de empleados		
	España	Extranjero	Total
Jefes.....	25	41	66
Administrativos.....	36	189	225
Comerciales.....	-	22	22
Subalternos.....	1	36	37
Otros.....	16	16	32
Total.....	78	304	382

Los beneficios excepcionales del ejercicio ascienden a 12 millones de pesetas.

Las pérdidas excepcionales del ejercicio ascienden a 123 millones de pesetas y corresponden básicamente a los ajustes efectuados en la liquidación definitiva del impuesto de sociedades del ejercicio 96 en Mapfre Re y en la Sucursal de Londres de Mapfre Re, así como al resultado de la inspección de Hacienda efectuada en Mapfre Re de los ejercicios 89 a 93 ambos inclusive.

En el siguiente cuadro se refleja, una vez deducidos los ajustes de consolidación, la aportación de las sociedades que forman el perímetro de consolidación a los resultados consolidados y la parte del resultado atribuido a los socios externos.

Sociedad/Nombre	Aportación al resultado del Grupo	Resultado atribuido a socios externos	Total
MAPFRE RE	1.057	-	1.057
Consolidadas por Integración Global:			
MAPFRE Chile Reaseguros	14	-	14
C.I.A.R.....	330	160	490
Reaseguradora Hemisférica	314	13	327
Maplux Re	6	-	6
M.M.S.	(1)	-	(1)
Inversiones Ibéricas	(8)	-	(8)
Caja Reaseguradora de Chile.....	1.355	172	1.527
Iberoasistencia Argentina.....	(7)	(1)	(8)
Sociedad Constructora Martín Zamora	(3)	-	(3)
Caja Reaseguradora Argentina	(18)	-	(18)
Subtotal I	3.039	344	3.383
Puestas en equivalencia:			
Alcántara.....	63	-	63
Cimenta Fondos de Inversión	12	-	12
Iberoasistencia Argentina.....	1	-	1
Inv. Alcántara	181	-	181
Montemar 2.....	3	-	3
Inmob. Lilenes	(22)	-	(22)
Montemar 1.....	(24)	-	(24)
Surasistencia	43	-	43
Inmob. Condominio Parque Zapallar	(60)	-	(60)
Inmob. Tirilluca	(3)	-	(3)
Garantías y Crédito de Chile	7	-	7
Peruasistencia.....	3	-	3
Caja Reaseguradora Perú.....	(2)	-	(2)
Araucaria.....	2	-	2
Andiasistencia	2	-	2
Club Vida	(13)	-	(13)
MAPFRE Internacional Vida.....	19	-	19
Itsemap Servicios Tecnológicos	7	-	7
MAPFRE RE Asesoría Ltda.....	(75)	-	(75)
Subtotal II	144	-	144
Total I + II	3.183	344	3.527

Datos en millones de pesetas.

20 RELACIONES CON EMPRESAS VINCULADAS

A 31 de diciembre de 1997, MAPFRE RE y sus sociedades filiales mantienen saldos en cuenta corriente con Banco MAPFRE (Sociedad participada por Corporación MAPFRE) por importe 1.890 millones de pesetas, aproximadamente.

21 OTRA INFORMACIÓN

Aportaciones a Fundaciones

MAPFRE RE, contribuye con aportaciones económicas a financiar las actividades científicas y formativas de las Fundaciones creadas por el Sistema MAPFRE. Estas aportaciones se efectúan vía distribución de beneficios.

En las propuestas de distribución de beneficios correspondientes al ejercicio 1997 están previstas aportaciones por importe de 70 millones de pesetas.

Remuneraciones del Órgano de Administración de MAPFRE RE:

Concepto	Importe
Sueldos	75
Otras Remuneraciones	4
Total	79

Datos en millones de pesetas.

Anticipos y créditos a los miembros del Órgano de Administración de MAPFRE RE:

Concepto	Tipo de interés	Importe concedido	Importe devuelto	Importe pendiente
Préstamos MAPFRE RE	7,5%	11	7	4
Total		11	7	4

Datos en millones de pesetas.

Obligaciones con el Órgano de Administración de MAPFRE RE:

Concepto	Importe
Complemento de pensión.....	77
Premio de jubilación	9
Total	86

Datos en millones de pesetas.

Las cifras consignadas como Remuneraciones corresponden a la suma de las percibidas por todos los Directivos que ostentan cargos en el Consejo de MAPFRE RE, cualquiera que sea la sociedad del Grupo o asociada que las satisfaga.

En anticipos y créditos se recogen aquellos concedidos por cualquiera de las sociedades a los miembros del Órgano de Administración de MAPFRE RE.

En Obligaciones se incluyen aquellas contraídas en materia de pensiones o seguros de vida respecto de los miembros antiguos y actuales del Órgano de Administración de MAPFRE RE.

22

HECHOS POSTERIORES Y EVOLUCIÓN PREVISIBLE

Con posterioridad al cierre del ejercicio, se ha procedido al cambio de domicilio social de MAPFRE RE, que queda situado en el número 29 del Paseo de Recoletos, en Madrid.

Se encuentra en proceso avanzado la adquisición de hasta el 100 por 100 del capital de nuestra filial C.I.A.R.

Se está en vías de obtener la aprobación para la apertura de oficinas de representación de MAPFRE RE en Atenas (Grecia) y Bogotá (Colombia).

Está previsto una ampliación del capital de la entidad que supondrá un incremento de sus fondos propios por importe aproximado de 2.350.000.000 pesetas.

CUADRO DE SOCIEDADES DEPENDIENTES Y ASOCIADAS (ANEXO 1)

Denominación	Domicilio	Actividad	Participación			Datos cierre ejercicio 31-12-1997			Método o procedim.	Auditoría	
			Titular	Importe	%	Capital	Reservas	Resultado		Firma	Revisión
Compagnie Internationale D'Assurances et Reassurances (C.I.A.R.).....	45, Rue de Treves Bruselas (Bélgica)	Seguros y Reaseguros	• MAPFRE RE • Maplux RE	1.999 1.194	45,3230 22,0674	3.043 -	2.641 -	576 -	(A)	E. & Y.	C
MAPFRE Chile Reaseguros, S. A.....	Avda. Apoquindo, 4499 Santiago (Chile)	Holding	• MAPFRE RE	2.745	99,9986	2.295	10.365	1.677	(A)	E. & Y.	C
Inversiones Ibéricas, S. A.....	Avda. Apoquindo, 4499 Santiago (Chile)	Inversión Mobiliaria	• MAPFRE Chile Re	7.523	100,000	5.917	1.017	590	(A)	E. & Y.	C
Caja Reaseguradora de Chile, S. A.....	Avda. Apoquindo, 4499 Santiago (Chile)	Reaseguros	• Inversiones Ibéricas	7.888	88,4695	7.633	758	524	(A)	E. & Y.	C
Iberoasistencia Argentina.....	Avda. Puente Figueroa, 1425 Buenos Aires (Argentina)	Asistencia en viaje	• Caja Reaseg. de Chile	96	25,00	378	-	5	(D)	E. & Y.	C
C. R. Argentina, S. A.....	Avda. Córdoba, 1450 11045 Buenos Aires (Argentina)	Reaseguros	• Caja Reaseg. de Chile	39	99,99	56	-	[18]	(A)	E. & Y.	C
Compañía Nacional de Rentas.....	Avda. Apoquindo, 4499 Santiago (Chile)	Inmobiliaria	• Inversiones Ibéricas • Caja Reaseg. de Chile	1 72	1,00 87,6583	- 125	- [36]	- [8]	- (A)	- E. & Y.	- C
Sociedad Constructora y de Inversiones Martín Zamora.....	Avda. Apoquindo, 4499 Santiago (Chile)	Inmobiliaria	• Caja Reaseg. de Chile • Cia. Nacional de Rentas	8 8	50,00 50,00	32 -	[12] -	[3] -	(A)	E. & Y.	C
Inmobiliaria Condominio Parque Zapallar, S. A.....	Avda. Apoquindo, 4499 Santiago (Chile)	Inmobiliaria	• Inversiones Ibéricas • Cia. Nacional de Rentas	57 1	99,00 1,00	170 -	[52] -	[60] -	(B)	E. & Y.	C
Sur Asistencia.....	San Crescente, 81, piso 7 Santiago (Chile)	Asistencia en viaje	• Caja Reaseg. de Chile	145	50,00	84	120	86	(D)	E. & Y.	C
Perú Asistencia, S. A.....	Tarafa, 160, 9.º Miraflores, Lima (Perú)	Asistencia en viaje	• Inversiones Ibéricas • Caja Reaseg. de Chile	- 21	1,0000 49,500	- 35	- -	- 6	(B) (D)	E. & Y. P.W.	C C
Empresas Cimenta, S. A.....	Asturias, 280 Santiago de Chile	Holding	• Inversiones Ibéricas	47	23,42	214	[62]	47	(D)	E. & Y.	C
Cimenta, Administradora de Fondos de Inversión, S. A.....	Agustinas, 1141, piso 5.º Santiago (Chile)	Financiera e Inmobiliaria	• Emp. Cimenta	-	99,9	-	F	-	(D)	E. & Y.	C
Garantías y Crédito de Chile, S. A.....	Bandera 84, piso 4.º Santiago (Chile)	Seguros	• Inversiones Ibéricas	160	22,19	692	[4]	32	(D)	E. & Y.	C
Inmobiliaria y Rentas Alcántara 218, S. A.....	Huérfanos, 835, of. 602 Santiago (Chile)	Inmobiliaria	• Inversiones Ibéricas	104	28,0000	319	[172]	225	(D)	E. & Y.	C
Inversiones Alcántara 200, S. A.....	Agustinas, 853 Santiago de Chile	Inmobiliaria	• Inversiones Ibéricas	-	28,00	1	[654]	593	(D)	E. & Y.	C
Inmobiliaria Costa de Montemar, S. A. ...	Moneda 920, dpto. 602 Santiago (Chile)	Inmobiliaria	• Inversiones Ibéricas	476	32,0000	1.443	118	[74]	(D)	E. & Y.	C
Promotora Costa de Montemar, S. A.....	Apoquindo, 4499, piso 8.º Santiago (Chile)	Inmobiliaria	• Inmobiliaria Montemar	434	100,000	1.349	[1]	9	(D)	E. & Y.	C
MAPFRE Chile Seguros.....	Avda. Apoquindo, 4489 Santiago (Chile)	Holding	• MAPFRE Chile Reaseguros	-	0,0044	3.548	1.266	[230]	(E)	E. & Y.	C
Inmobiliaria Lilenes, S. A.....	Agustinas, 853, piso 2.º Santiago de Chile	Inmobiliaria	• Inversiones Ibéricas	22	27,52	155	4	[79]	(D)	E. & Y.	C
Administradora Hipocampo de Viña del Mar.....	Agustinas, 853, piso 2.º Santiago de Chile	Inmobiliaria	• Lilenes	-	50,00	-	F	-	(D)		
Inmobiliaria Hipocampo de Viña del Mar.....	Agustinas, 853 Santiago de Chile	Inmobiliaria	• Lilenes	40	50,00	259	32	-	(D)	L. C.	C
Inmobiliaria Tirilluca, S. A.....	Agustinas, 853 Santiago de Chile	Inmobiliaria	• Inversiones Ibéricas	647	43,75	1.503	[16]	[7]	(D)	E. & Y.	C
Caja Reaseguradora Perú, S. A.....	Junior Tarara, 16 Lima (Perú)	Seguros	• Caja Chile Re. • Inversiones Ibéricas	20 -	98,00 1,00	22 -	- -	[2] -	(A)	E. & Y.	C
Cimenta Shopping Centers, S. A.....	Asturias, 280 Las Condes (Santiago de Chile)	Comercio al por menor	• Emp. Cimenta	-	99,90	-	F	-	(D)	****	*
Cimenta Mutuo Hipotecario, S. A.....	Asturias, 280 Las Condes (Santiago de Chile)	Hipotecaria	• Emp. Cimenta	21	80,00	110	39	[20]	(D)	L. C.	C
Imm. Presidente Figueroa Alcorta, S. A. ...	Figueroa Alcorta, 3102 Buenos Aires (Argentina)	Inmobiliaria	• Inv. Ibérica	1.290	99,90	-	F	-	(B)		
Administradora de Propiedades, S. A.....	Augusto Leguía Sur, 79, Of. 1702, Las Condes (Santiago de Chile)	Inmobiliaria	• Inv. Ibérica	-	13,76	-	F	-	(E)	****	*
Comercial y Turismo, S. A.....	Augusto Leguía Sur, 79, Of. 1702, Las Condes (Santiago de Chile)	Inmobiliaria	• Inv. Ibérica	-	13,76	-	F	-	(E)	****	*
Reaseguradora Hemisférica, S. A.....	Carrera 11, n.º 93 B-09 Bogotá (Colombia)	Reaseguros	• MAPFRE Re • MAPFRE Chile Re	842 100	94,90 3,9960	688 -	842	331 -	(A)	K.P.M.G	L

Denominación	Domicilio	Actividad	Participación			Datos cierre ejercicio 31-12-1997			Método o procedim.	Auditoría	
			Titular	Importe	%	Capital	Reservas	Resultado		Firma	Revisión
Cía. de Asistencia de los andes, S. A.	Carrera 11, n.º 93 B-09 Bogotá (Colombia)	Asistencia en Viaje	• Hemisférica • It. Colombia • Araucaria	59	49.9993 0.0008 0.0008	59	35	4	(D)	K.P.M.G.	C
Ecuasistencia	Avda. 12 de Octubre, 1942 of 208 Wot Trade C. (Quito)	Asistencia en Viaje	• Cía. Asis. de los Andes	-	50.0000	21	8	1	(E)	E. & Y.	C
Inversiones Araucaria	Carrera 11, n.º 93 B-09 Bogotá (Colombia)	Inmobiliaria	• Hemisférica • Cía. Asis. de los Andes • Araucaria	4	96.0080 2.2100	4	28	1	(B)	M.E.R.E.	C
Asistencia Plus	Carrera 11, n.º 93 B-09 Bogotá (Colombia)	Consultoría	• Cía. Asis. de los Andes • Hemisférica • Araucaria • It. Colombia	-	94.8154 5.3800 0.0015 0.0015	8	(7)	-	(E)	E. & Y.	C
Isemap Servicios Tecnológicos	P.º de Recoletos, 25 Madrid (España)	Consultoría	• MAPFRE RE	198	99.9750	200	(7)	7	(B)	E. & Y.	L
Isemap Chile	Apoquindo, 4499 Santiago de Chile	Consultoría	• It. Serv. Tecnol. • Caja Reaseg. Chile	8 3	75.00 25.00	14	(5)	-	(C)	E. & Y.	C
Isemap México	Porfodop Díaz, 102 México, D. F.	Consultoría	• It. Serv. Tecnol.	8	99.9998	9	5	7	(C)	****	*
Isemap Portugal	Rua Castillo, 52 1205 Lisboa	Consultoría	• It. Serv. Tecnol.	19	99.9857	116	(93)	3	(B)	****	*
Isemap Venezuela	Avda. Libertador, 50950 1050 Caracas	Consultoría	• It. Serv. Tecnol.	4	100.00	7	(5)	2	(C)	****	*
Isemap Austral	Avda. Figueroa Alcántara, 31092 D. 1425 Buenos Aires	Consultoría	• It. Serv. Tecnol. • C.R. Argentina	1	98.5882 1.4118	2	-	(1)	(C)	A.A.	C
Isemap do Brasil	Rua Sao Carlos do Pinhal, 696 dto. 031333 Sao Paulo	Consultoría	• It. Serv. Tecnol. • M.R. Assesoria	27	99.9762 0.0208	248	(220)	(1)	(C)	****	*
Isemap Colombia	Carrera 11, n.º 93 B-09 Bogotá (Colombia)	Consultoría	• Yt. Serv. Tecn. • Asistencia Plus • Hemisférica • Araucaria • Cía. Asis. de los Andes	9	93.75 0.8250 3.75 0.8375 0.8375	9	3	-	(C)	J.R.R.	C
Club Vida Agencia de Viajes, S. A.	Sor Ángela de la Cruz, 6 Madrid (España)	Asistencia en Viaje	• MAPFRE RE	4	8.1695	209	(53)	(111)	(D)	E. & Y.	L
Veneasistencia, C. A.	Avda. del Libertador, Penthouse A y B. Caracas	Asistencia en Viaje	• MAPFRE RE	-	0.0156	14	23	7	(E)	E. & Y.	C
MAPFRE RE Management Services UK Company Limited	Philpot Lane, 2-3 Londres (U.K.)	Servicios Inmobiliarios	• MAPFRE RE	1	100.00	3	(2)	(1)	(A)	E. & Y.	C
Assiservice S. R. L.	Via Privata Mangil, 2 Milán (Italia)	INACTIVA	• MAPFRE RE	3	99.0000	4	(2)	-	(C)	****	*
Maplux Reinsurance Company	Inmueble «Centre Europe» 5 Place de la Gare Luxemburgo L 1616	Reaseguros	• MAPFRE RE	822	99.9630	804	172	145	(A)	E. & Y.	C
MAPFRE Internacional Vida, S. A.	Avda. Gral. Perón, 40	Holding	• MAPFRE RE	500	25.00	2.000	(18)	76	(D)	E. & Y.	C
MAPFRE Informática, A.I.E.	Ctra. Pozuelo a Majadahonda, s/n.	Informática	• MAPFRE RE	-	1.00	40	-	-	(E)	E. & Y.	C
MAPFRE RE Asesoria Ltda.	Rua Sao Carlos do Pindal 696, 01333.000 Sao Paulo S.P.	Consultoría	• MAPFRE RE • Isemap Brasil	100	99.9998 0.0002	176	-	(75)	(B)	****	*

Datos en millones de pesetas.

Durante el ejercicio 1997 las sociedades arriba detalladas no han repartido dividendos a cuenta.

MÉTODO O PROCEDIMIENTO DE CONSOLIDACIÓN

- (*) No aplica en un paquete de cédulas individual.
 (A) Sociedades dependientes consolidadas por integración Global.
 (B) Sociedades dependientes puestas en equivalencia.
 (C) Sociedades dependientes excluidas de la consolidación.
 (D) Sociedades asociadas y participadas puestas en equivalencia.
 (E) Sociedades asociadas y participadas excluidas de la consolidación.
 (F) Sociedades de las que a la fecha de formulación no se ha recibido información.

FIRMA DE AUDITORIA

****: No se ha efectuado revisión.
 E.Y.: Ernst & Young.
 K.P.M.G.: K.P.M.G. Peat Marwick.
 P.W.: Price Waterhouse.
 A.A.: Arthur Andersen.
 J.R.R.: José Ricardo Romero.
 L.C.: Langton Clarke.

PROCEDIMIENTO DE AUDITORIA

****: No aplica.
 "C": Completa.
 "L": Limitada.

INFORME DE AUDITORÍA

ERNST & YOUNG
AUDITORES Y ASESORES

■ Torre Picasso
Plaza Pablo Ruiz Picasso
28020 Madrid

■ Tel.: (91) 572 72 00
Fax: (91) 572 72 70
(91) 572 73 00

INFORME DE AUDITORIA DE CUENTAS ANUALES CONSOLIDADAS

A los Accionistas de MAPFRE RE,
Compañía de Reaseguros, S.A.

Hemos auditado las cuentas anuales consolidadas de MAPFRE RE, Compañía de Reaseguros, S.A. y sus Sociedades Dependientes (apartado 2 de la memoria), que comprenden el balance de situación consolidado al 31 de diciembre de 1997, y la cuenta de pérdidas y ganancias consolidada y la memoria consolidada correspondientes al ejercicio anual terminado en dicha fecha, cuya formulación es responsabilidad de los Administradores de la Sociedad. Nuestra responsabilidad es expresar una opinión sobre las citadas cuentas anuales consolidadas en su conjunto, basada en el trabajo realizado de acuerdo con las normas de auditoría generalmente aceptadas, que requieren el examen, mediante la realización de pruebas selectivas, de la evidencia justificativa de las cuentas anuales consolidadas y la evaluación de su presentación, de los principios contables aplicados y de las estimaciones realizadas.

De acuerdo con la legislación mercantil, los Administradores presentan, a efectos comparativos, con cada una de las partidas del balance consolidado y de la cuenta de pérdidas y ganancias consolidada, además de las cifras del ejercicio 1997, las correspondientes al ejercicio anterior. Nuestra opinión se refiere exclusivamente a las cuentas anuales consolidadas del ejercicio 1997. Con fecha 21 de marzo de 1997, emitimos nuestro informe de auditoría acerca de las cuentas anuales consolidadas del ejercicio 1996 en el que expresamos una opinión favorable.

La Sociedad y algunas de sus Sociedades Dependientes han realizado transacciones significativas con otras sociedades del SISTEMA MAPFRE. La información sobre estas transacciones se muestra en el apartado 19 de la memoria.

En nuestra opinión, las cuentas anuales consolidadas del ejercicio 1997 adjuntas expresan, en todos los aspectos significativos, la imagen fiel del patrimonio y de la situación financiera de MAPFRE RE, Compañía de Reaseguros, S.A. y sus Sociedades Dependientes (apartado 2 de la memoria) al 31 de diciembre de 1997 y de los resultados de sus operaciones durante el ejercicio anual terminado en dicha fecha y contienen la información necesaria y suficiente para su interpretación y comprensión adecuada, de conformidad con principios y normas contables generalmente aceptados que guardan uniformidad con los aplicados en el ejercicio anterior.

■ Ernst & Young, S. A.
Domicilio Social: Plaza Pablo Ruiz Picasso, s/n.
inscrita en el R. M. n.º 1 de Madrid, Hoja n.º 87.690, Folio 68, Tomo 9.364, General B.130 de la Sección 1.ª, en el REA y en el Registro Oficial de Auditores de Cuentas (ROAC) con el n.º S0530. C.I.F. A 78970506.

El informe de gestión consolidado adjunto del ejercicio 1997 contiene las explicaciones que los Administradores consideran oportunas sobre la situación de MAPFRE RE, Compañía de Reaseguros, S.A., y de las sociedades que forman su Grupo, la evolución de sus negocios y sobre otros asuntos y no forma parte integrante de las cuentas anuales consolidadas. Hemos verificado que la información contable que contiene el citado informe de gestión consolidado concuerda con la de las cuentas anuales consolidadas del ejercicio 1997. Nuestro trabajo como auditores se limita a la verificación del informe de gestión consolidado con el alcance mencionado en este mismo párrafo y no incluye la revisión de información distinta de la obtenida a partir de los registros contables de la Sociedad y de las sociedades que forman su Grupo.

ERNST & YOUNG



Fernando Pindado Cardona

Madrid, 17 de marzo de 1998

INFORME DE GESTIÓN INDIVIDUAL

.....

1997 ha constituido un período de vital importancia en la evolución de la Sociedad, que definirá su estructura para los próximos años. A lo largo del ejercicio se han ultimado los acuerdos necesarios con los accionistas y socios de las filiales en el exterior, en virtud de los cuales se ha iniciado el proceso de concentración en MAPFRE RE de las operaciones de reaseguro, anteriormente desarrolladas por dichas filiales. Con esta concentración del negocio, todas las operaciones pasan a ser suscritas y gestionadas por MAPFRE RE, que aumentará con ello sustancialmente la dimensión de su negocio internacional.

Cuando el proceso de concentración haya terminado, MAPFRE RE tendrá una mayor dimensión, estará más coordinada en sus acciones técnico-comerciales, y dispondrá de una mayor base patrimonial, lo que le dará mayores oportunidades en los mercados internacionales.

Un aspecto de gran importancia en el desarrollo de la actividad de la Sociedad a lo largo de 1997 es el impulso dado a los proyectos en el ámbito de los servicios que se prestan a los clientes. Esta política de servicios a cedentes, junto con un enfoque apropiado de la informática, han propiciado la puesta a punto de instrumentos de gestión del reaseguro cedido que pondremos a disposición de nuestras cedentes.

La integración de ITSEMAP Servicios Tecnológicos MAPFRE S.A. en la operación de reaseguro internacional puede considerarse culminada, habiéndose alcanzado de manera muy satisfactoria los objetivos que se habían fijado para esta entidad en la que MAPFRE RE ha basado gran parte de sus servicios especializados.

Se han producido también mejoras en los recursos informáticos de nuestras oficinas en el exterior, habiéndose realizado un gran esfuerzo para dotarlas de útiles de gestión muy avanzados.

También en este campo, se ha trabajado para hacer compatibles las estructuras informáticas de la Sociedad con las bases de datos externas basadas en la información electrónica, estando también presentes en Internet.

En el mes de junio se desembolsó en su totalidad la ampliación de capital

acordada en la Junta General celebrada el 20 de febrero de 1997, por importe de 1.000 millones de pesetas, consecuencia del programa de capitalización iniciado en 1995.

La Sociedad ha renovado la clasificación financiera «A+» que le otorgó en 1996 la agencia de clasificación internacional STANDARD & POOR'S, que se basa en la capacidad de la entidad para el pago de siniestros.

Otro hecho destacable del ejercicio 1997 ha sido la suscripción por MAPFRE RE del 25 por 100 del capital de la Sociedad MAPFRE INTERNACIONAL VIDA, consecuencia del deseo de la entidad de participar desde el inicio en una operación de seguro de vida internacional que requerirá para su desarrollo capacidad y servicios de reaseguro especializados.

Las primas aceptadas contabilizadas por la entidad ascienden a 56.985 millones de pesetas, frente a 49.535 millones de pesetas en el ejercicio precedente, lo que representa un incremento del 15 por 100.

Las primas retenidas durante este ejercicio se sitúan en el 66,9 por 100 de las primas contabilizadas, manteniéndose el índice de retención del ejercicio precedente.

Los gastos de gestión han supuesto el 3,1 por 100 de las primas contabilizadas, y se sitúan ligeramente por debajo del porcentaje del ejercicio anterior. El resultado de explotación neto, incluyendo los gastos de gestión y antes de ingresos financieros, arroja una pérdida de 768 millones de pesetas, equivalente al 2,01 por 100 de las primas retenidas.

Los ingresos financieros netos ascendieron a 3.860 millones de pesetas, frente a 3.364 millones de pesetas del ejercicio anterior, e incluyen una pérdida de 15 millones de pesetas por diferencias en cambios de moneda extranjera. En conjunto los ingresos financieros netos representan un 10,1 por 100 de las primas retenidas.

El beneficio del ejercicio asciende a 2.982 millones de pesetas, antes de impuestos, frente a 2.227 millones de pesetas alcanzados en el año 1996.

Las provisiones técnicas netas ascienden a 37.845 millones de pesetas, lo que

supone un incremento del 22 por 100 sobre las constituidas el año precedente. Esta cifra representa el 99,3 por 100 de las primas retenidas, habiéndose incrementado el ratio en seis puntos sobre el del ejercicio anterior.

HECHOS POSTERIORES Y EVOLUCIÓN PREVISIBLE

- Con posterioridad al cierre del ejercicio se ha procedido al cambio del domicilio social, que ha quedado situado en el número 29 del Paseo de Recoletos, en Madrid.

- Se está en vías de obtener la aprobación para la apertura de una oficina de representación de MAPFRE RE en Ate-

nas (Grecia) y ya se encuentra en funcionamiento desde el mes de febrero la oficina de representación de Bogotá (Colombia).

- En 1997 se han iniciado los contactos oportunos para llevar a cabo en 1998 y 1999 una política de ampliación del accionariado de la Sociedad, previéndose colocar en manos de accionistas ajenos al SISTEMA MAPFRE un 25 por 100 del capital social, a través de ofertas públicas coordinadas con el acceso de las acciones a la cotización oficial en la Bolsa de Madrid y Barcelona y en el mercado continuo.

Estas operaciones se coordinarán con una nueva ampliación del capital social que representará una ampliación de sus fondos propios por importe aproximado de 2.350.000.000 de pesetas.

BALANCE DE SITUACION Y CUENTAS DE PERDIDAS Y GANANCIAS INDIVIDUALES

BALANCE DE SITUACIÓN

Al 31 de diciembre de 1997 y 1996

ACTIVO	1997	1996
I. INMOVILIZADO	482.646	309.561
Gastos de establecimiento y otros amortizables	246.397	143.170
Gastos de constitución, de primer establecimiento y de puesta en marcha	13.295	13.790
Exceso sobre el valor de reembolso en valores negociables de renta fija	197.921	93.048
Gastos de operaciones financieras diversas y otros amortizables	35.181	36.332
Inmaterial	51.985	58.702
Aplicaciones informáticas	127.977	115.653
Provisiones (a deducir)	(75.992)	(56.951)
Material	184.264	107.689
Equipo informático, mobiliario e instalación y elementos de transporte	309.573	202.422
Amortización acumulada (a deducir)	(125.309)	(94.733)
II. INVERSIONES	58.770.508	48.336.634
Materiales	1.554.931	1.584.609
Terrenos y construcciones	2.690.223	2.690.223
Provisiones por depreciación de terrenos y construcciones (a deducir)	(958.421)	(962.881)
Amortizaciones acumuladas (a deducir)	(176.871)	(142.733)
Financieras	48.751.528	39.121.604
Acciones y otras participaciones	3.235	3.235
Títulos de renta fija	21.214.751	14.263.382
Préstamos no hipotecarios y anticipos sobre pólizas	13.247	16.265
Depósitos en bancos y otros establecimientos de crédito	11.316.010	11.020.289
Otras inversiones financieras	4.563.301	3.297.912
Depósitos constituidos por reaseguro aceptado	11.640.984	10.520.521
En empresas del Grupo, asociadas y participadas	8.464.049	7.630.421
Acciones y otras participaciones en empresas del Grupo	6.784.920	6.582.506
Acciones y otras participaciones en empresas asociadas y participadas	517.843	
Desembolsos pendientes (a deducir)		
Créditos contra empresas del grupo	1.250.030	1.073.682
Provisiones (a deducir)	(88.744)	(25.767)
III. PROVISIONES TÉCNICAS DEL REASEGURO CEDIDO Y RETROCEDIDO	13.278.337	10.461.883
Provisiones técnicas para riesgos en curso	4.949.222	4.347.135
Provisiones matemáticas (Vida)	67.067	58.173
Provisiones técnicas para prestaciones	8.262.048	6.056.575
IV. CRÉDITOS	5.220.024	4.407.584
Entidades y pools de seguros y reaseguros	3.948.719	3.413.268
Reaseguradoras	639.019	207.794
Cedentes	3.309.700	3.205.474
Provisiones (a deducir)	(133.822)	(120.049)
Créditos fiscales, sociales y otros	605.127	514.365
Dividendos activos a cuenta	800.000	600.000
V. CUENTAS DE AJUSTE POR PERIODIFICACIÓN	5.987	7.153
Intereses a cobrar no vencidos	3.138	4.459
Otras cuentas de periodificación	2.849	2.694
VI. EFECTIVO EN BANCOS Y OTROS ESTABLECIMIENTOS DE CRÉDITO, EN CAJA Y EN CHEQUES	953.013	1.502.831
TOTAL ACTIVO	78.710.515	65.025.646
VII. CUENTAS DE ORDEN	345.061	365.954
TOTAL GENERAL	79.055.576	65.391.600

Datos en miles de pesetas.

PASIVO	1997	1996
I. CAPITALS PROPIOS	17.768.390	15.964.268
Capital suscrito	14.000.000	13.000.000
Prima de emisión	5.271	5.271
Reservas	685.056	513.400
Reserva legal	685.056	513.400
Resultados de ejercicios anteriores pendientes de aplicación	918.940	729.030
Resultado del ejercicio después del impuesto	2.159.123	1.716.567
II. INGRESOS A DISTRIBUIR EN VARIOS EJERCICIOS	1.4140.328	437.771
Diferencias positivas en moneda extranjera	1.410.328	437.771
III. PROVISIONES TÉCNICAS	51.122.661	41.461.361
Provisiones técnicas para riesgos en curso	19.597.941	17.908.077
Reaseguro aceptado	19.597.941	17.908.077
Provisiones matemáticas (Vida)	462.934	433.869
Reaseguro aceptado	462.934	433.869
Provisiones técnicas para prestaciones	31.061.786	23.119.415
Reaseguro aceptado	31.061.786	23.119.415
Otras provisiones técnicas	-	-
Seguro directo	-	-
Reaseguro aceptado	-	-
IV. PROVISIONES PARA RESPONSABILIDADES Y GASTOS	146.068	104.932
V. DEPÓSITOS RECIBIDOS POR REASEGURO CEDIDO Y RETROCEDIDO	3.992.687	3.590.374
VI. DEUDAS	4.270.381	3.466.940
Entidades y pools de seguros y reaseguros	3.449.909	3.082.678
Reaseguradoras	1.230.848	1.238.427
Cedentes	2.219.061	1.844.251
Deudas con empresas del Grupo	588.411	179.737
Cuentas fiscales, sociales y otras	232.061	204.525
TOTAL PASIVO	78.710.515	65.025.646
VII. CUENTAS DE ORDEN	345.061	365.954
TOTAL GENERAL	79.055.576	65.391.600

Datos en miles de pesetas.

CUENTA DE PÉRDIDAS Y GANANCIAS

De los ejercicios terminados el 31 de diciembre de 1997 y 1996

DEBE	1997			1996
	REASEGURO ACEPTADO	REASEGURO CEDIDO Y RETROCEDIDO	NEGOCIO NETO	NETO DEL EJERCICIO ANTERIOR
I. GASTOS TÉCNICOS				
Gastos técnicos no vida				
Prestaciones y gastos pagados, no vida	27.501.268	(8.047.407)	19.453.861	17.105.496
Provisiones técnicas para prestaciones no vida:				
+ al cierre del ejercicio	30.896.981	(8.245.764)	22.651.217	16.983.329
- al comienzo del ejercicio	(23.036.427)	6.053.098	(16.983.329)	(12.726.855)
Gastos técnicos vida				
Prestaciones y gastos pagados, vida	477.291	(79.531)	397.760	226.004
Provisiones técnicas para prestaciones, vida:				
+ al cierre del ejercicio	164.805	(16.284)	148.521	79.510
- al comienzo del ejercicio	(82.987)	3.477	(79.510)	(54.553)
Provisiones matemáticas, vida:				
+ al cierre del ejercicio	462.934	(67.067)	395.867	375.696
- al comienzo del ejercicio	(433.869)	58.173	(375.696)	(265.370)
TOTAL GASTOS TÉCNICOS VIDA Y NO VIDA	35.949.996	(10.341.305)	25.608.691	21.723.257
II. COMISIONES Y OTROS GASTOS DE EXPLOTACIÓN				
Comisiones y participaciones:				
Comisiones, no vida, del ejercicio	15.016.365	-	15.016.365	12.819.084
Comisiones y participaciones de las primas devengadas del año, vida ..	166.924	-	166.924	109.560
Otros gastos de explotación				
Sueldos y salarios			530.330	483.176
Cargas sociales			201.578	174.826
Dotaciones del ejercicio para amortizaciones			114.713	99.753
Dotaciones a las provisiones			13.773	18.007
Gastos de explotación varios			881.135	809.074
Comisiones y participaciones del reaseguro cedido y retrocedido:				
No vida			(4.728.436)	(4.085.621)
Vida			(22.367)	(12.942)
TOTAL COMISIONES Y OTROS GASTOS DE EXPLOTACIÓN			12.174.015	10.414.917
III. GASTOS FINANCIEROS				
Gastos de inversiones materiales (incluidas amortizaciones)			53.053	53.679
Gastos de inversiones financieras			28.605	10.708
Gastos financieros varios			232.685	222.720
Dotación del ejercicio para provisiones			62.977	188.648
Pérdida por diferencias de cambio de divisas			2.540.038	930.427
Pérdidas en realización de inversiones financieras			15.062	51.464
TOTAL GASTOS FINANCIEROS			2.932.420	1.457.646
IV. PÉRDIDAS EXCEPCIONALES				
			121.895	2.740
TOTAL			40.837.021	33.598.560
V. IMPUESTO SOBRE SOCIEDADES				
			822.599	509.773
VI. BENEFICIO DEL EJERCICIO DESPUÉS DEL IMPUESTO (saldo que pasa al balance)				
			2.159.123	1.716.567
TOTAL GENERAL			43.818.743	35.824.900

Datos en miles de pesetas.

HABER	1997			1996
	REASEGURO ACEPTADO	REASEGURO CEDIDO Y RETROCEDIDO	NEGOCIO NETO	NETO DEL EJERCICIO ANTERIOR
I. PRIMAS Y RECARGOS				
Primas adquiridas no vida				
Primas y recargos netos de anulaciones, no vida	56.134.051	(18.754.924)	37.379.127	32.771.935
Provisiones técnicas para riesgos en curso no vida:				
+ al comienzo del ejercicio	17.908.077	(4.347.135)	13.560.942	11.005.252
- al cierre del ejercicio	(19.597.941)	4.949.222	(14.648.719)	(13.560.942)
Primas adquiridas vida				
Primas y recargos netos de anulaciones vida	851.139	(127.751)	723.388	487.361
TOTAL PRIMAS ADQUIRIDAS VIDA Y NO VIDA	55.295.326	(18.280.588)	37.014.738	30.703.606
II. OTROS INGRESOS DE EXPLOTACIÓN				
Ingresos accesorios a la explotación			128	4.066
TOTAL OTROS INGRESOS DE EXPLOTACIÓN			128	4.066
III. INGRESOS FINANCIEROS				
Ingresos de inversiones materiales			116.729	120.587
Ingresos de inversiones financieras			2.191.890	1.645.871
Ingresos de inversiones en empresas del Grupo, asociadas y participadas			1.220.882	948.878
Ingresos financieros varios			664.641	578.408
Provisiones aplicadas a su finalidad			4.460	70.162
Beneficios por diferencias de cambio de divisas			2.523.663	1.275.516
Beneficios en realización de inversiones materiales			17	-
Beneficios en realización de inversiones financieras			69.428	181.783
TOTAL INGRESOS FINANCIEROS			6.791.710	4.821.205
IV. BENEFICIOS EXCEPCIONALES				
			12.167	296.023
TOTAL GENERAL			43.818.743	35.824.900

Datos en miles de pesetas.

*INFORMACIÓN
SOBRE EL
SISTEMA MAPFRE*
.....

El SISTEMA MAPFRE es un grupo empresarial español independiente que desarrolla actividades aseguradoras, reaseguradoras, financieras, inmobiliarias y de servicios en España y en otros veintiséis países. Estas entidades se agrupan en Unidades Operativas con amplia autonomía de gestión, bajo la coordinación y supervisión de los altos órganos directivos del Sistema, que deben aprobar sus objetivos y líneas de actuación estratégica y sus decisiones e inversiones más importantes.

La entidad principal del SISTEMA es MAPFRE MUTUALIDAD, que opera de forma especializada en el Seguro de Automóviles en España. Integran el Sistema, además de la propia MAPFRE MUTUALIDAD:

- Otra entidad mutua de seguros, que opera en seguros agrícolas y pecuarios (MAPFRE AGROPECUARIA).
- 177 sociedades mercantiles, controladas directa o indirectamente por MAPFRE MUTUALIDAD, 57 de ellas domiciliadas en España y 120 en otros países.
- Cinco fundaciones privadas, que desarrollan actividades no lucrativas como contribución del Sistema a los intereses generales de la sociedad.

Los ingresos consolidados del SISTEMA MAPFRE han alcanzado en 1997 la cifra de 715.417 millones de pesetas, con incremento del 19 por 100 respecto a 1996. Se incluyen en esta cifra 38.180 millones de ingresos de las entidades que se presentan por el procedimiento de puesta en equivalencia.

Los recursos propios consolidados han alcanzado la cifra de 195.128 millones de pesetas, con incremento del 21 por 100 respecto al ejercicio anterior.

Los activos totales consolidados ascienden a 1.164.891 millones, de los que 171.317 corresponden a inversiones inmobiliarias, 606.503 a inversiones financieras y 153.203 a tesorería y activos monetarios.

El beneficio consolidado antes de impuestos ha sido de 33.443 millones de pesetas y el beneficio después de impuestos de 23.832 millones de pesetas, de cuya cifra 7.958 millones corresponden a la participación de accionistas minoritarios y

15.874 a MAPFRE MUTUALIDAD como entidad dominante del Grupo.

La principal actividad del Sistema es la aseguradora y la reaseguradora, con un volumen total consolidado de primas en 1997 de 568.759 millones de pesetas, de los que 503.876 millones corresponden a seguro directo y 64.883 a reaseguro aceptado.

La mayor parte de las primas (303.412 millones de pesetas, con incremento del 1 por 100) corresponde al negocio de seguro directo en España, donde al final de 1997 el Sistema tenía 2.545 oficinas abiertas al público, con 7.426 empleados y más de 20.600 agentes.

Por su especial importancia para el futuro del Sistema, merecen destacarse las siguientes decisiones adoptadas durante el ejercicio 1997:

- Se ha aprobado un plan para la ampliación del accionariado de MAPFRE INTERNACIONAL que, con la denominación social de MAPFRE AMÉRICA, S.A. concentrará en el futuro sus actividades en el seguro no Vida en el continente americano. De acuerdo con este plan, en 1998 se han iniciado contactos con un grupo reducido de grandes instituciones financieras de distintos países con los que existen campos posibles de colaboración operativa, ofreciéndoles adquirir una participación minoritaria en el capital de MAPFRE AMÉRICA, con el objetivo de ceder hasta el 20 por 100 del capital de dicha sociedad, en una operación continuada de venta de acciones y ampliación de su capital.

El plan prevé asimismo la posibilidad de una futura salida a Bolsa de MAPFRE AMÉRICA, en función de las condiciones de los mercados y de los resultados de dicha entidad y sus filiales, en un plazo de tres a siete años.

Esta operación forma parte del plan estratégico a medio y largo plazo del Sistema, que se propone consolidar y ampliar la sólida implantación conseguida en los últimos años en los países del continente americano, especialmente en Iberoamérica.

Como parte de este mismo plan estratégico, en 1997 se ha creado la sociedad MAPFRE AMÉRICA VIDA, cuyo objetivo es desarrollar sociedades especializa-

das en seguros de Vida y planes de pensiones en los mismos países.

- Se han iniciado los estudios necesarios para el posible acceso de las acciones de MAPFRE RE a la cotización oficial en Bolsa, en fecha aún no determinada. Esta salida a Bolsa se coordinará con una importante ampliación de capital de MAPFRE RE, en la que CORPORACIÓN MAPFRE mantendrá permanentemente una participación mayoritaria, previéndose colocar en manos de otros accionistas un 25 por 100 del capital de aquélla. Con carácter previo a dicha operación se ha iniciado un proceso de reestructuración de MAPFRE RE, que suscribirá directamente en el futuro la mayor parte de las operaciones no Vida que hasta ahora desarrollaban sus filiales CAJA REASEGURADORA DE CHILE, CIAR (Bélgica) y HEMISFÉRICA (Colombia). En el marco de esta reestructuración se ha llegado a un acuerdo para adquirir la totalidad de las acciones de CIAR, cuyos socios actuales adquirirán a su vez una participación minoritaria en MAPFRE RE mediante suscripción de una ampliación del capital de la misma.

- A finales de 1997 se iniciaron negociaciones con CAJA MADRID, que culminaron el día 20 de enero de 1998 con la firma de un acuerdo de intenciones para el establecimiento de fórmulas de colaboración empresarial entre ambos grupos en las áreas de Banca y Seguros. Dicho acuerdo prevé tres líneas de colaboración:

- MAPFRE distribuirá seguros a través de la red de CAJA MADRID en los ramos en que no operan las filiales aseguradoras de la Caja: Automóviles, Riesgos Industriales, Decesos, Caución, Crédito, Seguros Agropecuarios y Asistencia, entre otros.

Además, MAPFRE SEGUROS GENERALES tomará una participación del 20 por 100 en CAJA MADRID SEGUROS GENERALES, con derecho a estar representada en su Consejo de Administración.

- El BANCO MAPFRE dará entrada en su accionariado a CAJA MADRID, que tomará una participación inicial del 20 por 100 y apoyará el desarrollo del Banco facilitándole un conjunto de servicios que le permitan reducir sus costes de gestión, mejorar sus sistemas informáti-

cos y administrativos y facilitar la distribución de sus operaciones y servicios típicos bancarios a través de la red agencial del SISTEMA MAPFRE.

- CAJA MADRID participará con un 5-10 por 100 en el holding MAPFRE AMÉRICA –en el marco de la operación de incorporación de socios institucionales a este gran proyecto diseñada recientemente por CORPORACIÓN MAPFRE y actualmente en fase de ejecución– y tendrá opción a participar minoritariamente en el futuro en los proyectos que aborde el nuevo holding MAPFRE AMÉRICA VIDA.

El acuerdo se inspira en el respeto recíproco a la plena independencia de ambos grupos, que quedan en libertad para establecer otros acuerdos de colaboración con terceros, y en el mantenimiento de un adecuado equilibrio y equidad en sus relaciones recíprocas.

El acuerdo refleja también la voluntad de ambos grupos de avanzar en la definición de nuevas áreas de colaboración, apuntándose dos líneas concretas: incremento futuro de la participación de CAJA MADRID en el BANCO MAPFRE, si la experiencia de la colaboración fuese satisfactoria, incluso llegando al 51 por 100 en determinadas condiciones; e inicio de conversaciones para analizar la conveniencia de un proyecto conjunto en el área de seguros de salud.

UNIDADES OPERATIVAS

AUTOMÓVILES

En 1997 se ha acentuado aún más la crisis del Seguro de Automóviles en España, consecuencia de la llamada «guerra de precios», que ha afectado tanto al crecimiento de las primas –que por primera vez ha sido negativo– como a los resultados, que se han deteriorado de tal forma que el sector ha finalizado el año con importantes pérdidas.

En este entorno, MAPFRE MUTUALIDAD ha cerrado el ejercicio con un beneficio superior al previsto y ha obtenido nuevamente un resultado técnico positivo, debido al permanente control y mejora en la gestión de los siniestros.

Este resultado ha sido compatible con su política de contención de las primas en beneficio de los mutualistas, ya que en 1997 tampoco se incrementaron las tarifas y, además, se establecieron bonificaciones del 3 por 100 y el 5 por 100 de la prima a los mutualistas con antigüedad superior a 3 y 5 años, respectivamente. Esta medida, que ha supuesto, lógicamente, un menor ingreso para la Mutualidad, ha representado para los mutualistas un ahorro de 4.015 millones de pesetas.

Los ingresos de la Mutualidad en 1997 han ascendido a 152.585 millones de pesetas, de los que 142.756 millones corresponden a primas emitidas y los 9.829 millones restantes a rendimientos financieros regulares de la cartera de inversiones.

Los gastos totales de gestión han sido de 37.706 millones de pesetas, que representan el 26,4 por 100 de las primas emitidas. Los gastos de administración, por importe de 30.398 millones de pesetas, suponen el 21,3 por 100 de las primas emitidas y los gastos de adquisición externos, por importe de 7.308 millones, representan el 5,1 por 100 de las primas emitidas.

Los siniestros del seguro directo han alcanzado la cifra de 102.324 millones de pesetas, de los que 99.296 millones corresponden al Seguro de Automóviles, con un índice de siniestralidad a primas netas devengadas del 72 por 100. En 1997 se han abierto 1.193.720 expedientes por siniestros, habiéndose liquidado en el propio ejercicio 1.079.950, lo que supone una velocidad de liquidación del 90 por 100.

El resultado técnico del ejercicio refleja un beneficio de 5.177 millones de pesetas, cifra que representa el 3,6 por 100 de las primas emitidas.

El resultado de balance refleja un beneficio de 15.954 millones de pesetas, antes de impuestos, una vez dotadas adecuadamente todas las provisiones técnicas, así como las obligaciones futuras por indemnizaciones, prestaciones y pensiones complementarias de jubilación del personal.

Al 31 de diciembre de 1997, el número de vehículos asegurados en la Mutualidad era de 2.982.989, con incremento de

82.091 vehículos sobre el ejercicio precedente.

Las inversiones, según su valor contable, ascienden a 220.249 millones de pesetas, con incremento de 7.917 millones respecto a 1996, y la siguiente distribución: 58.143 millones en tesorería y activos líquidos, 87.788 millones en inversiones financieras, y 74.318 millones en inmuebles.

Las provisiones técnicas constituidas al cierre del ejercicio 1997 han ascendido a 158.343 millones de pesetas y la cobertura legal de estas reservas presenta un excedente de 48.202 millones.

El margen de solvencia presenta un excedente de 155.503 millones de pesetas y representa el 803 por 100 de la cuantía mínima legalmente exigible.

Los fondos propios ascienden a 81.526 millones de pesetas, con incremento del 17 por 100 respecto al ejercicio precedente.

Entre las actividades de la Mutualidad en este ejercicio, merecen destacarse las siguientes:

- Se han emitido 391.465 pólizas de nueva contratación y 1.015.533 suplementos de modificación a pólizas en cartera. El 16 por 100 de los nuevos automóviles de turismo matriculados en España durante 1997 han sido asegurados por la Mutualidad.

- Continúan desarrollándose y aplicando acciones encaminadas a incrementar el cobro de recibos mediante la domiciliación bancaria, habiéndose llegado a cobrar por este sistema el 97 por 100 de los recibos emitidos. Por otra parte, la implantación del sistema de intercambio electrónico de información con la red de bancos ha permitido reducir notablemente el plazo promedio de devolución de los recibos.

- El Área de Daños Personales ha tramitado 65.935 expedientes durante 1997, de los que se han liquidado el 74 por 100. Esta notable velocidad de liquidación es consecuencia fundamentalmente de la realización de acuerdos transaccionales, objetivo prioritario en la gestión de los daños personales, que evita que las víctimas o sus herederos tengan que acudir a los tribunales de justicia para ser indemnizados. Las transacciones representan el

88 por 100 de los expedientes liquidados de muerte y lesionados graves.

En la gestión de esta área están integrados los Servicios Médicos propios de la Mutuality, con 54 médicos en plantilla que, con una atención personalizada, intentan la mejor y más pronta curación de los lesionados e informan de su evolución y tratamiento para lograr una correcta valoración económica de los expedientes. Este Servicio Médico cuenta con siete Centros en funcionamiento en ciudades importantes, que disponen de unidades de consulta, radiología y rehabilitación para el reconocimiento y tratamiento específico de los lesionados de tráfico. En 1997 se ha instalado un nuevo Centro en Oviedo, que ha iniciado su actividad en 1998.

- El Área de Daños Materiales ha superado los objetivos previstos y ha mejorado los tiempos de respuesta en la atención a los asegurados y público en general, gracias a los nuevos procedimientos de gestión de siniestros introducidos en 1997, que también han permitido aumentar la velocidad de liquidación y reducir el tiempo medio de tramitación. El número de expedientes de siniestros pendientes al final del año se ha reducido en un 10 por 100, a pesar de que los abiertos en el ejercicio aumentaron un 14 por 100. Merece especial mención la eficacia alcanzada en los expedientes de recobro, a través de los cuales se han obtenido ingresos efectivos que superan en un 26 por 100 a los de 1996.

Los peritos en nómina de la Mutuality han seguido recibiendo formación sobre nuevas tecnologías de reparación y métodos objetivos de valoración en el Centro de Experimentación y Seguridad Vial (CESVIMAP). Esta política, unida al aumento de las peritaciones efectuadas en los Centros de Peritación y Pago Rápido, al permanente fomento de la reparación de las piezas cuando técnicamente es posible y a la novedosa reparación de los componentes de plástico han permitido que el coste medio de la peritación de daños a los vehículos haya crecido únicamente el 1 por 100. Se ha incrementado también la efectividad en la lucha contra el fraude, habiéndose detectado y rehusado 14.189 casos de intento de fraude, por importe de 3.775 millones de pesetas.

- En el Área Comercial se ha mantenido la gama de productos lanzada en 1994,

en la que se han introducido algunas mejoras, tanto para la nueva producción como para la cartera, entre ellas la ampliación de la cobertura de asistencia en viaje con cobertura desde el «kilómetro cero».

De acuerdo con la política iniciada en 1994, se han mantenido sin modificación las primas por tercer año consecutivo, beneficiándose los mutualistas de una política de contención de precios, que es reflejo de los buenos resultados en la gestión. Esta contención de las primas, combinada con la progresión de los descuentos por no siniestralidad y las bonificaciones por fidelidad introducidas en este ejercicio, ha significado que la mayoría de los mutualistas hayan pagado menos por su seguro, incluso computando la repercusión del nuevo impuesto del 4 por 100 que grava desde 1997 las primas de los seguros. Se ha puesto en marcha, por otra parte, un nuevo sistema de tarificación, fruto de un profundo análisis y desarrollo técnico, que cuenta con un programa progresivo de implantación.

Se ha continuado prestando una gran atención a la política de fidelización de los mutualistas, habiéndose culminado en 1997 el denominado Plan Stop, iniciado en 1995. Además se ha desarrollado una importante y continuada actividad comercial tanto a nivel regional y de las oficinas como a través de dos campañas específicas a nivel nacional, la primera orientada a la captación de conductores experimentados de más de 30 años de edad y la segunda dirigida a incrementar las operaciones de seguros con domiciliación en el BANCO MAPFRE. Como resultado de todo ello, se han contabilizado casi 400.000 operaciones de nueva producción en 1997.

Se han creado las figuras del Responsable Comercial y del Gestor Comercial de Automóviles para un acercamiento más profesional a los mutualistas actuales y potenciales; se ha cumplido el programa de formación establecido para 1997 con un total de 6.345 participantes; y se ha desarrollado una campaña de publicidad de ámbito nacional en prensa y radio, con esfuerzos específicos en determinadas áreas territoriales.

- Se ha ampliado la red territorial con la apertura de 32 nuevas oficinas y se han mejorado las instalaciones de las de Zamora, Tarragona y Peset Aleixandre (Va-

lencia). Dentro de la línea de actuación coordinada con otras unidades del Sistema, se ha avanzado en la integración de las actividades del BANCO MAPFRE en las oficinas de seguros, ofreciendo conjuntamente servicios bancarios y aseguradores a nuestros mutualistas y clientes en 136 oficinas. Al final de 1997 la red territorial de la Mutuality estaba constituida por 17 subcentrales, 357 oficinas directas, 1.947 oficinas delegadas y 12.537 delegados, agentes y otros mediadores.

- En 1997 se han realizado importantes inversiones en el área informática destinadas principalmente a la sustitución de los equipos informáticos de la red de oficinas, para poder atender las aplicaciones de nueva tecnología que se implantarán durante 1998. En el sistema TRAMES se ha completado la sustitución de todos los equipos principales por otros con mayor capacidad y prestaciones y más alto nivel de seguridad frente a averías. Se ha iniciado asimismo la sustitución de los más de 400 puestos de trabajo de tramitación, para posibilitar la implantación del Sistema de Distribución Documental (SDD - CICOS). Se ha dedicado asimismo una atención especial al desarrollo del nuevo sistema de emisión de automóviles denominado AUTEMIS, que comenzará a funcionar en 1998.

- La red corporativa de comunicaciones de MAPFRE ha alcanzado unos niveles de calidad excelentes, habiendo transportado aproximadamente 900 millardos de caracteres de información y atendido 3.250.000 llamadas telefónicas procedentes de los MRC's de la red territorial. Se han implantado, además, los procedimientos administrativos de Facturación Personalizada, lo que ha permitido optimizar y reducir la gestión administrativa, así como mejorar la gestión operativa en cuanto a inventario y utilización de los recursos. El servicio IBERCOM ha mantenido su buen nivel de funcionamiento y cuenta con 6.200 extensiones en las sedes centrales y territoriales. En las oficinas de la red territorial se han seguido instalando líneas RDSI, disponiendo ya de esta tecnología un total de 30 oficinas, lo que permite mejorar considerablemente la atención telefónica.

- La «Línea MAPFRE Autos», creada en 1996 para unificar en un solo centro de atención todos los servicios de la Mutua-

lidad que utilizan el teléfono como herramienta básica, ha gestionado satisfactoriamente cerca de 3.650.000 llamadas, con incremento del 14 por 100 respecto al ejercicio precedente. El 68 por 100 de ellas corresponden al servicio de asistencia en viaje, el 20 por 100 al servicio de información a los asegurados y red comercial y el 12 por 100 restante al resto de los servicios.

- Durante 1997 se ha puesto en marcha el programa de «Calidad en el Servicio de Atención al Cliente», habiéndose realizado numerosas presentaciones así como jornadas de calidad en el servicio, con participación de más de 900 personas de todas las unidades del Sistema. Se han realizado asimismo revisiones operativas en gran parte de la red de oficinas, en las que se han introducido medidas para mejorar la atención al cliente interno y externo, habiéndose obtenido resultados significativos en cuanto a motivación, participación, formación, imagen y operativa, aspectos todos ellos que el cliente valora de manera muy positiva.

- La Comisión de Defensa del Asegurado, que desarrolla su actividad desde 1985, ha presentado al Consejo de Administración de la Mutuality su informe-memoria correspondiente al ejercicio 1997, en el que refleja los datos más significativos de las reclamaciones atendidas, expone los criterios que ha adoptado la Comisión en sus resoluciones de mayor trascendencia y formula recomendaciones para la mejora del servicio a los asegurados y para la más eficaz protección de sus derechos. Atendiendo a dichas recomendaciones, el Consejo de Administración ha acordado que se modifique la cobertura del «Subsidio por la privación temporal del permiso de conducir» en las condiciones generales de la póliza del seguro de automóviles para adecuar su terminología al nuevo Código Penal y a la legislación vial; y que en las instrucciones de actuación respecto a las reclamaciones formuladas a la Comisión se especifique que, una vez notificada la resolución de ésta, sólo pueda anularse la póliza del reclamante por causas derivadas del contrato de seguro.

- En 1997 se ha creado, en el seno de la Fundación MAPFRE, el Instituto MAPFRE de Seguridad Vial, especial-

mente responsabilizado de desarrollar la política de prevención de accidentes de tráfico, en estrecha coordinación con MAPFRE Mutualidad. Independientemente de la actividad de dicho Instituto, la Mutualidad ha continuado desarrollando su ya tradicional labor de revisión técnica de vehículos a través de sus unidades móviles y unidades integrales de diagnóstico, que han revisado 52.263 automóviles.

- El 22 de abril de 1997 inició sus operaciones la sociedad filial MAPFRE AUTOMÓVILES RIESGOS ESPECIALES, S.A. (MARES), creada para canalizar el aseguramiento de ciertos riesgos especiales del ramo de Automóviles que requieran un control muy riguroso en su selección y suscripción, que se realiza de forma centralizada y a través de una oferta personalizada para cada riesgo concreto. Sus operaciones se centran inicialmente en el aseguramiento de conductores noveles. Durante este primer ejercicio de actividad, MARES ha emitido 12.624 pólizas, con un volumen de primas de 1.311 millones de pesetas, y ha alcanzado plenamente sus objetivos al haber consolidado su implantación dentro de la Unidad Operativa de Automóviles del SISTEMA MAPFRE.

- En agosto de 1997 se constituyó la sociedad filial CLUB MAPFRE S.A. con un capital de 328 millones de pesetas. Su objeto social es el desarrollo y prestación de servicios de asesoramiento y asistencia relacionados con los viajes, el automóvil, el conductor y la conducción, entre otros, orientados fundamentalmente a las personas físicas. CLUB MAPFRE comenzará la comercialización de sus servicios de forma generalizada en el segundo trimestre de 1998.

- El Centro de Experimentación y Seguridad Vial (CESVIMAP) ha continuado desarrollando actividades para la mejor gestión técnica de los siniestros de la Mutualidad, especialmente aquéllas que se relacionan con el control y reducción de los costes de la reparación de daños materiales. En 1997 se ha consolidado la actividad del Centro de Reparación de Plásticos, consiguiéndose con ello la mejor recuperación de determinadas piezas de dicho material y, lo que es más importante, aumentando el interés de los talleres de su zona de influencia por la reparación de este tipo de repuesto.

CESVIMAP ha cumplido asimismo los objetivos previstos en materia de formación de peritos y operarios y de elaboración de estudios y análisis de reparabilidad de vehículos y baremos de tiempos de reparación y pintura para turismos, motocicletas y vehículos industriales, que constituyen la base de datos que los peritos de la Mutualidad y los talleres utilizan para la valoración objetiva de los daños materiales de los vehículos siniestrados.

Se ha puesto en marcha también el taller de reparación de automóviles de Alcalá de Henares que, junto al de Majadahonda, llevan a cabo su actividad con resultado operativo muy positivo, ofreciendo calidad en sus trabajos y, lo que es más importante, cumpliendo la función complementaria del Centro de Experimentación para la constatación y puesta en práctica de los estudios técnicos y baremos realizados en Ávila en un entorno reparador de mercado, permitiendo la divulgación y difusión de las conclusiones técnicas que se obtienen para el mejor aprovechamiento por los peritos de la Mutualidad y por los talleres en general.

VIDA

Los ingresos consolidados de MAPFRE VIDA y sus sociedades filiales han alcanzado la cifra de 127.683 millones de pesetas, con incremento del 4 por 100 respecto a 1996. El mayor volumen de ingresos corresponde a operaciones de Seguro de Vida y otros ramos personales, con una emisión de primas de 89.411 millones de pesetas y un crecimiento del 4 por 100. De dicha cifra, 85.851 millones corresponden a la propia MAPFRE VIDA y 3.560 millones a su filial PRAICO LIFE, de Puerto Rico.

La emisión de seguro directo de primas periódicas (Vida y otros ramos personales) ha alcanzado la cifra de 71.112 millones de pesetas, que supone un incremento del 13,9 por 100 sobre el ejercicio anterior, porcentaje superior al promedio del sector que le permite seguir manteniendo el liderazgo en operaciones individuales tradicionales.

En 1997 se ha intensificado y consolidado aún más la colaboración entre la organización comercial de MAPFRE VIDA,

la específica de sus principales líneas de negocio y la común del SISTEMA MAPFRE. El buen funcionamiento de estas tres organizaciones y sus aptitudes técnico-comerciales para la venta y el ofrecimiento de un servicio de calidad a través de la extensa red de oficinas MAPFRE posicionan a la entidad en un lugar preferente para mantener sus elevadas cuotas de mercado, sobre todo en lo que se refiere a operaciones individuales de prima periódica.

En este ejercicio también se ha conseguido una importante mejora de los niveles de productividad de la red propia, habiéndose incrementado los volúmenes de producción en la mayoría de las líneas de negocio con una fuerza de ventas similar a la del ejercicio anterior.

La cartera de inversión mobiliaria de la entidad se cifraba al cierre del ejercicio en 346.659 millones de pesetas, con incremento del 14 por 100 respecto a 1996. La caída de los tipos de interés, tanto a corto como a largo plazo, exige cambios importantes en la gestión de las carteras de las entidades aseguradoras, con mayor nivel de riesgo y una diversificación más amplia entre los diferentes mercados, instrumentos y monedas. En este sentido, el peso de la renta variable ha ido aumentando de forma gradual y al cierre del ejercicio era superior al 7 por 100 del total de la cartera.

En 1997 ha continuado el crecimiento de los Seguros de Salud, aunque de forma menos acusada que en ejercicios anteriores y a un ritmo equiparable al del resto del sector. El crecimiento neto del volumen de negocio para este ramo ha sido del 14 por 100, y la emisión de 6.795 millones de pesetas, con un total de 104.699 asegurados.

Merece destacarse en esta modalidad la implantación de servicios complementarios orientados a mejorar la calidad en la satisfacción de las necesidades que demanda el cliente, la permanente mejora y extensión tanto de las coberturas como de los servicios recomendados y el desarrollo de nuevas modalidades de colectivos.

La Agencia General de Portugal ha continuado su línea de elevados crecimientos. En el ejercicio 1997 ha registrado una emisión de primas de Seguros de Vida de 2.915 millones de pesetas, con incremento del 25 por 100, que refuerza la

posición de la entidad dentro del mercado portugués del ahorro-previsión.

MAPFRE INVERSIÓN S.V. y MAPFRE INVERSIÓN II S.G.I.I.C. han obtenido en el último ejercicio unos resultados excelentes. Su beneficio consolidado antes de impuestos ha sido de 2.200 millones de pesetas, superior en un 37 por 100 al del ejercicio precedente, lo que supone una rentabilidad bruta del 77,5 por 100 sobre el capital. Al cierre del ejercicio los patrimonios administrados superaron los 250.000 millones, con un crecimiento del 33 por 100. El número de partícipes al cierre del año era de 72.600, con incremento del 34 por 100 en el ejercicio.

De acuerdo con la evolución general del mercado, los productos que han tenido un mayor desarrollo en 1997 han sido aquellos que incorporan un contenido de riesgo, dada su mayor rentabilidad en un contexto alcista de los mercados. En este sentido, destaca el fuerte crecimiento de FONDMAPFRE BOLSA (88,6 por 100) y FONDMAPFRE MIXTO y el gran éxito en el lanzamiento de los fondos garantizados FONDMAPFRE BOLSA GARANTIZADO y FODNMAPFRE INTERNACIONAL GARANTIZADO. En estos dos últimos fondos la demanda superó ampliamente el importe previsto de colocación, obligando a una reducción importante respecto a las previsiones en las adjudicaciones finales.

Estas cifras sitúan de nuevo a MAPFRE en el primer lugar entre los grupos aseguradores que comercializan fondos de inversión, con una cuota de mercado del 39,5 por 100 por fondos administrados y del 78,5 por 100 por número de partícipes.

MAPFRE VIDA PENSIONES, filial dedicada a la gestión y comercialización de planes y fondos de pensiones, ha consolidado en 1997 las fuertes tasas de crecimiento registradas en el ejercicio anterior. El patrimonio gestionado ha alcanzado la cifra de 41.107 millones de pesetas, de la que 35.127 millones corresponden a planes individuales, con un 49 por 100 de incremento. El número de partícipes se ha situado en 32.246, con un crecimiento del 35 por 100 respecto al ejercicio anterior.

PRAICO LIFE, filial aseguradora en Puerto Rico, ha emitido primas por im-

porte de 2.663 millones de pesetas y logrado un beneficio antes de impuestos de 80 millones.

El beneficio consolidado del conjunto de esta Unidad Operativa, antes de impuestos y socios externos ha sido de 9.579 millones de pesetas, con incremento del 19 por 100 respecto al ejercicio precedente.

Las acciones de MAPFRE VIDA cotizan en las Bolsas de Madrid y Barcelona y en el Mercado Continuo. Al 31 de diciembre de 1997 CORPORACIÓN MAPFRE era titular del 70,04 por 100 de las mismas, 5.848 accionistas españoles de otro 8,66 por 100 y 156 accionistas extranjeros del 21,30 por 100 restante.

Por acuerdo de la Junta General Extraordinaria celebrada el 6 de noviembre de 1997, cada acción de la Sociedad de 500 pesetas de valor nominal se dividió en dos acciones de 250 pesetas de valor nominal cada una, con lo que el capital social ha pasado a estar representado por 32.000.000 de acciones.

Al cierre del ejercicio la capitalización bursátil de la Sociedad ascendía a 171.520 millones de pesetas y la acción cotizaba a un precio de 5.360 pesetas, habiendo experimentado una revalorización del 19,1 por 100 en 1997.

La evolución de las acciones de MAPFRE VIDA ha reflejado desde su salida a Bolsa en diciembre de 1994 el notable interés de los mercados financieros por un valor rentable y con importantes perspectivas de futuro a corto, medio y largo plazo.

SEGUROS GENERALES

MAPFRE SEGUROS GENERALES y sus filiales aseguradoras MAPFRE INDUSTRIAL y MAPFRE GUANARTEME, que junto a otras sociedades de servicios constituyen la Unidad de Seguros Generales, han obtenido en 1997 unos ingresos totales de 74.953 millones de pesetas, de los que 68.381 millones corresponden a primas emitidas, que han experimentado un incremento del 6,5 por 100 sobre el año anterior.

De dicha emisión, 55.667 millones corresponden a seguros de Ramos Diversos con incremento del 9,9 por 100, y 12.714

millones a Seguros de Automóviles (operaciones de MAPFRE GUANARTEME y AGENCIA DE PORTUGAL), con disminución del 7 por 100, debida a las medidas de saneamiento de la cartera adoptadas durante el ejercicio. Los mayores índices de crecimiento se han registrado en los ramos de Comunidades, Transportes, Hogar e Ingeniería.

El índice de siniestralidad a primas netas devengadas ha sido del 69,8 por 100 para el conjunto de los ramos, superior en 2,9 puntos al del ejercicio 1996. En Ramos Diversos dicho índice se ha situado en el 66,2 por 100 y en el ramo de Automóviles en el 84,9 por 100. Todos los sectores presentan un nivel favorable de siniestralidad, que permite alcanzar un margen adecuado de beneficio técnico, a excepción de los ramos de Responsabilidad Civil General y Responsabilidad Civil de Automóviles, en los que se han dotado las correspondientes provisiones complementarias.

Los gastos de gestión de las sociedades de seguros, cada vez más vinculados a la prestación de servicios complementarios, han representado el 31,5 por 100 de las primas emitidas, índice superior en 0,4 puntos al del ejercicio precedente. Los gastos de gestión interna han aumentado 0,3 puntos (18,2 por 100 frente al 17,9 por 100) y los de gestión externa 0,1 puntos (13,3 por 100 frente al 13,2 por 100).

Los rendimientos financieros regulares han ascendido a 4.056 millones de pesetas, que representan el 5,9 por 100 de las primas emitidas, frente al 5,4 por 100 del ejercicio anterior. Adicionalmente se han obtenido 222 millones de pesetas de beneficios por realizaciones y cambios y por la contribución de las sociedades puestas en equivalencia al resultado consolidado.

Las inversiones netas realizadas en 1997 ascienden a 11.704 millones de pesetas, dirigidas básicamente a adquisiciones de títulos de renta fija, activos financieros a corto plazo y fondos de inversión.

Con las operaciones llevadas a cabo en el ejercicio 1997, el patrimonio inmobiliario asciende a 16.893 millones de pesetas, las inversiones financieras a 47.726 millones, la tesorería a 9.424 millones y otras inversiones (inmovilizado) a 1.699 millones. Todo ello constituye un conjunto de 73.742 millones de pesetas como in-

versión neta acumulada, frente a 62.038 millones en el ejercicio pasado.

El beneficio consolidado asciende a 2.124 millones de pesetas antes de impuestos y socios externos, frente a 2.321 millones del ejercicio anterior, incluyéndose en este resultado el efecto negativo que han producido la siniestralidad y los costes operativos de la Agencia de Portugal.

La cobertura agregada de provisiones técnicas presenta un excedente de 15.223 millones de pesetas, y el margen de solvencia de la entidad matriz asciende a 2,8 veces el mínimo exigido legalmente.

Las sociedades MAPFRE INDUSTRIAL, MAPFRE GUANARTEME y la Agencia General de MAPFRE SEGUROS GENERALES en Portugal han experimentado un importante desarrollo durante 1997; sus niveles de emisión se han situado en 16.722, 10.495 y 6.876 millones de pesetas respectivamente, lo que les permite ir consolidando sus posiciones en el sector de mercado en que opera cada una de ellas.

No obstante, los resultados han evolucionado negativamente en la Agencia de Portugal por una excesiva siniestralidad en el ramo de Automóviles, lo que ha aconsejado replantear la orientación de las operaciones en dicho país, que en el futuro se canalizarán a través de una sociedad portuguesa (MAPFRE SEGUROS GERAIS, S.A.), constituida a finales de 1997, a la que en 1998 se cederá la cartera de la Agencia. Dado que la mayoría de dicha cartera corresponde al ramo de Automóviles, el 75 por 100 del capital de la nueva sociedad ha sido suscrito por MAPFRE AUTOMÓVILES RIESGOS ESPECIALES, S.A. (MARES), filial de MAPFRE MUTUALIDAD, y el 25 por 100 restante por MAPFRE SEGUROS GENERALES.

Las actividades desarrolladas por las sociedades filiales de servicios técnicos (RELECMAP, SEGURMAP, SERMAP y CONSULTMAPF) han generado en 1997 unos ingresos globales por facturación de 2.457 millones de pesetas, con incremento del 32,5 por 100 sobre el ejercicio anterior. Todas estas empresas han logrado un importante avance en el desarrollo y consolidación de sus actividades de servicios (asistencia tecnológica y servicios

técnicos en el campo de la seguridad, la prevención, el tratamiento integral de siniestros y la consultoría sobre la gestión de riesgos).

El Centro Integrado de Servicios (C.I.S.), plenamente consolidadas sus funciones en siniestros, asistencia y telemarketing, ha comenzado también una labor de apoyo a la organización territorial mediante la atención de las comunicaciones de los clientes para modificación de sus datos. También en enero de 1997 ha comenzado su actividad el Centro de Atención al Cliente (C.A.C.) de MAPFRE GUANARTEME, que presta sus servicios en el ámbito geográfico canario, sumando a las actividades propias del C.I.S. las de asistencia en viaje.

En conjunto, la actividad del C.I.S. ha supuesto más de 2.050.000 comunicaciones telefónicas, habiéndose recibido a través del mismo el 90 por 100 de las comunicaciones de siniestros de la Unidad. Las reparaciones solicitadas han sido 552.000, de las que el 77 por 100 corresponden a daños por agua y rotura de cristales, el 4 por 100 a asistencia domiciliaria, el 4,2 por 100 a asistencia jurídica y el 14,8 por 100 a otro tipo de prestaciones.

En el área de riesgos industriales se han llevado a cabo más de 390 actuaciones en materia de prevención y seguridad en las empresas aseguradas por MAPFRE INDUSTRIAL, destacando entre ellas la elaboración de informes sobre gerencia de riesgos, la edición de guías y prontuarios de seguridad y la realización de cursos y seminarios sobre riesgos y seguros.

Para 1998 se espera mantener la actual línea de desarrollo comercial y técnico y de favorables resultados. En este sentido, las expectativas de crecimiento de las primas del negocio español se sitúan en el 9,5 por 100 y para los ingresos por facturación de las sociedades de servicios técnicos se ha presupuestado un crecimiento del 56 por 100.

INTERNACIONAL

Durante 1997 MAPFRE INTERNACIONAL ha completado su implantación en los principales países del continente americano, al mismo tiempo que ha continuado impulsando medidas para conseguir una mejora continuada de la gestión

de sus entidades filiales y asociadas y potenciar su desarrollo.

En 1997 la sociedad ha concluido el proceso de adquisición de participaciones mayoritarias en las entidades aseguradoras SEGUROS LA SEGURIDAD –la mayor compañía de seguros de Venezuela– y EL SOL NACIONAL, que ocupa el octavo puesto en el ranking del mercado peruano. Se ha alcanzado asimismo un acuerdo con la compañía LA CENTRO AMERICANA, de El Salvador, para la adquisición de una participación del 40 por 100 en dicha compañía, lo que se llevará a cabo en el primer semestre de 1998. Se han materializado también en este ejercicio los acuerdos adoptados en 1996 para ampliar hasta el 100 por 100 la participación en VERA CRUZ SEGURADORA (Brasil) y EUROAMÉRICA SEGUROS GENERALES (Chile).

Con estas adquisiciones se ha completado una etapa de expansión «horizontal», en la que el principal objetivo era estar presentes en los principales países del continente americano, y se ha iniciado una segunda etapa de desarrollo «vertical», en la que el objetivo prioritario es profundizar en la implantación y desarrollo de las distintas unidades del SISTEMA MAPFRE en los países del exterior en que están presentes. En esta línea, cabe destacar, en Argentina, la consolidación de la actividad de MAPFRE ACONCAGUA ART (aseguradora de riesgos del trabajo) y la incorporación a MAPFRE ACONCAGUA de la cartera de la compañía SEGUROS LA PATAGONIA; y en México, el comienzo de las operaciones de la administradora de fondos de retiro AFORE TEPEYAC, filial de SEGUROS TEPEYAC, que ha conseguido 94.988 afiliados.

Dentro de la política de creación de centros de investigación en materia de reparación de automóviles y seguridad vial, en 1997 ha comenzado sus actividades CESVI MÉXICO y se ha iniciado el desarrollo del proyecto de Colombia.

Las inversiones realizadas ascienden a 7.618 millones de pesetas, siendo las más destacables las siguientes:

- Ampliación de capital de MAPFRE ARGENTINA, por importe de 640 millones de pesetas, y materialización de aportes irrevocables a cuenta de futuras am-

pliaciones de capital por importe de otros 590 millones de pesetas.

- Ampliación del capital de MAPFRE SEGUROS GENERALES DE COLOMBIA, por importe de 1.528 millones de pesetas.

- Ampliación de capital de MAPFRE CHILE SEGUROS, por importe de 2.681 millones de pesetas, con objeto de aumentar hasta el 100 por 100 la participación en EUROAMÉRICA SEGUROS GENERALES y reforzar la estructura patrimonial de EUROAMÉRICA SEGUROS DE VIDA mediante la ampliación de su capital.

- Adquisición de acciones de VERA CRUZ SEGURADORA (Brasil) por importe de 1.143 millones de pesetas, con pago aplazado, con lo que la participación directa e indirecta de MAPFRE INTERNACIONAL en esta sociedad se ha incrementado hasta el 100 por 100.

- Adquisición de acciones de la aseguradora peruana EL SOL NACIONAL, por importe de 249 millones de pesetas, y suscripción de una ampliación de capital por importe de otros 826 millones de pesetas, para alcanzar una participación del 51 por 100 en dicha compañía.

- Compra del 6,07 por 100 de la compañía venezolana INVERSERCA, por importe de 463 millones de pesetas, con cuya operación se ha alcanzado una participación directa e indirecta del 50,6 por 100 en SEGUROS LA SEGURIDAD (Venezuela).

- Ampliación del capital de MAPFRE PROGRESS (Italia), por importe de 291 millones de pesetas, y compra de acciones por importe de otros 12 millones de pesetas.

- Compra de acciones de MAPFRE PARAGUAY a MAPFRE ARGENTINA, por importe total de 176 millones de pesetas, y posterior ampliación de capital de 73 millones de pesetas, con lo que MAPFRE INTERNACIONAL ha alcanzado una participación del 81 por 100 en la sociedad paraguaya.

- Ampliación del capital de MAPFRE URUGUAY por importe de 146 millones de pesetas.

- Compra de acciones de PAN AMERICAN CORPORATION (Puerto Rico) por importe de 64 millones de pesetas.

- Suscripción de una ampliación de capital de CESVIMAP INTERNACIONAL por importe de 60 millones de pesetas.

Para la financiación de estas inversiones, durante 1996 se ha ampliado el capital de MAPFRE INTERNACIONAL en la cifra de 6.000 millones de pesetas, que se han desembolsado en su totalidad.

Por otra parte en 1997 se han producido diversas desinversiones, por importe total de 850 millones de pesetas:

- Venta de la participación del 59,99 por 100 que MAPFRE INTERNACIONAL tenía en CESVIMAP INTERNACIONAL, por importe de 632 millones de pesetas.

- Venta de una participación del 6,67 por 100 en MAPFRE ASIAN al grupo asegurador japonés Sumitomo, conservando MAPFRE INTERNACIONAL el 53,23 por 100.

- Venta de todas las acciones representativas del capital de ITSEMAP DO BRASIL a MAPFRE RE.

Desde el punto de vista operativo, en 1997 se han consolidado las figuras del Delegado General y del Consejero Territorial de cada país, figuras creadas a finales de 1996 para potenciar y coordinar las actividades de las distintas unidades del SISTEMA MAPFRE en el exterior.

Por otro lado, se ha continuado prestando una atención permanente a la mejora de la gestión de las sociedades filiales, al desarrollo de sinergias e intercambio de experiencias entre ellas y a la adopción de medidas correctoras en aquellas que aún presentan situaciones de desequilibrio en sus resultados. En esta línea:

- Se han conseguido importantes avances en la implantación del sistema informático de gestión «TRONADOR», que ya es operativo en MAPFRE ACONCAGUA (Argentina), VERA CRUZ SEGURADORA (Brasil), SEGUROS TEPEYAC (México), el grupo PRAICO (Puerto Rico), MAPFRE COLOMBIA y MAPFRE URUGUAY, y se prevé que a lo largo de 1998 lo sea en SEGUROS LA

SEGURIDAD y EUROAMÉRICA SEGUROS GENERALES.

- Se ha continuado impulsando la formación y mejora de la gestión de las filiales en el seguro de automóviles, a cuyo efecto se está elaborando una completa documentación técnica.

- Se está potenciando asimismo la actividad comercial de las filiales, impulsando y mejorando la definición de sus respectivos planes de actuación, y la evaluación y mejora de sus estructuras comerciales.

- Se ha colaborado con otras unidades operativas en la creación e inicio de las operaciones del servicio ARIES (Área de Clientes Internacionales del SISTEMA MAPFRE), al objeto de aprovechar al máximo las sinergias del grupo en la prestación de servicios multinacionales.

- Se ha potenciado el sistema de control presupuestario y de gestión, que permite disponer de información mensual de resultados de las distintas filiales, mediante la implantación en todas ellas de la aplicación informática TRÉBOL GESTIÓN.

- Algunas sociedades filiales han iniciado el proceso de adaptación de la guía de control interno contable a través del desarrollo de sus propios manuales, proceso que se extenderá en 1998 al resto de sociedades.

Los fondos propios consolidados ascienden a 70.285 millones de pesetas, incluyendo 14.058 millones de intereses minoritarios en las sociedades filiales.

Los activos totales consolidados se elevan a 232.465 millones de pesetas destacando en su composición las inversiones, con un volumen de 126.119 millones de pesetas, de las que un 30 por 100 corresponde a títulos de renta fija.

Los ingresos consolidados han ascendido a 213.050 millones de pesetas, con incremento del 82,63 por 100 respecto a 1997. De ellos, corresponden a primas de seguros 187.106 que han experimentado un incremento del 85,34 por 100 respecto al año anterior debido a la incorporación de SEGUROS LA SEGURIDAD y EL SOL NACIONAL al SISTEMA MAPFRE, a la compra de la cartera de la aseguradora argentina LA PATAGONIA por MAPFRE ACONCAGUA y a un

importante crecimiento de la cifra de negocio en el resto de las compañías.

El resultado consolidado, antes de la amortización del fondo de comercio de consolidación, del impuesto sobre sociedades y de socios externos, ha sido positivo por importe de 130 millones de pesetas; computando la amortización del fondo de comercio de consolidación (650 millones), el impuesto sobre sociedades (130 millones) y la participación de socios externos (489 millones), resulta una pérdida final de 1.139 millones de pesetas, debida básicamente a los resultados negativos de las sociedades MAPFRE SEGUROS GENERALES DE COLOMBIA, MAPFRE ACONCAGUA, EL SOL NACIONAL, MAPFRE URUGUAY, EUROAMÉRICA SEGUROS GENERALES, MAPFRE PROGRESS y VERA CRUZ SEGURADORA.

A continuación se presenta cierta información de las principales sociedades filiales, referida a sus cuentas consolidadas preparadas en base a los criterios contables españoles utilizados en la consolidación de MAPFRE INTERNACIONAL y filiales:

- SEGUROS TEPEYAC S.A. (México) ha suscrito primas por importe de 26.938 millones de pesetas, con incremento del 30 por 100 respecto al ejercicio 1996, y obtenido un beneficio de 1.132 millones de pesetas antes de impuestos.

- El Grupo PRAICO (Puerto Rico) ha obtenido un volumen de primas de seguro directo de 19.100 millones de pesetas, lo que supone un incremento del 32,3 por 100 con respecto al ejercicio anterior, y un resultado positivo de 952 millones de pesetas antes de impuestos. El objetivo de la compañía es recuperar su posición de liderazgo en el mercado de Puerto Rico, para lo que se ha iniciado en 1997 una reestructuración corporativa, que continuará en 1998 y deberá producir resultados positivos en breve período de tiempo.

- VERA CRUZ SEGURADORA (Brasil) y su filial VERA CRUZ PREVIDENCIA Y VIDA (Brasil) han emitido primas por importe de 55.888 millones de pesetas. El incremento obtenido con respecto al año anterior es del 26,5 por 100, lo que muestra el potencial de crecimiento del mercado asegurador brasileño. El resultado antes de impuestos obtenido por

ambas entidades refleja una pérdida de 341 millones de pesetas, frente a la de 167 millones de pesetas registrada en el ejercicio anterior.

- MAPFRE INSURANCE COMPANY OF AMERICA y AMSTAR INSURANCE (Florida, Estados Unidos) han suscrito primas por importe de 2.660 millones de pesetas, cifra superior en un 39 por 100 a la del pasado ejercicio. Han obtenido un resultado positivo conjunto de 51 millones de pesetas antes de impuestos, frente a 13 millones en el año anterior.

- MAPFRE PROGRESS (Italia) ha emitido primas por importe de 2.611 millones de pesetas, con una pérdida de 182 millones de pesetas que supone una importante reducción respecto a la pérdida registrada en el ejercicio anterior (292 millones de pesetas), fruto del esfuerzo que continúa realizando esta compañía en la contención de la siniestralidad y de los gastos de gestión.

- MAPFRE ACONCAGUA y MAPFRE ACONCAGUA ART (Argentina) han suscrito primas por importe de 24.610 millones de pesetas, lo que supone un incremento del 101 por 100 con respecto al ejercicio anterior, debido en gran parte a la incorporación de la cartera de la compañía argentina LA PATAGONIA. El resultado conjunto de ambas sociedades refleja una pérdida de 482 millones de pesetas antes de impuestos, frente al beneficio del ejercicio anterior de 70 millones, dentro de una tónica general negativa del mercado argentino, que continúa en una situación de recesión similar a la de ejercicios precedentes.

- MAPFRE SEGUROS GENERALES DE COLOMBIA ha suscrito primas por importe de 8.308 millones de pesetas, con incremento del 52,4 por 100 respecto al ejercicio anterior. Aunque continúa en situación de pérdidas (688 millones de pesetas antes de impuestos), se ha logrado una importante reducción de las mismas respecto al ejercicio anterior.

- MAPFRE ASIAN (Filipinas) ha obtenido primas por importe de 1.673 millones de pesetas, cifra ligeramente superior a la del ejercicio anterior. El resultado alcanzado es una pérdida de 17 millones de pesetas antes de impuestos, debida funda-

mentalmente a la crisis bursátil del sudeste asiático.

- MAPFRE URUGUAY ha emitido primas por importe de 1.115 millones de pesetas, con incremento del 8,1 por 100, con una pérdida de 269 millones de pesetas, inferior en un 9,3 por 100 a la del ejercicio anterior.

- SEGUROS LA SEGURIDAD (Venezuela) ha emitido primas por importe de 25.871 millones de pesetas y obtenido un beneficio de 497 millones de pesetas antes de impuestos y socios externos.

- EL SOL NACIONAL (Perú) ha emitido primas por importe de 4.406 millones de pesetas, incurriendo en una pérdida de 306 millones de pesetas, debido fundamentalmente a los ajustes contables realizados por cambios de criterios de contabilización de primas y saneamiento de determinados activos.

- EUROAMÉRICA SEGUROS GENERALES ha emitido primas por importe de 9.541 millones de pesetas, manteniéndose en un volumen ligeramente superior al del ejercicio anterior. La compañía ha tenido una pérdida de 230 millones de pesetas, influenciada por la alta competitividad existente en el mercado y por una fuerte subida de la siniestralidad.

- MAPFRE PARAGUAY ha emitido primas por importe de 1.625 millones de pesetas, con un resultado positivo de 64 millones de pesetas antes de impuestos.

EUROAMÉRICA VIDA (Chile), que se presenta contablemente por el método de puesta en equivalencia al poseer MAPFRE INTERNACIONAL una participación del 45 por 100, presenta los siguientes datos, en base a criterios contables generalmente aceptados en Chile y convertidos al tipo de cambio medio ponderado del ejercicio: ha emitido primas por importe de 10.394 millones de pesetas, con incremento del 58 por 100, y obtenido un beneficio de 590 millones de pesetas antes de impuestos, frente a la pérdida de 738 millones de pesetas obtenida en el ejercicio anterior.

En los primeros días del mes de enero de 1998 se han iniciado los procesos de análisis y evaluación de la compañía de seguros LA CENTRO AMERICANA, para determinar el valor de la participa-

ción del 40 por 100 que se prevé adquirir a lo largo del primer semestre de 1998.

En 1998 la sociedad cambiará su denominación social por la de MAPFRE AMÉRICA y venderá sus participaciones y activos no situados en el continente americano, a fin de concentrar su actividad en el seguro no vida en dicho continente. Asimismo prevé realizar una importante ampliación de capital coordinada con la incorporación de socios institucionales que en su conjunto adquirirán hasta un 20 por 100 del capital. Entre los posibles socios minoritarios se encuentra CAJA MADRID, como se prevé en el acuerdo de intención firmado entre dicha Caja de Ahorros y MAPFRE MUTUALIDAD.

Los presupuestos para 1998 prevén unos ingresos agregados por primas de 231.000 millones de pesetas, lo que representaría un crecimiento del 19 por 100 sobre el ejercicio 1997.

REASEGURO

En 1997 MAPFRE RE y sus filiales han obtenido resultados muy satisfactorios, tanto por el volumen de negocio suscrito como por el beneficio generado. Los hechos más significativos que han marcado el desarrollo de la Sociedad y sus filiales a lo largo de 1997 son los siguientes:

- En el mes de junio se desembolsó en su totalidad la ampliación del capital de MAPFRE RE acordada en Junta General celebrada el 20 de febrero de 1997, por importe de 1.000 millones de pesetas.

- La agencia de clasificación internacional STANDARD & POOR'S ha renovado la clasificación financiera «A+» otorgada a MAPFRE RE basada en la capacidad de la entidad para el pago de siniestros.

- A lo largo del ejercicio se han ultimado los acuerdos necesarios con los accionistas y socios de las filiales en el exterior para la realización del proceso de concentración en MAPFRE RE de las operaciones de reaseguro que hasta ahora desarrollaban dichas filiales, lo que aumentará sustancialmente la dimensión del negocio internacional de MAPFRE RE.

Con este propósito, a lo largo del ejercicio de 1997 se han llevado a cabo los preparativos de tipo técnico y contable

para la suscripción de dichos negocios por MAPFRE RE a partir del 1 de enero de 1998 en varios centros internacionales de suscripción.

Este proceso de concentración se completará en 1998 y ha supuesto desde el punto de vista societario la adquisición por MAPFRE RE del 100 por 100 del capital de C.I.A.R. y de REASEGURADORA HEMISFÉRICA, así como la creación de una sucursal de MAPFRE RE en Bruselas (Bélgica) y el inicio de gestiones para la apertura de una oficina de representación en Bogotá (Colombia).

- En 1997 se han iniciado los trabajos oportunos para llevar a cabo en 1998 y 1999 una política de ampliación del accionariado de MAPFRE, previéndose colocar en manos de accionistas ajenos al SISTEMA MAPFRE un 25 por 100 del capital social a través de ofertas públicas coordinadas con el acceso de las acciones a la cotización oficial en la Bolsa de Madrid y Barcelona y en el Mercado Continuo.

Estas operaciones se coordinarán a su vez con una nueva ampliación de los fondos propios de dicha sociedad por importe aproximado de 2.350.000.000 de pesetas.

- En 1997 se ha dado un fuerte impulso a la política de servicios a los clientes. En este campo se han llevado a cabo seminarios de especialización en muy diversas áreas del seguro y del reaseguro, con un total de 70 actuaciones entre seminarios, jornadas y cursos en los cinco continentes. Estos servicios, a los que han asistido 1.700 ejecutivos de empresas relacionadas con el seguro y el reaseguro, son cada vez más demandados por nuestros clientes, lo que justifica el concepto de reaseguro de servicio sobre el que MAPFRE RE basa su actuación.

La revista TRÉBOL, que versa sobre temas actuales de interés para la industria aseguradora, ha merecido un creciente interés por parte de sus numerosos lectores, desde el comienzo de su publicación a mediados de 1996.

Se ha completado la integración de IT-SEMAP Servicios Tecnológicos MAPFRE S.A. en la operación de reaseguro internacional, habiéndose alcanzado los objetivos fijados para esta entidad, en la que

MAPFRE RE ha basado gran parte de sus servicios especializados.

- En 1997 MAPFRE RE ha suscrito el 25 por 100 del capital de la nueva sociedad MAPFRE INTERNACIONAL VIDA, consecuencia del deseo de la entidad de participar desde el inicio en una operación de seguro de vida internacional que requerirá para su desarrollo capacidad y servicios de reaseguro especializados.

A lo largo de 1997 el mercado internacional de reaseguro ha mantenido las tendencias comentadas en años anteriores. En este sentido, han proseguido los procesos de concentración entre compañías reaseguradoras que tienen también su parangón en la industria aseguradora y en el sector de intermediación, en los que también se han producido movimientos de gran envergadura hacia la concentración.

En la mayoría de los mercados se aprecia una mayor competencia y consiguiendo aumentos en la oferta de capacidad de reaseguro.

El resultado técnico generado por la suscripción del negocio es inferior al obtenido en ejercicios anteriores, consecuencia de condiciones económicas más ajustadas, tanto en los negocios proporcionales como en los negocios no proporcionales.

La siniestralidad derivada de eventos naturales ha sido inferior a la de ejercicios anteriores, lo que también ha influido en el mantenimiento del entorno competitivo anteriormente descrito.

Por otra parte, y como en ejercicios anteriores, se aprecia un aumento generalizado de las retenciones por parte de las cedentes, consecuencia también de la mayor dimensión financiera de las entidades aseguradoras.

Durante 1997 se ha revalorizado notablemente el papel de América Latina en la economía mundial, lo que otorga a MAPFRE RE una posición especial por el fuerte compromiso que mantiene con los mercados de ese continente desde su constitución. La continuidad en su política de apoyo y servicio a las entidades de esos mercados continúa siendo uno de los fundamentos estratégicos de actuación de MAPFRE RE.

En 1997 MAPFRE RE y sus filiales ha contabilizado primas por importe consoli-

dado de 81.847 millones de pesetas, cifra que supone un incremento del 13 por 100 sobre la del ejercicio precedente. Las primas retenidas se han elevado a 59.814 millones de pesetas, lo que representa el 73 por 100 de las contabilizadas.

Los gastos de gestión ascienden a 3.976 millones de pesetas y representan el 4,85 por 100 de las primas, porcentaje inferior en más de cuatro décimas al del ejercicio anterior.

Los ingresos financieros netos han ascendido a 7.923 millones de pesetas, con incremento del 25 por 100 respecto a los obtenidos el ejercicio precedente. El beneficio consolidado asciende a 4.894 millones de pesetas, antes de impuestos y socios minoritarios, superior en un 22 por 100 al alcanzado en el ejercicio anterior. El beneficio después de impuestos e intereses minoritarios se eleva a 3.183 millones de pesetas.

Las provisiones técnicas netas ascienden a 81.521 millones de pesetas, con incremento del 25 por 100 respecto al ejercicio anterior, y suponen el 136 por 100 de las primas retenidas.

Las inversiones totalizan 120.073 millones de pesetas, frente a 97.400 millones del ejercicio precedente. Dicha cifra comprende 12.694 millones en inversiones materiales, 102.539 millones en inversiones financieras y 4.840 millones en inversiones en empresas filiales. La tesorería y otros activos líquidos alcanzan la cifra de 3.842 millones de pesetas, y los activos totales consolidados ascienden a 156.980 millones de pesetas.

BANCA

En 1997 la actividad del BANCO MAPFRE se ha desarrollado en un contexto de mercado que, de forma similar a lo ocurrido en el año precedente, se ha caracterizado por la progresiva disminución registrada en los tipos de interés, así como por la gran dificultad para incrementar los tradicionales depósitos a plazos que han sido desplazados como instrumentos de ahorro por otros productos financieros con mayor rentabilidad y tratamiento fiscal más favorable. Estos factores han propiciado una reducción del margen en las operaciones con clientes de la banca comercial y, consecuentemente, un nuevo

estrechamiento del margen de intermediación en la mayoría de las entidades crediticias.

Esta situación de mercado ha afectado a la trayectoria del Banco, cuyo volumen de negocio y resultados en 1997 han evolucionado positivamente pero con una tasa de crecimiento inferior a las de ejercicios precedentes, aunque se ha mantenido el ritmo de expansión de la red de oficinas y se ha continuado potenciando la comercialización de los productos y servicios bancarios a través de la red agencial de MAPFRE. En este sentido, es destacable el importante aumento de las operaciones bancarias aportadas en 1997 por el colectivo de los delegados y agentes del Sistema, que se están configurando como la plataforma básica de la estructura de distribución del Banco.

La actividad del Banco ha experimentado en 1997 un crecimiento del 13 por 100, habiendo cerrado el ejercicio con unos activos totales consolidados de 253.903 millones de pesetas. Los fondos propios consolidados, después de la distribución del beneficio del año 1997, ascienden a 27.122 millones de pesetas, con un excedente de 14.322 millones respecto de los recursos mínimos exigibles según la normativa oficial.

Los recursos de clientes ascendían al cierre del ejercicio a 201.116 millones de pesetas, con incremento del 13 por 100 respecto del ejercicio 1996, correspondiendo 86.689 millones a cuentas a la vista —con aumento del 17 por 100— y 111.588 millones a imposiciones a plazo (incluidas cesiones temporales), que han crecido un 10 por 100 a pesar de la situación adversa del mercado y de las dificultades para la comercialización de estos productos.

La inversión crediticia ascendía a 143.299 millones, con incremento del 34 por 100 respecto de 1996. Destaca el aumento experimentado en los Préstamos y Créditos Hipotecarios, que ascendían a 74.319 millones de pesetas, como resultado de la reactivación del consumo, de los mayores índices de confianza y del abaratamiento de los préstamos en 1997.

Las inversiones en entidades de crédito ascendían a 87.429 millones de pesetas, con aumento del 8 por 100 sobre las de 1996. Tales inversiones se materializan

en su mayor parte en depósitos del mercado interbancario, en el que el Banco opera con posiciones netas prestadoras, en colocaciones cuyo plazo y cuantía son adecuados para la dimensión y estructura de su balance. La cartera de valores ascendía a 14.136 millones de pesetas y estaba representada en su mayor parte por títulos de renta fija emitidos por el Estado, que han generado unas plusvalías de 182 millones de pesetas en 1997.

La morosidad ascendía a 2.061 millones de pesetas, cifra similar a la existente al cierre de 1996, y supone el 1,4 por 100 de la inversión crediticia. La entidad viene manteniendo una estricta política de selección de operaciones, con mejora permanente de los sistemas de seguimiento de los riesgos crediticios para asegurar un nivel óptimo en su calidad y la rápida adopción de medidas correctoras cuando resulta procedente.

Los fondos de insolvencias constituidos al 31 de diciembre de 1997 ascendían a 3.186 millones de pesetas, con crecimiento del 21 por 100, y suponían una cobertura del 155 por 100 de los activos dudosos. Los criterios de prudencia valorativa seguidos por el Banco se traducen en una política de dotaciones para morosidad que complementan la cobertura mínima exigible según la actual normativa bancaria.

El margen financiero obtenido en 1997 ha ascendido a 7.387 millones de pesetas y representa un 3,2 por 100 sobre los ATM, índice ligeramente inferior al del ejercicio precedente, que confirma la tendencia de progresivo estrechamiento de los márgenes de las operaciones bancarias. Los gastos de estructura han experimentado un crecimiento del 11 por 100, como consecuencia del proceso de expansión territorial del Banco que implica aumentos importantes en la estructura de gestión de la red de oficinas.

El beneficio consolidado antes de impuestos ha ascendido a 1.226 millones de pesetas, inferior en un 3 por 100 al de 1996, pues el mayor volumen de negocio alcanzado en el ejercicio no ha permitido compensar la reducción de los márgenes comerciales.

Durante 1997 el Banco ha continuado su expansión territorial con la apertura de 11 nuevas oficinas, finalizando el ejerci-

cio con una red operativa de 139 oficinas en 42 provincias que actúan de forma integrada con la estructura territorial aseguradora de MAPFRE para facilitar la distribución de productos y servicios bancarios a la clientela del Sistema.

En 1998 se mantendrá una línea similar en la apertura de nuevas oficinas, con el objetivo de completar la presencia del Banco en todas las capitales de provincia, al tiempo que se impulsará el proceso de implantación de la actividad bancaria en las delegaciones aseguradoras de MAPFRE, al objeto de posibilitar la prestación de servicios directos a la clientela de seguros de su entorno geográfico, lo que facilitará la captación de nuevos clientes y su fidelización con la entidad. Asimismo se iniciará la puesta en explotación de las aplicaciones informáticas del Plan Estratégico de Sistemas del Banco, que contribuirán de forma decisiva a mejorar la eficiencia de las oficinas y su productividad.

SOCIEDADES AUTÓNOMAS

MAPFRE AGROPECUARIA

Esta mutualidad ha mantenido una trayectoria similar a la de ejercicios precedentes, con incremento sostenido de las primas, siniestralidad controlada y resultado positivo.

Las primas emitidas han ascendido a 8.190,1 millones de pesetas, lo que supone un crecimiento del 5,3 por 100 respecto al año anterior; corresponden 2.641,7 millones a Automóviles, con decremento del 0,6 por 100; 2.132,9 millones a Ramos Diversos, con crecimiento del 25,1 por 100; y 3.415,5 millones a Seguros Agrarios Combinados, importe similar al del ejercicio anterior.

Los vehículos asegurados ascienden a 147.522, de los que el 70,6 por 100 corresponden a tractores y maquinaria agrícola y el 29,4 por 100 a furgonetas de uso agrario. Con respecto al ejercicio anterior, los tractores han tenido un incremento del 9,5 por 100 y las furgonetas de uso agrario del 1,4 por 100.

Las pólizas de cartera en el conjunto de Ramos Diversos ascienden a 151.945,

con incremento de 14.273 respecto al ejercicio anterior, siendo las combinadas para cazadores y para explotaciones agrarias las que han experimentado mayor incremento.

Los siniestros totales del seguro directo ascienden a 5.633,0 millones de pesetas. De ellos, corresponden a Automóviles 1.732,7 millones, que representan una siniestralidad a primas netas devengadas del 65,2 por 100, inferior en 3,0 puntos porcentuales a la de 1996; a Ramos Diversos 1.320,4 millones que representan una siniestralidad del 66,2 por 100, superior en 5,5 puntos a la de 1996; y a Seguros Agrarios Combinados 2.579,9 millones, netos de la protección del Consorcio de Compensación de Seguros, que suponen una siniestralidad del 75,5 por 100.

Los gastos de gestión, por importe de 2.052,1 millones de pesetas, han representado el 25,0 por 100 de las primas emitidas. Corresponden a gastos de administración 1.208,3 millones de pesetas, que representan el 14,7 por 100 de las primas; y a gastos proporcionales 843,8 millones, que equivalen al 10,3 por 100 de la emisión.

Las inversiones, según su valor contable, se sitúan en 10.027,9 millones de pesetas frente a los 7.975,9 millones de 1996, con el siguiente desglose: 5.803,8 millones en valores mobiliarios, 1.714,4 millones en inmuebles y 2.509,6 millones en tesorería.

Los rendimientos financieros regulares han ascendido a 695,9 millones de pesetas, frente a 620,0 millones en 1996.

El beneficio ha sido de 795,2 millones de pesetas que, deducidos los 235,2 millones del Impuesto sobre Sociedades, dan un resultado de balance de 560 millones, después de haber dotado adecuadamente todas las provisiones técnicas así como los compromisos por jubilación del personal.

Las provisiones técnicas constituidas al cierre del ejercicio ascienden a 6.691,2 millones de pesetas, con incremento del 10,1 por 100 respecto al ejercicio anterior; su cobertura legal presenta un excedente de 3.065 millones; y el margen de solvencia equivale a seis veces la cuantía mínima exigida legalmente.

Entre las actividades realizadas en 1997, merecen destacarse las siguientes:

- En la contratación de Seguros Agrarios Combinados se ha producido una ligera disminución de primas con respecto al año anterior. En unos cultivos, cereales por ejemplo, la falta de sensación de riesgo como consecuencia de las abundantes lluvias, ha reducido el interés de los agricultores por el seguro; en otros, como los frutales, la reducción de las subvenciones ha encarecido además el coste del seguro a cargo del agricultor. Han tenido aumentos notables por el contrario otros cultivos, como el de uva de vinificación y los cítricos. Las líneas ganaderas siguen creciendo, a pesar de su complejidad técnica, gracias a la preparación y esfuerzos de nuestra red comercial.

En esta campaña se han incorporado las nuevas líneas de Multicultivos, Tarifa General de Pedrisco e Incendios y Acuicultura, que aunque con volumen de contratación no significativo, aumentan para el futuro la oferta de este tipo de seguros.

La siniestralidad ha sido del 73 por 100 en las líneas viables y del 120 por 100 en las experimentales, lo que para el conjunto representa un 94 por 100 sobre primas netas periodificadas.

- Los Seguros Combinados para Agricultores suponen la mitad de las primas del sector Diversos, con incremento del 23 por 100 sobre el año anterior. La siniestralidad se ha incrementado, tanto en número de siniestros como en porcentaje, destacando a este respecto las explotaciones ganaderas sin vivienda y las inundaciones de final de año en Extremadura.

- Durante 1997 se ha realizado una promoción comercial importante del Seguro Combinado para Cazadores y Pescadores con el objetivo de consolidar la unificación de vencimientos e incrementar la cartera de pólizas. Se han superado los cien mil asegurados y las primas han aumentado un 31 por 100 con relación al año anterior. La siniestralidad se sitúa en el 55 por 100, algo superior a la registrada en 1996 pero todavía aceptable, teniendo en cuenta que se siguen manteniendo las mismas tarifas de hace dos años.

- El ramo de Ganado, de muy diversa problemática en cuanto a los animales que se aseguran, ha sido objeto de una in-

tenso labor de saneamiento a lo largo del ejercicio. Como consecuencia de ello ha experimentado una considerable mejora en su siniestralidad, que se ha reducido en más de 30 puntos respecto a la registrada en el año anterior, situándose en el 63,3 por 100. A pesar de ello se ha crecido el 11,6 por 100 en el número de pólizas y el 13,3 por 100 en las primas emitidas.

- El resultado conseguido en el ramo de Responsabilidad Civil General ha sido muy positivo, con una siniestralidad inferior al 50 por 100, 15 puntos menos que el año anterior, fruto de un riguroso control de la suscripción y de un plan de saneamiento ya concluido. El crecimiento, tanto en primas como en número de pólizas ha sido algo superior al 12 por 100.

- En el Seguro de Automóviles el ejercicio ha concluido con una siniestralidad aceptable, del 65,2 por 100, tres puntos menos que la del año anterior. La emisión ha sido prácticamente similar a la de 1996, debiéndose la falta de crecimiento al aumento de las bonificaciones por no siniestralidad y a la menor contratación de furgonetas de uso agrario; en tractores, el incremento ha sido del 9,5 por 100 en número de pólizas y de casi el 11 por 100 en primas. Los vehículos asegurados ascienden a 104.183, que representan una importante cuota del parque de maquinaria agrícola.

- En el Seguro de Pedrisco se ha intensificado la contratación en el cultivo de arroz, en colaboración con otra entidad especializada en el sector. El resultado ha sido satisfactorio, tanto por el volumen de primas emitidas como por la siniestralidad.

MAPFRE INMUEBLES

MAPFRE INMUEBLES y su filial DESURCIC han contabilizado en 1997 ingresos consolidados por importe de 6.060 millones de pesetas y obtenido un beneficio de 455 millones antes de impuestos.

Se han realizado nuevas inversiones en suelo destinado a la promoción de viviendas en Las Rozas (Parque Empresarial), para un total de 130 viviendas, y en Marbella (Málaga), en primera línea de mar, donde se proyecta una urbanización de unas 140 viviendas.

En el primer semestre de 1997 finalizó y se entregó a los compradores la promoción desarrollada en la Cuesta de San Francisco de Las Rozas, Madrid (74 viviendas, locales comerciales y 91 plazas de aparcamiento, y durante el cuarto trimestre la promoción en la calle Sandenya, de Barcelona (90 viviendas, locales comerciales y 113 plazas de aparcamiento).

Se han iniciado las obras de nuevas promociones de viviendas en la calle Marina, de Barcelona (69 viviendas, locales comerciales y 135 plazas de aparcamiento), y en Pozuelo de Alarcón (140 viviendas y 199 plazas de aparcamiento) estando esta última promoción prácticamente vendida.

Han finalizado las obras de urbanización del Polígono 21-E de Alcalá de Henares (Madrid), en el que la Sociedad dispone de dos parcelas para la construcción de viviendas unifamiliares, y se ha continuado la comercialización en venta, o en su caso en arrendamiento de los locales del edificio sito en la calle Juan Rejón, de Las Palmas de Gran Canaria, y de la promoción de viviendas realizada en Alcalá de Henares por la filial DESURCIC; así como la explotación en régimen de alquiler del edificio de Oporto, en Portugal, propiedad de la Sociedad en una tercera parte indivisa, en el que a finales del ejercicio se encontraban arrendadas 35 oficinas, 2 locales comerciales y 119 plazas de aparcamiento.

Han continuado por otra parte las gestiones para la ordenación urbanística de la finca «Monsálvez», en Málaga, en la que la Sociedad tiene una participación del 16,67 por 100, encontrándose en redacción el proyecto de urbanización.

En 1998 se prevé iniciar la comercialización de módulos de naves industriales en el Polígono 30-C de Alcalá de Henares (Madrid), propiedad en un 50 por 100 de la Sociedad, en el que se ha finalizado en 1997 un complejo para MAPFRE MUTUALIDAD (centro de investigación, taller de reparación de automóviles, oficinas y archivos).

Además de las actividades de promoción inmobiliaria anteriormente citadas, MAPFRE INMUEBLES ha continuado prestando a terceros servicios de gestión de proyectos de arquitectura e ingeniería, gestión inmobiliaria y de construcción y

administración y mantenimiento de propiedades inmobiliarias, habiendo obtenido por este concepto ingresos por importe de 2.277 millones de pesetas. En esta actividad, durante el ejercicio se concluyó la construcción del Hospital CEMTRO en Mirasierra (Madrid), así como obras de rehabilitación en el edificio Pº Recoletos, nº 25, continuándose las obras en la calle Guetaria, nº 15, de San Sebastián, cuya finalización está prevista para el primer trimestre de 1998.

MAPFRE CAUCIÓN Y CRÉDITO

Por tercer año consecutivo se ha registrado en España en 1997 un crecimiento sostenido de la actividad industrial y comercial y un nivel reducido de impagados. En este contexto favorable, los Seguros de Caucción y Crédito han registrado niveles de siniestralidad limitados, así como una tendencia a la reducción de las tasas de primas alentada por una creciente competencia en el mercado. A pesar de ello, la Sociedad ha mantenido su ritmo de crecimiento en el Seguro de Crédito y un nivel de primas similar al de años anteriores en el Seguro de Caucción. La agencia de la entidad en Portugal, que opera también en los ramos de Caucción y de Crédito, ha registrado igualmente una siniestralidad contenida y un crecimiento satisfactorio.

Las primas de seguro directo han alcanzado la cifra de 6.367 millones de pesetas, con incremento del 14 por 100 sobre el año anterior. El ramo de Crédito Interno supone 3.721 millones de pesetas de primas (58 por 100 del total), con crecimiento del 19 por 100; el de Crédito a la Exportación 1.501 millones de pesetas (24 por 100 del total), con crecimiento del 11 por 100; y el de Caucción 1.145 millones de pesetas (18 por 100 sobre el total), con incremento del 1 por 100. Las primas emitidas por la Agencia de Portugal, incluidas en las cifras anteriores, han supuesto una cifra equivalente a 687 millones de pesetas, de las que un 45 por 100 corresponden a Caucción y un 55 por 100 a Crédito, con crecimiento total del 17 por 100.

En el ramo de Crédito Interno en España la siniestralidad ha sido del 39 por 100 de las primas devengadas y ha afectado

principalmente a los sectores textil, de energía y de construcción, aunque no se ha producido ningún siniestro de cuantía unitaria relevante.

La siniestralidad en el ramo de Crédito a la Exportación ha representado el 40 por 100 de las primas devengadas, habiéndose concentrado en Italia, Portugal, Alemania y Francia. Los riesgos de crédito cubiertos para exportadores (riesgo comercial) se han ubicado principalmente en los países del Espacio Económico Europeo, Estados Unidos, Canadá, Japón y México; también se han cubierto riesgos comerciales de compradores privados en Marruecos, Iberoamérica, Medio Oriente y, en menor medida y sólo el mes de agosto, en el Sureste Asiático.

La siniestralidad del ramo de Caucción ha sido del 3 por 100 de las primas devengadas. Como en años anteriores, se han realizado principalmente pólizas en garantía de obras y suministros al sector público y, en menor medida, pólizas de afianzamiento de cantidades anticipadas para compradores de viviendas. Se ha aplicado una política de suscripción exigente, mejorándose al mismo tiempo la calidad y la rapidez del servicio a los tomadores más importantes, para los que se pueden emitir seguros de Caucción instantáneamente en cualquier lugar de España y en cualquier otro país a través de una amplia red de corresponsales.

La Agencia de Portugal ha registrado un 68 por 100 de siniestralidad sobre primas devengadas en Caucción y un 35 por 100 en Crédito.

Para el conjunto de las actividades de la entidad, la siniestralidad ha representado el 35 por 100 de las primas devengadas, frente al 55 por 100 en el ejercicio anterior. En conjunto, la entidad ha realizado pagos por siniestros por importe de 2.384 millones de pesetas, y los recobros sobre siniestros ya pagados han supuesto 300 millones de pesetas. Las provisiones técnicas para prestaciones han alcanzado la cifra de 4.491 millones de pesetas, a la que se debe añadir una provisión para desviación de siniestralidad acumulada de 419 millones de pesetas. Las provisiones técnicas totales representan el 109 por 100 de las primas emitidas.

Los gastos totales netos de ingresos accesorios han representado un 33 por 100

de las primas emitidas y los ingresos financieros netos un 5 por 100. La entidad ha enajenado durante el ejercicio su participación del 21,5 por 100 en el capital de la sociedad Immocascais, propietaria del inmueble situado en la Rua Castilho 52, de Lisboa, en precio equivalente a 279 millones de pesetas.

El beneficio del ejercicio asciende a 431 millones de pesetas antes de impuestos, con incremento del 30 por 100 sobre el ejercicio anterior. La cobertura de provisiones técnicas presenta un excedente de 3.508 millones de pesetas, y el margen de solvencia es 4,6 veces el mínimo exigido por la ley.

La entidad ocupaba a finales del ejercicio a 194 personas en España, con organización propia en 20 ciudades, en el marco de la red territorial de MAPFRE. La Agencia de Portugal daba empleo a 26 personas, con implantación en Lisboa y Oporto.

Ha continuado desarrollándose la colaboración entre MAPFRE CAUCIÓN Y CRÉDITO y HERMES KREDITVERSICHERUNGS A.G. a través de la sucursal de dicha entidad en España. Ambas sociedades suman sus respectivas capacidades para ofrecer cobertura de crédito en coaseguro a grandes empresas españolas y filiales de empresas multinacionales.

La sociedad filial MAPFRE GARANTÍAS Y CRÉDITO (Chile) ha registrado en 1997 un volumen de primas equivalente a 345 millones de pesetas, una siniestralidad del 30 por 100 de las primas devengadas y un beneficio equivalente a 32 millones de pesetas.

MAPFRE ASISTENCIA

MAPFRE ASISTENCIA se ha consolidado en 1997 como líder en el sector de Asistencia en España, en su doble vertiente de aseguradora directa y reaseguradora.

Al cierre del ejercicio la entidad extendía su cobertura directa a un total de 35 países, a través de 23 filiales, 2 oficinas comerciales y 21 centrales de alarma especializadas en la prestación de servicios de asistencia, manteniéndose el ritmo de expansión internacional que ha caracterizado a la compañía en los últimos cinco años.

La diversificación de líneas de negocios desarrollada durante el pasado ejercicio ha propiciado el lanzamiento de nuevos productos y servicios, así como la consolidación de las modalidades en la que es pionera en todo el mundo, como Asistencia Domiciliaria, Programas de Protección de Tarjetas de Crédito, Teleasistencia, Servicios de Valoración de Daños Corporales y de Cost Containment, Servicios de Información Telefónica, Call-Center, Telemarketing, etc.

En la vertiente internacional, las actividades más relevantes han sido la constitución de dos nuevas sociedades filiales en Panamá y Alemania, la apertura de agencias generales en Grecia e Irlanda y la creación de una oficina de representación en Rusia y de una sucursal de IBERO ASISTENCIA en Filipinas.

El volumen de negocio internacional ha experimentado un fuerte crecimiento, hasta alcanzar los 13.478 millones de pesetas, con incremento del 62 por 100 respecto de 1996 y con una cartera de 413 clientes en todo el mundo, incluyendo aseguradoras, marcas de automóviles, tour operadores y grandes corporaciones.

El ejercicio de 1997 se ha cerrado con un total de ingresos consolidados de 19.469 millones de pesetas, lo que ha supuesto un incremento del 42 por 100 respecto de 1996. El número total de pólizas, incluyendo seguro directo y reaseguro, ha alcanzado los 14,6 millones, con 39,4 millones de beneficiarios aproximadamente. Se han tramitado 1,4 millones de asistencias, un 76 por 100 más que en 1996.

El beneficio consolidado ha sido de 560 millones de pesetas antes de impuestos e intereses minoritarios.

MAPFRE ASISTENCIA y sus sociedades filiales y oficinas y agencias generales en el exterior contaban al cierre del ejercicio con 875 empleados, de los cuales 188 desarrollaban su actividad en España.

OTRAS ÁREAS

TECNOLOGÍA

El volumen de ingresos de las sociedades que integran esta área ha ascendido en

1997 a 2.478 millones de pesetas, con incremento del 28 por 100 respecto a 1996 y un beneficio operativo de 122 millones de pesetas, si bien el resultado final presenta un beneficio menor, 19 millones de pesetas, a consecuencia de provisiones de carácter extraordinario.

Después de la reestructuración de años anteriores, las acciones realizadas en 1997 han estado dirigidas a la consolidación y plena integración de las actividades energéticas y medioambientales, con resultados positivos tanto en lo económico como en el desarrollo empresarial.

Para SINAE el ejercicio 1997 ha venido definido por un importante crecimiento y consolidación de sus actividades –cogeneración, aprovechamiento hidroeléctrico, energías renovables e ingeniería medioambiental– y por el pleno reconocimiento del mercado a su labor. La sociedad se encuentra en una situación óptima de cara al futuro, no sólo de rentabilidad económica sino también de imagen y prestigio.

Un logro relevante en el ejercicio ha sido la firma del contrato con Iberia para la ejecución y explotación de una planta de cogeneración, con una inversión próxima a 1.000 millones de pesetas. Otra actividad que se continúa potenciando en materia de política energética es la colaboración con la Comisión Europea a la que se siguen prestando iniciativas y de la que se han obtenido diversos contratos financiados con fondos comunitarios.

El desarrollo de actividades, a través de sociedades filiales creadas al efecto, sigue su crecimiento sostenido, destacando la ejecución y puesta en marcha de las primeras máquinas del Parque eólico Sierra del Madero, en la provincia de Soria.

En ITSEMAP AMBIENTAL, después de la profunda reestructuración realizada en ejercicios anteriores, se han sentado las bases para un desarrollo empresarial equilibrado. Las sinergias obtenidas por su acercamiento gerencial a SINAE, conjuntamente con el inicio del proceso de integración energía-medioambiente, han dado sus frutos al obtener la sociedad en 1997 un resultado operativo positivo.

La sociedad –como Entidad colaboradora del Ministerio de Industria y Energía en materia de medio ambiente industrial– y su filial TEKNIMAP –con presencia en

el País Vasco– han continuado prestando servicios a las Administraciones Públicas y a numerosas empresas privadas. La actividad desarrollada ofrece una cobertura integral en el ámbito de la consultoría y evaluación de todos los aspectos que intervienen en los planteamientos ambientales.

Asimismo se han continuado las labores de inspección acreditada para el Pool Español de Riesgos Medioambientales.

EDITORIAL

Las sociedades que integran esta área han alcanzado en 1997 un volumen de ingresos de 833 millones de pesetas con un déficit de 41 millones de pesetas.

Durante 1997 EDITORIAL MAPFRE ha editado 26 nuevas publicaciones especializadas en temas relacionados con el seguro, la seguridad, la medicina y el medio ambiente, fundamentalmente. Destacan, entre otros, «El consumidor de seguros», «Sistema de gestión de riesgos laborales e industriales», «Manual de seguridad contra incendios», Legislación y farmacia» y «Manual de política ambiental europea».

La sociedad ha continuado su labor de prestación de servicios editoriales y de difusión a las empresas de MAPFRE a través –entre otras actividades– de la realización y distribución de las Revistas del Sistema.

Durante el año se ha iniciado la explotación de dos proyectos de gran envergadura, la Formación a distancia y la Imprenta. En relación a la Formación a distancia se han editado cuatro cursos: «Introducción al seguro», «Gestión comercial y marketing de seguros», «Gestión de la oficina de seguros» y «Gestión del seguro de automóvil».

Respecto a la Imprenta la sociedad ha realizado una inversión de 160 millones de pesetas con un diseño acorde a la demanda interna del Sistema.

CONSTITUCIÓN Y LEYES (COLEX) continúa desarrollando su actividad de edición de publicaciones en todos los ámbitos del Derecho, como marca editorial de prestigio por la reconocida categoría profesional de sus autores, que ofrecen

la máxima garantía de fiabilidad y utilidad de sus textos.

Su fondo editorial incluye códigos, monografías, temarios de oposiciones, biblioteca jurídica de bolsillo, manuales universitarios y textos legales básicos.

En 1977 se ha prestado especial atención al desarrollo de la línea de negocio «COLEX UNIVERSITARIA», y ha continuado la labor desarrollada por la Escuela de Práctica Jurídica como centro de formación de postgrado para abogados, proyecto educativo puente entre el mundo universitario y el de la realidad práctica del quehacer jurídico-profesional en el ejercicio de la abogacía.

CORPORACIÓN MAPFRE

CORPORACIÓN MAPFRE es la holding que agrupa a las principales sociedades mercantiles del SISTEMA MAPFRE. Ostenta una posición accionarial de control sobre 33 sociedades en España y 117 en otros países, y tiene además participaciones accionariales significativas en otras 40 entidades asociadas.

Las acciones de la Corporación cotizan en las Bolsas de Madrid y Barcelona y en el Mercado Continuo y constituyen el principal instrumento del SISTEMA MAPFRE para obtener en el mercado de capitales financiación para su desarrollo empresarial. Al 31 de diciembre de 1997 la Corporación tenía 9.667 accionistas. MAPFRE MUTUALIDAD controlaba la mayoría de su capital (52,2 por 100) y el resto estaba distribuido entre otros 9.036 accionistas españoles (20,2 por 100) y 360 inversores de otros países (27,6 por 100).

Los ingresos consolidados de la Corporación y sus filiales han alcanzado la cifra de 553.140 millones de pesetas, con incremento del 24,6 por 100 respecto al ejercicio anterior, cifra que incluye los ingresos de las sociedades no aseguradoras y asociadas que se presentan contablemente por el método de puesta en equivalencia.

El volumen de primas de seguro y reaseguro de la Corporación y sus filiales han alcanzado la cifra de 424.984 millones de pesetas, frente a 321.739 millones del ejercicio precedente.

Los fondos propios consolidados de la Corporación y sus filiales ascendían a 31 de diciembre de 1997 a 165.247 millones de pesetas, con incremento del 15,9 por 100 sobre la misma fecha del ejercicio anterior, y sus activos totales a 947.578 millones.

Su beneficio en 1997 ha sido de 19.640 millones de pesetas antes de impuestos y minoritarios. El beneficio neto atribuible a la Corporación como sociedad dominante de su grupo consolidado, deducidos el Impuesto sobre Sociedades y la participación de los accionistas minoritarios de sus sociedades filiales, asciende a 10.338 millones de pesetas.

En 1997 la Corporación ha realizado inversiones por importe de 11.064 millones de pesetas, destacando como más significativas las correspondientes a las siguientes ampliaciones de capital de sociedades filiales:

MAPFRE INTERNACIONAL por importe de 6.000 millones de pesetas, cuya utilización se detalla más adelante.

MAPFRE INTERNACIONAL VIDA por importe de 1.001 millones de pesetas para iniciar el desarrollo de esta nueva sociedad en la que participan también MAPFRE VIDA y MAPFRE RE, creada con el objetivo de potenciar el desarrollo de los seguros de vida y pensiones en Iberoamérica.

MAPFRE RE por importe de 1.000 millones de pesetas, para seguir aumentando la capitalización de esta sociedad, cuyo elevado nivel de solvencia es clave para su desarrollo comercial.

MAPFRE ASISTENCIA por importe de 1.000 millones de pesetas, para continuar el desarrollo de la red mundial de servicio de esta sociedad que ya opera directamente en 35 países.

MAPFRE INMUEBLES por importe de 496 millones de pesetas, para permitir a esta sociedad ampliar su programa de promociones de viviendas en Madrid y Barcelona.

Se ha realizado asimismo un préstamo de 1.000 millones de pesetas a MAPFRE INTERNACIONAL y se han invertido otros 567 millones de pesetas en la terminación de las obras de rehabilitación del edificio de Paseo de Recoletos, 25, en Madrid, y en otra inversión de menor cuantía.

Estas inversiones se han financiado con el remanente de la emisión de obligaciones convertibles que la Corporación realizó en febrero de 1996, con el importe obtenido por la venta de acciones representativas del 3,195 por 100 del capital de su filial MAPFRE VIDA y con créditos bancarios, que al final del ejercicio ascendían a 5.007 millones de pesetas.

Durante 1997 las acciones de la Corporación han cotizado 252 días en el Mercado Continuo, con un índice de frecuencia del 100 por 100. Durante el ejercicio se han contratado 42.569.168 títulos, frente a 30.685.268 en el ejercicio anterior, con incremento del 39,3 por 100 en el volumen de títulos contratados. El valor efectivo de estas transacciones ha ascendido a 165.133 millones de pesetas frente a 98.670 millones de pesetas en 1996, con incremento del 67,4 por 100.

Durante el ejercicio 1997 se produjo la tercera opción de conversión de las obligaciones emitidas en febrero de 1996. En las anteriores opciones se habían convertido títulos equivalentes al 99,31 por 100 de la emisión y, después de esta tercera opción, el porcentaje de títulos convertidos alcanzó el 99,52 por 100. Como consecuencia de la última conversión se emitieron 3.915 acciones nuevas, valoradas a 7.012,80 pesetas por acción, ampliándose el capital social en 1,96 millones de pesetas. Las nuevas acciones participan de todos los derechos políticos y económicos desde el día 27 de mayo de 1997. Las 7.759 obligaciones restantes de la emisión de febrero 1996 se amortizaron anticipadamente con efecto del día 27 de agosto de 1997.

EVOLUCIÓN PREVISIBLE

Como en años anteriores, las distintas Unidades Operativas, Funcionales y Sociedades Autónomas del SISTEMA MAPFRE han llevado a cabo una completa revisión de sus Planes de Objetivos y Estrategias, que en esta ocasión incluyen previsiones de evolución de sus principales magnitudes hasta el año 2005.

Este esquema de trabajo supone la realización de un detenido análisis y reflexión sobre el resultado de la gestión en 1997, en relación a los presupuestos y ob-

jetivos previamente establecidos, para enfrentarlos a la realidad actual y la previsible evolución futura del entorno de su mercado natural para, en su caso, confirmar, ajustar o modificar los objetivos generales de la Unidad y las estrategias para conseguirlos, cuantificando la proyección de sus principales magnitudes.

En general, todas las Unidades y Sociedades han confirmado la viabilidad y oportunidad de los objetivos y estrategias establecidas el año anterior, aunque en la mayoría de ellas se han incorporado nuevos objetivos y se han revisado algunas estimaciones del negocio y de los resultados. Entre los nuevos objetivos destaca el desarrollo del Holding MAPFRE INTERNACIONAL VIDA.

En cuanto a las líneas generales, se mantienen los principios de vocación de liderazgo en los mercados, con crecimiento por encima de la media; vocación internacional, globalización de servicios integrales a los clientes a través de la Organización Territorial –como elemento clave en su gestión– y preocupación creciente por la formación del capital humano y por la calidad y atención a los clientes, que redundarán en una mayor fidelidad de los mismos.

Entre los objetivos y estrategias de la Mutuality, merecen destacarse:

Atención prioritaria al crecimiento, tanto mediante la fidelización de la cartera como incentivando la nueva producción. Para ello se continuará avanzando en la implantación de una estructura comercial que permita desarrollar la iniciativa y capacidad que el mercado del Seguro de Automóviles requiere mediante acciones orientadas al cliente y a la red territorial.

Mejora del seguimiento y de la proyección de los factores externos que delimitan la evolución de la siniestralidad y otras magnitudes básicas del mercado del seguro de automóviles con la finalidad de conocer su repercusión en las tarifas, de tal forma que permitan el permanente ajuste y mejora de su competitividad, suficiencia y equidad.

Especial atención a la optimización de la rentabilidad y de las inversiones.

Adaptación de las aplicaciones informáticas a las exigencias derivadas del

efecto año 2000 y del Euro así como mejora de las aplicaciones relacionadas con la gestión, en particular la de los daños personales.

Preocupación por la calidad total y por la reducción de los gastos.

Preocupación por la prevención mediante campañas de revisiones técnicas de vehículos, acciones divulgativas y jornadas sobre Seguridad Vial en colaboración con el Instituto MAPFRE de Seguridad Vial.

Consolidación y expansión de la actividad de MARES.

Desarrollo de la sociedad MAPFRE Seguro Gerais, de Portugal.

Conseguir una adecuada posición de CLUB MAPFRE en el mercado, mediante el establecimiento de una red de colaboradores apropiada y una amplia implantación de la imagen del Club.

Continuidad de la internacionalización de CESVIMAP desarrollando las sociedades constituidas en Colombia y Francia.

En la Unidad de VIDA, mantener el liderazgo actual en productos de previsión, ahorro por jubilación, inversión y salud en el sector asegurador, y tomar también posiciones en nuevos mercados de elevado crecimiento potencial.

Objetivo ambicioso para los próximos años será colaborar estrechamente en el desarrollo de MAPFRE AMÉRICA VIDA y consolidar, junto con el Banco MAPFRE, la línea de negocios banca-seguros para aprovechar las sinergias de los productos que comercializan ambas unidades.

En MAPFRE AMÉRICA VIDA, desarrollar el seguro de vida en las sociedades participadas y crear sociedades autónomas especializadas en Argentina, Colombia, Filipinas, México, Paraguay, Perú, Venezuela y Uruguay, para alcanzar en la próxima década una posición privilegiada en el mercado de cada uno de dichos países.

En la Unidad MAPFRE AMÉRICA impulsar la participación de socios locales en nuestras actividades, lo que permitirá una mayor capitalización de filiales y consolidar sus posiciones actuales; y colaborar estrechamente con MAPFRE AMÉRICA VIDA en el desarrollo del ra-

mo y en la creación de sociedades especializadas.

En la Unidad de SEGUROS GENERALES, aumentar la cuota de mercado hasta alcanzar en el año 2000 el 11 por 100 en seguros particulares y el 9 por 100 en seguros industriales, porcentajes que deben pasar al 12 y 10 por 100 respectivamente en el año 2005; e iniciar un plan de convergencia con Mutualidad para el tratamiento integral de los clientes particulares.

En la Unidad de REASEGURO, culminar el proceso de concentración iniciado en 1997; desarrollar nuevos productos acordes con la evolución de los mercados; desarrollar las operaciones de reaseguro en áreas geográficas como EE. UU., Europa del Este y los países asiáticos y consolidar la posición en Brasil a la espera de la apertura de ese mercado; desarrollar un acuerdo-marco con MAPFRE AMÉRICA y MAPFRE AMÉRICA VIDA; vincular a socios externos a ITSEMAP como vehículo de desarrollo de relaciones multinacionales para el SISTEMA MAPFRE y para fortalecer la presencia de la Unidad en determinados mercados de América Latina; y completar los estudios necesarios para la salida a Bolsa de MAPFRE RE durante 1998.

En la Unidad BANCARIA, continuar desarrollando la red territorial mediante la creación de oficinas conjuntas seguros-banca.

En MAPFRE AGROPECUARIA mantener la actual posición de liderazgo en el medio rural, tanto en variedad de productos como a capacidad de comercialización; tener muy en cuenta los contenidos de la Ley 19/1995 de Modernización de Explotaciones Agrarias que potencian la figura del joven agricultor y las actividades complementarias no específicamente agrarias que se realizan en el marco de la explotación o en el medio rural, como la transformación y venta directa de los productos de la explotación, la conservación del espacio natural y la protección del medio ambiente, así como las turísticas, cinegéticas y artesanales; conseguir una cuota de mercado del 23 por 100 en Tractores y Maquinaria Agrícola en el año 2000, que debería llegar al 25 por 100 en el año 2005; conseguir un crecimiento neto acumulado del 25 por 100 al final de la década en ramos diversos; mantener el li-

derazgo tanto en la suscripción de riesgo como en la aportación de primas a los Seguros Agrarios Combinados.

En MAPFRE INMUEBLES, continuar las actividades de construcción y venta de viviendas, que se comercializarán como productos del Sistema, y conseguir a medio plazo una sociedad destacada en el sector de la promoción inmobiliaria.

En MAPFRE CAUCIÓN Y CRÉDITO, alcanzar en el año 2005 una cuota de mercado del 25 por 100 en Seguros de Crédito Interno y a la Exportación, mediante la integración comercial de la sociedad en las redes del SISTEMA MAPFRE especializadas en la distribución de productos para empresas; ofrecer al cliente/empresa los mejores productos en el área de protección contra los riesgos de impago, incumplimiento de contratos e infidelidad del personal, optimizando en todo momento los tiempos de respuesta y el seguimiento personalizado; conseguir aumentos anuales de la rentabilidad de los fondos Propios hasta alcanzar el 20 por 100 en el año 2000; desarrollar la colaboración con el BANCO MAPFRE en productos comunes para promotores de viviendas, factoring y seguro de crédito para pequeña y mediana empresa; e impulsar el desarrollo de los ramos de Caución, Crédito y Fidelidad de Empleados en los países en que se está implantando el SISTEMA MAPFRE.

En MAPFRE ASISTENCIA, alcanzar en la próxima década el liderazgo en el mercado mundial de asistencia y convertir el Sistema Internacional de Asistencia MAPFRE en el primer gran mayorista internacional de servicios; continuar desarrollando la actividad de seguro directo y seguir avanzando en la implantación internacional, mediante la creación de direcciones regionales que implica la apertura de sociedades u oficinas comerciales en los países de su entorno.

En conjunto, se prevé que los ingresos totales del SISTEMA MAPFRE superen el billón de pesetas en el año 2000 y alcancen una cifra de negocio próximo a los dos billones en el año 2005, y que los beneficios consolidados antes de impuestos y minoritarios superen los 50.000 millones de pesetas en el año 2000 y los 90.000 millones en el año 2005.

FUNDACIONES PRIVADAS

El sentido de responsabilidad social que constituye principio básico de actuación de las entidades del Sistema MAPFRE ha llevado a establecer fórmulas concretas para devolver a la Sociedad una parte de sus beneficios a través de cinco fundaciones privadas que desarrollan actividades de interés general. Se resumen a continuación las realizadas en 1997.

- La FUNDACIÓN MAPFRE, que tiene por objeto el fomento de la seguridad en todas sus formas, la prevención de los accidentes y la reducción de sus consecuencias, ha llevado a cabo en su vigésimo primer año de actividad numerosas actuaciones en España, Portugal e Iberoamérica, y ha incrementado también su proyección en Europa.

El Instituto MAPFRE de Seguridad Vial, creado el pasado año, ha inaugurado el Centro de Alcalá de Henares, cuya misión es diseñar y ejecutar acciones en materia de educación vial. En dicho Centro se han impartido 31 cursos con utilización de un parque infantil de tráfico, con asistencia de más de 700 escolares; ha realizado un programa piloto de prevención de accidentes de tráfico en la empresa; y ha participado en diversas jornadas y seminarios. Se ha desarrollado, por otra parte la III Semana MAPFRE por la Seguridad Vial, dirigida en esta ocasión al tráfico urbano. En el marco del convenio suscrito con la Comunidad de Madrid, se han ejecutado proyectos de mejora de la seguridad en las travesías de diversas poblaciones de la región.

En otras áreas de su actividad, la Fundación ha concedido 36 becas y ayudas a la investigación, 15 de ellas en Iberoamérica, y ha financiado 14 proyectos de investigación, entre ellos los estudios para la protección integral de monumentos de carácter histórico o artístico en distintas ciudades de España y Portugal.

Se ha participado en 16 jornadas, cursos y seminarios organizados en España, entre los que destacan los Cursos Master en Prevención de Riesgos Laborales, organizados con las Universidades de Sevilla, Salamanca, Valladolid, Islas Baleares y La Coruña; el IV Encuentro Euroamericano «Riesgo y Trabajo», con la Univer-

sidad de Salamanca; las Jornadas Técnicas sobre el Reglamento de los Servicios de Prevención y sobre Responsabilidad Civil por Daños al Medio Ambiente, con la Asociación de Empresarios del Henares; el Curso sobre Análisis Biomecánico del Puesto de Trabajo, con el Instituto de Biomecánica de Valencia; el Curso sobre Riesgos Biológicos, con la Universidad de León; y el III Curso Superior de Expertos en Gestión de las ONG's, con el Colegio Nacional de Doctores y Licenciados en Ciencias Políticas y Sociología. Igualmente se ha participado en 14 simposios, jornadas y seminarios organizados en Argentina, Brasil, Chile, Ecuador, Perú y Venezuela.

Se han concedido 24 becas para especialización en España de profesionales iberoamericanos y de países del Este de Europa, así como 19 para españoles.

Se han editado 4 números de la Revista MAPFRE SEGURIDAD y las monografías «Manual sobre Política Ambiental Europea y España», «Manual de Seguridad contra Incendios» y «Sistemas de Gestión de Riesgos Laborales e Industriales».

Se han firmado convenios de colaboración con las Universidades de Valladolid, Islas Baleares, La Coruña, Oviedo, Politécnica de Madrid, Politécnica de Cataluña, Zaragoza y la Universidad de Ciencias Empresariales y Sociales de Argentina; con los Ayuntamientos de Pontevedra, Cuenca y Alcalá de Henares; con la Consejería de Trabajo del Gobierno Balear y con la Generalitat de Cataluña, este último dirigido a la implantación de Planes de Emergencia en Colegios. Se han desarrollado nuevas actividades dentro del convenio firmado con el Consejo Superior de Investigaciones Científicas.

En la sede de la Fundación MAPFRE en Cartagena de Indias (Colombia), se han programado actividades formativas y se ha dotado de medios a la biblioteca. Igualmente se ha desarrollado un importante número de actividades en las Delegaciones de la Fundación en Argentina, Brasil, México, Portugal y Venezuela.

• La FUNDACIÓN CULTURAL MAPFRE VIDA, creada en 1988, ha realizado numerosas actividades para la promoción y difusión de la cultura, las artes y las letras.

Entre las exposiciones llevadas a cabo destacan: la de «Pintura simbolista en España (1890-1930)» en la que se reunió por primera vez en nuestro país un importante número de obras de artistas españoles cuyos trabajos son especialmente significativos dentro de las corrientes de renovación del arte español del cambio de siglo; la de «Baltasar Lobo», antológica dedicada al artista zamorano, compuesta por más de sesenta obras provenientes de los más prestigiosos museos, instituciones y colecciones privadas, tanto de España como del extranjero; «La Eva Moderna. Ilustración gráfica española (1914-1935)», muestra compuesta por más de trescientos trabajos de los más importantes ilustradores gráficos españoles del periodo Art Decó —fundamentalmente de los años 20 y 30— procedentes en su mayoría del archivo de Prensa Española y de los fondos de la Fundación; la de «Seleccionados y ganadores del Premio Penagos en su XV convocatoria», y, cerrando el año la de «Pintura europea y cubana en las colecciones del Museo Nacional de La Habana», que reunió sesenta obras maestras de las escuelas italiana, flamenca, inglesa, francesa, española y cubana de los fondos del Museo Nacional de Bellas Artes de La Habana, nunca vistas en España.

Con carácter itinerante se han efectuado las exposiciones «Francisco Iturrino» en Bilbao y Santander, «Colección Rafael de Penagos» en Fuengirola y Aranjuez, «50 años de Fotografía Española en la Colección de la Real Sociedad Fotográfica (1900-1950)» en Valladolid, «La Eva Moderna. Ilustración gráfica española (1914-1935)» en Murcia y Palma de Mallorca, y «Santiago Rusiñol (1861-1931)» en Barcelona.

Los cursos organizados durante el año 1997 se centraron en «El 98. Un fin de siglo» y el «Expresionismo», en los que participaron representantes destacados del panorama intelectual y artístico de nuestro país.

Como cada año, se convocaron y fallaron el Premio Penagos de Dibujo (XV edición) y el Premio González-Ruano de Periodismo (XX edición), así como el Premio Almada Negreiros de Dibujo, el Premio Vítor Mendes de Derecho y el Premio Fernando Pessoa de Periodismo, que concede la delegación de la Fundación en Portugal.

• La Fundación MAPFRE MEDICINA, que tiene como objeto la promoción y apoyo a la investigación, docencia y divulgación científica en el campo de la salud, ha concedido en 1997, 74 becas de formación, de las que 20 fueron de especialización, 4 de perfeccionamiento para profesionales iberoamericanos, 48 de Formación Profesional para Personas con Minusvalía Física y 2 de formación a diferentes profesionales.

Ha concedido asimismo otras 63 becas y ayudas a proyectos de investigación científica y entregado 20 premios a las mejores comunicaciones y trabajos presentados en diversas reuniones científicas.

De forma directa o en colaboración con otras instituciones ha organizado 13 cursos y 22 reuniones científicas de carácter divulgativo (con asistencia de más de 4.200 profesionales) entre los que cabe destacar por su especial relevancia el III Master en Salud Laboral, en colaboración con la Universidad de Sevilla; las II Jornadas Internacionales de Actualización en Cirugía Laparoscópica, con la participación activa de los expertos cirujanos del mundo en esta especialidad; el III Congreso de Organizaciones de Mayores, donde tuvo lugar la concesión del «Premio a toda una vida de entrega profesional» al Profesor Hipólito Durán Sacristán; y el XXIV Symposium Internacional de Traumatología y Ortopedia FREMAP.

Ha proseguido la formación reglada en la Escuela de Fisioterapia y se han organizado actividades docentes con la Escuela Nacional de Sanidad y las Universidades de Sevilla, Autónoma y Complutense de Madrid, Baleares, Valladolid, Murcia, Zaragoza, Salamanca y Oviedo, así como con la Johns Hopkins de EE.UU.

Se han editado 4 números ordinarios de la revista MAPFRE Medicina, 5 suplementos monográficos y 17 libros, y se han establecido los fundamentos de la nueva revista «Investigación Cardiovascular».

Se han mantenido relaciones institucionales con numerosas entidades de carácter público y privado, a fin de colaborar en proyectos de interés mutuo; así, cabe destacar las mantenidas con la Real Academia Nacional de Medicina, el Instituto Borja de Bioética, el Ayuntamiento de Madrid, la Asociación para las Nacio-

nes Unidas en España y la Conferencia Nacional de Alzheimer.

• La Fundación MAPFRE ESTUDIOS, ha continuado desarrollando actividades educacionales en relación con el seguro, la seguridad, las finanzas, la administración de empresas y el entorno iberoamericano, a través de sus Institutos y de su Centro de Documentación.

En el Instituto de Ciencias del Seguro, el acontecimiento más relevante ha sido la firma del Convenio de Colaboración con la Universidad Pontificia de Salamanca para la creación de la Facultad de Ciencias del Seguro y de la Empresa, así como la aprobación de sus planes oficiales de Diplomatura en Ciencias Empresariales y de Licenciatura en Administración y Dirección de Empresas y en Ciencias Actariales y Financieras.

En colaboración con la Asociación Española de Gerentes de Riesgos y Seguros y la Asociación Latinoamericana de Administradores de Riesgos y Seguros, se ha convocado el IV Master Universitario en Gerencia de Riesgos y Seguros. Ha dado comienzo asimismo el IV Master Universitario en Práctica Actuarial, en colaboración con el Instituto de Actuarios.

El Instituto de Seguridad Integral ha desarrollado las siguientes actividades formativas: I Master Universitario en Prevención de Riesgos Laborales, I Curso de Especialización en Dirección de Seguridad Privada, V Curso de Especialización en Peritación e Investigación de Sinistros, X Curso Superior Internacional de Seguridad Integral en la Empresa y la VI Edición del Master Universitario en Gestión de la Seguridad Integral.

La Fundación ha obtenido la acreditación como centro homologado para impartir enseñanzas sobre Prevención de Riesgos Laborales, válidas para el ejercicio de la profesión de Técnico en Prevención. Asimismo, el Ministerio del Interior ha aprobado el Plan de Estudios de «Seguridad Privada» requerido a los profesionales de esta área.

El Instituto ha participado en la celebración de actividades formativas organizadas conjuntamente con otras entidades en España, Colombia, Cuba, Ecuador y México, y ha publicado 4 números de la Revista «Gerencia de Riesgos».

El Instituto de Gerencia Internacional ha realizado la IV Convocatoria del Master Universitario en Dirección y Gestión de Empresas (M.B.A.), en colaboración con el Instituto de Dirección y Organización de Empresa de la Universidad de Alcalá de Henares. Dentro de su actividad internacional ha organizado seminarios en Santafé de Bogotá (Colombia), Lima (Perú), Santiago (Chile) y en Miami (Estados Unidos).

El Instituto Europeo de España ha convocado el IV Master en Derecho Europeo Comparado, con un total de 500 horas lectivas, así como varias jornadas y seminarios de investigación sobre temas de interés para el Derecho Europeo.

El Centro de Documentación posee una base de datos con más de 32.000 referencias bibliográficas en temas de seguros, seguridad, economía y derecho. Su fondo documental se ha visto incrementado por la donación de un importante volumen de obras de economía y de seguridad social de la biblioteca de D. Félix Mansilla.

Este Centro ha extendido sus servicios de información a través de la red Internet, lo que permite a los profesionales iberoamericanos utilizar las bases de datos a través de esta conexión con mayor puntualidad y menores costes.

En 1997 se ha formalizado la integración de la Fundación MAPFRE América en la Fundación MAPFRE Estudios. Fruto de esta decisión, se ha configurado una nueva área relacionada con las actividades aseguradoras y económicas para Iberoamérica, que se desarrollarán a través del Instituto MAPFRE de Estudios Iberoamericanos, que ya ha realizado las siguientes actividades: concesión de 8 Becas de Investigación sobre temas de «Riesgo y Seguro», elaboración de los informes sobre «El Mercado Español de Seguros en 1996», «Legislación y Estadística del Mercado de Seguros en la Comunidad Iberoamericana», y publicación en CD Rom de 228 títulos de las Colecciones MAPFRE 1492.

- La Fundación MAPFRE GUANARTEME desarrolla su actividad en las Islas Canarias, potenciando la cultura y la formación de su pueblo.

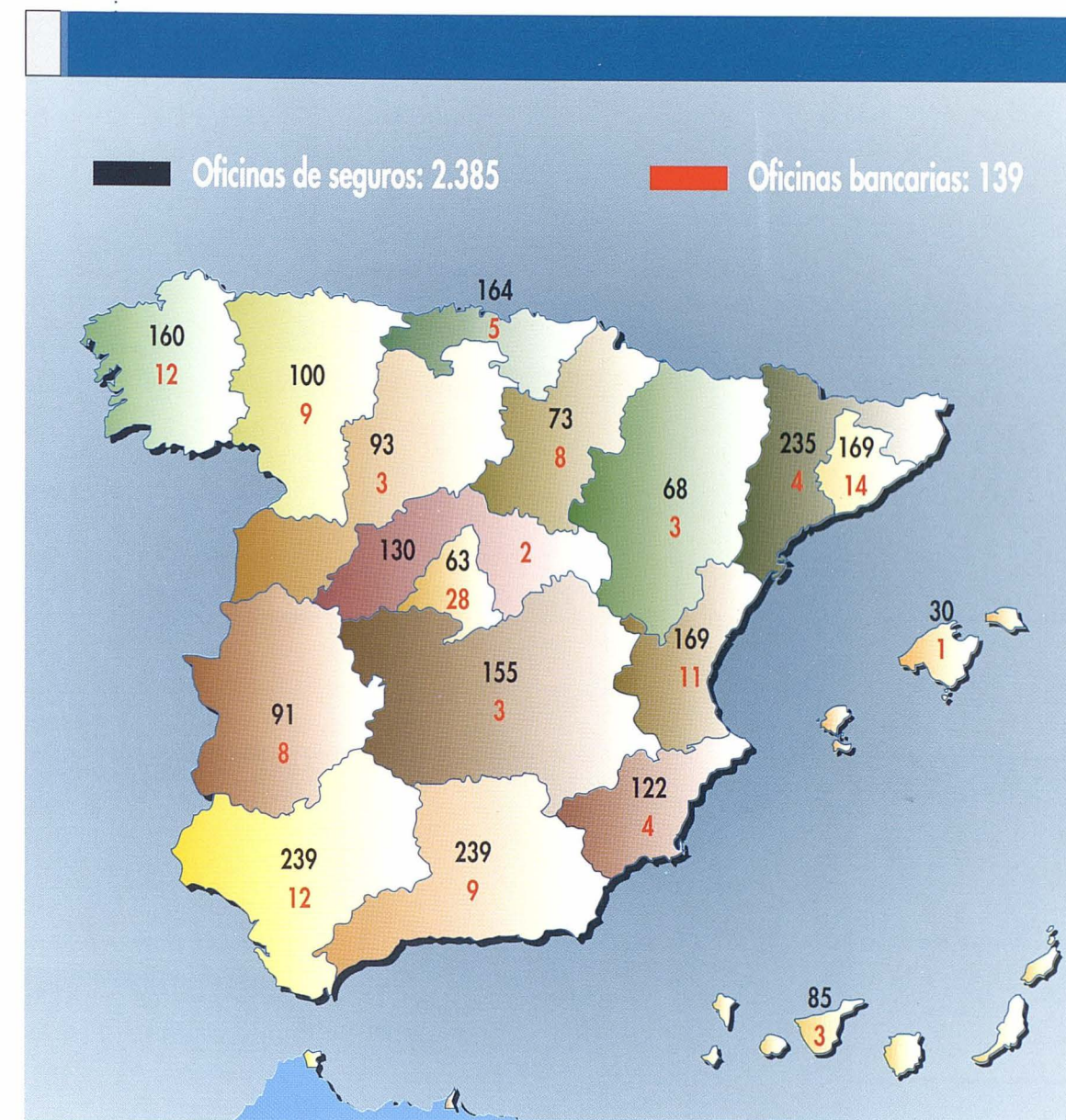
En su Área de Estudios, destacan el desarrollo de los Masters en Dirección y Administración de Empresas y Tributación, en Gran Canaria, de los cursos sobre Peritación de Vehículos y Peritación de Incendios y Riesgos Diversos en las dos capitales Canarias; y del «VI Encuentro sobre la situación y las perspectivas de la Economía Canaria». Se ha presentado también el informe sobre la «Cultura Corporativa de la Empresa Canaria», realizado por el profesor D. Santiago García Echevarría en colaboración con la Confederación Canaria de Empresarios.

En el Área de Humanidades se ha realizado el «I Curso sobre Tradición Oral»; se han editado, entre otras publicaciones, «La Ley de Fundaciones Canarias», del Sr. Díaz Brito y las «Actas del IV Coloquio de Historia de las Islas del Atlántico», en colaboración con el Centro de Estudios Do Atlántico y la Fundación Histórica Tavera. Se han concedido también 12 becas para la formación de especialistas en zonas off shore.

En el Área de Exposiciones y Congresos destacan las exposiciones de Beatriz de la Vega, Mercedes Mariño, Juan Fernández Díaz e Isabel López en Las Palmas de Gran Canaria; las de José Melián, Alejo Sánchez y Carmen Cabrera en La Laguna (Tenerife); y las de Olga Vicarí y José Luis Marrero Cabrera en Arucas (Gran Canaria); y en Congresos se han presentado las iniciativas comunitarias ADAPT y EMPLEO, se han entregado los premios «Canarias Motor», y se han celebrado las «Primeras Jornadas sobre Planes de Pensiones», el «Curso de Planificación Fiscal Internacional», la conferencia «Alzheimer» y las Jornadas sobre CIG'96 y el Tratado de Amsterdam, en colaboración con la Fundación Hispania Europa.

A finales de 1997 las Fundaciones MAPFRE tenían 4.383 millones de pesetas de patrimonio y destinaron en dicho ejercicio 1.812 millones de pesetas a prestaciones de interés general. Las aportaciones que las distintas empresas MAPFRE realizarán a estas Fundaciones con cargo a los beneficios de 1997 ascienden a 1.560 millones de pesetas.

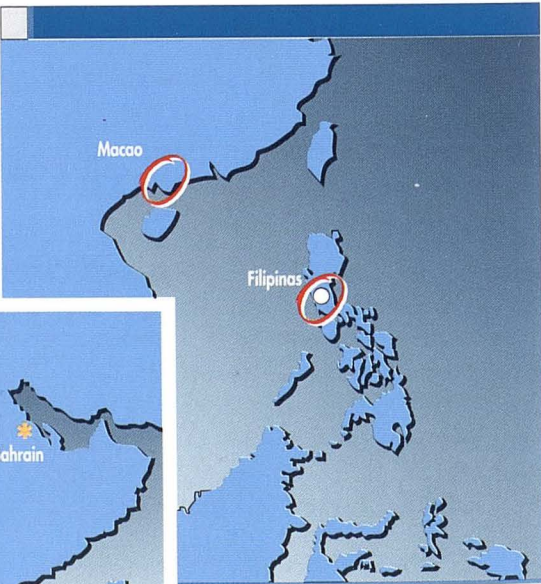
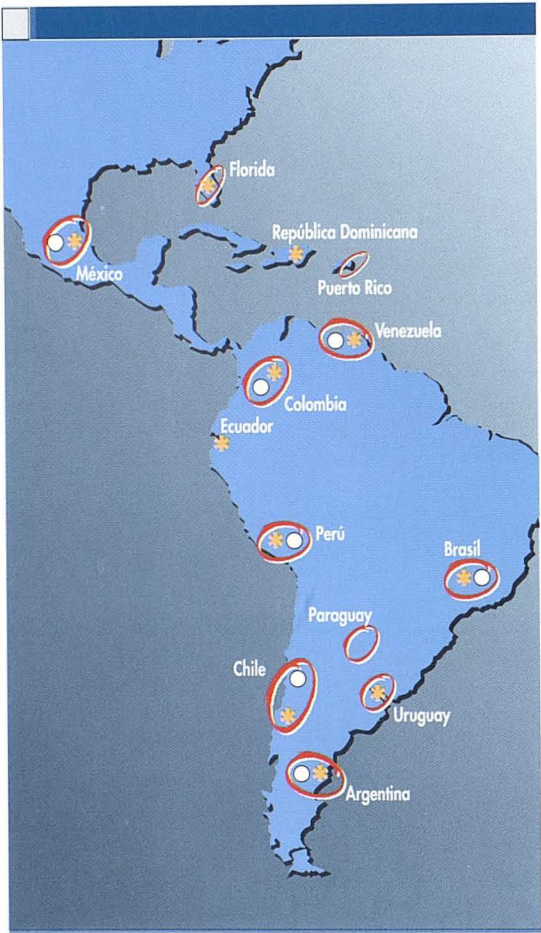
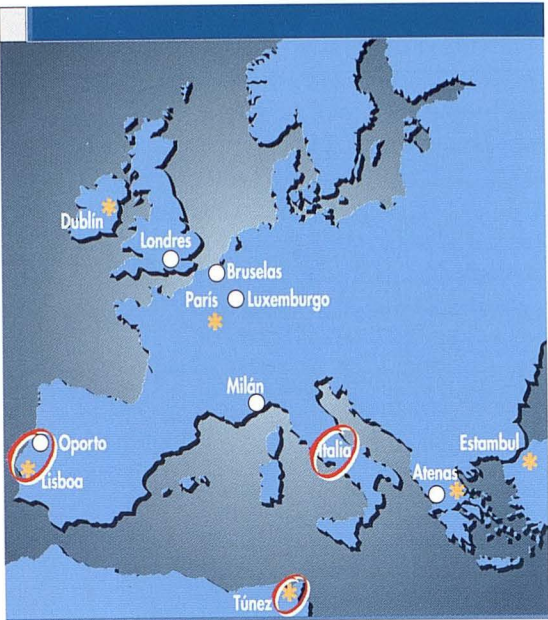
IMPLANTACIÓN DEL SISTEMA MAPFRE EN ESPAÑA



Situación a 31-XII-97.

IMPLANTACIÓN INTERNACIONAL DEL SISTEMA MAPFRE

- Seguro directo.
- Reaseguro/Oficina de Representación.
- Asistencia.



DATOS DEL SISTEMA MAPFRE (*)

I. SISTEMA MAPFRE					
Datos consolidados	1993	1994	1995	1996	1997
Recursos propios	87.302	94.693	119.655	160.657	195.128
Tesorería (1)	64.744	90.418	104.099	122.349	153.203
Inversiones inmobiliarias	130.044	134.797	144.796	159.599	171.317
Inversiones mobiliarias (2)	286.049	335.646	428.134	510.949	606.503
Número de empleados	9.737	10.234	11.292	14.000	15.171

II. ENTIDADES ESPAÑOLAS DE SEGUROS					
Datos básicos	1993	1994	1995	1996	1997
Primas de seguro directo	228.825	262.038	285.689	303.963	314.009
Primas totales	282.641	314.397	339.928	365.392	382.998
Primas retenidas	240.624	273.610	297.029	319.940	335.626
Rendimientos financieros	38.558	38.449	50.825	55.504	63.164
Siniestros y rescates	130.401	146.139	168.638	195.473	211.962
Gastos de gestión	60.172	67.573	73.052	77.126	99.147
Provisiones técnicas	383.826	455.232	528.282	591.454	654.836
Recibos pendientes y saldos de agencias	44.627	49.283	52.382	55.189	58.483

Distribución de la emisión (%)	1993	1994	1995	1996	1997
Automóviles	58,5	58,2	55,8	53,1	51,1
Vida	24,5	23,7	24,8	25,8	25,3
Diversos	14,5	15,7	16,8	18,2	20,5
Caución	1,4	1,3	1,6	1,7	2,0
Agrícolas	1,1	1,1	1,0	1,2	1,1

III. BANCO Y ENTIDADES DE GESTIÓN (**)					
Datos básicos	1993	1994	1995	1996	1997
Recursos propios	27.988	27.981	28.706	30.080	29.811
Recursos ajenos	108.329	113.042	150.903	194.886	223.724
Inversión crediticia	83.734	72.814	77.858	107.235	142.803
Productos financieros	20.034	15.793	18.171	18.924	16.412

(1) Incluidos activos monetarios líquidos.
(2) Incluye valores mobiliarios y otras inversiones financieras.
(*) Esta información no forma parte del Informe de Gestión Consolidado.
(**) En los años 1993 a 1995 las Entidades de Gestión estaban consideradas como Entidades de Crédito de Ámbito Operativo Limitado.
Datos en millones de pesetas.

ENTIDADES QUE INTEGRAN LA UNIDAD DE REASEGURO

MAPFRE RE

Paseo de Recoletos, 29
28004 MADRID
Teléf.: 581 16 00
Telefax: 581 64 00

CAJA REASEGURADORA
DE CHILE

Avda. Apoquindo, n.º 4499
Las Condes
SANTIAGO DE CHILE
Teléf.: 338 12 00
Telefax: 206 40 63

C.I.A.R.

Rue de Trèves, 45 - Bte. 1
1040 BRUSELAS
Teléf.: 237 10 11
Telefax: 230 67 85

REASEGURADORA
HEMISFÉRICA

Carrera, 11, n.º 93B-09
Apdo. Aéreo 46631
SANTA FE DE BOGOTÁ
Teléf.: 218 68 00
Telefax: 256 05 88

MAPLUX RE

5, Place de la Gare
L-1616 LUXEMBURGO
Teléf.: 40 21 90
Telefax: 49 27 06

ITSEMAP

Bárbara de Braganza, 14
28004 MADRID
Teléf.: 581 33 70
Telefax: 581 33 80

OFICINAS DE REPRESENTACIÓN

ATENAS

39, 17th November Street
GR-15562 HOLARGOS, ATENAS
Teléf.: 654 81 38
Telefax: 654 16 86

BUENOS AIRES

Edificio MAPFRE
Avda. Figueroa Alcorta 3102
1425 BUENOS AIRES
Teléf.: 808 89 00
Telefax: 808 89 90

CARACAS

Torre Maracaibo
Apto. Penthouse B
Avda. del Libertador
CARACAS
Teléf.: 762 16 25
Telefax: 762 64 54

LIMA

Tarata, 160, piso 8
Miraflores-LIMA
Teléf.: 241 71 33
Telefax: 242 35 10

LISBOA

Avda. Liberdade, 40
1250 LISBOA
Teléf.: 342 04 98
Telefax: 342 10 47

LONDRES

2-3 Philpot Lane
MAPFRE House
LONDON EC3M 8AQ
Teléf.: 283 78 77
Telefax: 283 09 01

MANILA

11th Floor, 6750 Office Tower,
Ayala Avenue, Makati City
MANILA
Teléf.: 815 82 86
Telefax: 817 32 98

MÉXICO

Porfirio Díaz, 102-Desp. 201
Colonia Nochebuena
03270 MÉXICO D. F.
Teléf.: 480 38 80
Telefax: 480 38 98

MILÁN

Vía Privata Mangili, 2
20121 MILÁN
Teléf.: 655 44 12
Telefax: 659 82 01

SAO PAULO

Rua Sao Carlos do Pinhal, 696, 3.º andar
01333-000 SAO PAULO
Teléf.: 287 31 33
Telefax: 287 34 85



MAPFRE RE

Paseo de Recoletos, 29. 28004 Madrid
Tel.: 91 581 16 00. Fax: 91 581 64 00